

マークをクリックするとそのページを見ることができます



発生動向総覧  
P.2-9

< 第20週 > A群溶血性レンサ球菌咽頭炎の定点当たり報告数は増加し、過去5年間の同時期と比較してやや多い / その他最新動向

< 4月 > 性感染症・薬剤耐性菌感染症・結核について



注目すべき感染症  
P.10-11

< 風しん >

2004年の総報告数/定点当たり報告数は4,248人/1.40人で、2000年以降では最多であった



病原体情報  
P.12-13

ヒトから検出されているVero毒素産生性大腸菌 2005年 / インフルエンザウイルス 2005年第17週以降



速報  
P.14

冬季に保育園で発生した腸管出血性大腸菌O26による集団感染事例 - 宮城県



海外感染症情報  
P.15-16

イエメンでのポリオ流行 / アンゴラでのマールブルグ病流行 - 更新 / コンゴ共和国でのエボラ出血熱流行 / ノルウェー南部でレジオネラ症の市中感染発生 / フランスのリヨンにおけるレジオネラ症集団感染発生



感染症の話  
P.17-20

< 髄膜炎菌性髄膜炎 >

わが国においては、終戦前後に4,000例を超える報告があったが、1990年に入ると一桁台にまで減少した



読者のコーナー  
< 今週は該当記事はありません >



グラフ総覧(20週)  
P.21-27



グラフ総覧(4月)  
P.28-32



4月のデータ  
P.33-36



20週のデータ  
P.37-48



## 発生動向総覧

\*「感染症の予防及び感染症の患者に対する医療に関する法律」の改正(平成15年11月5日施行)により、対象疾患、分類が一部変更されました(2003年第43号「速報」参照)。

< 第20週コメント > 5月26日集計分

### 全数報告の感染症

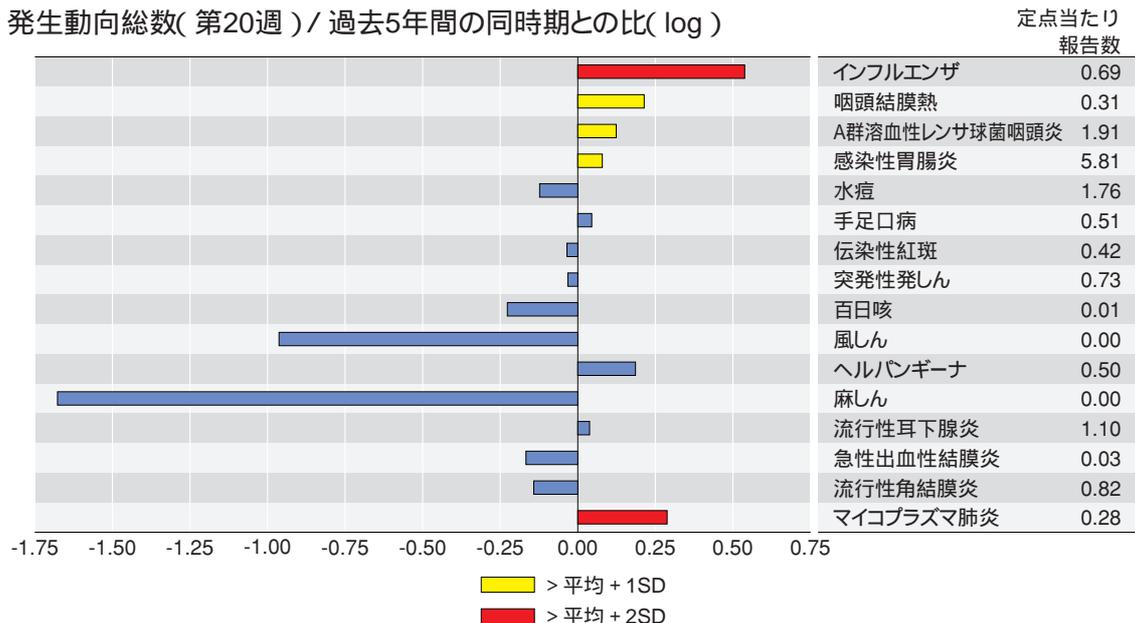
注意:これは当該週に診断された報告症例の集計です。しかし、迅速に情報還元するために期日を決めて集計を行いますので、当該週に診断された症例の報告が、集計の期日以降に届くこともあります。それらについては、発生動向総覧では扱いませんが、翌週あるいはそれ以降に、巻末の表の累積数に加えられることになります。宜しく御理解下さい。

- 1類感染症: 報告なし
  - 2類感染症: コレラ 1例( 推定感染地域: インドネシア(バリ島) )  
細菌性赤痢 3例( 推定感染地域: 国内1例、フィリピン1例、インド1例 )  
腸チフス 1例( 推定感染地域: 国内 )
  - 3類感染症: 腸管出血性大腸菌感染症 47例( うち有症者30例 )  
血清型・毒素型: O157 VT1・VT2( 20例 )、O157 VT2( 7例 )、O26 VT1( 7例 )、O157 VT1( 5例 )、O26 VT1・VT2( 2例 )、O164 VT1( 1例 )、その他( 5例 )  
年齢: 10歳未満( 13例 )、10代( 8例 )、20代( 7例 )、30代( 6例 )、40代( 3例 )、50代( 3例 )、60代( 1例 )、70歳以上( 6例 )
  - 4類感染症: エキノコックス症 1例( 多包条虫 )  
つつが虫病 5例( 秋田県3例、宮城県1例、長野県1例 )  
マラリア 1例( 卵形\_\_推定感染地域: チャド )  
レジオネラ症 3例( 60代1例、70代2例 )  
A型肝炎 2例( 推定感染地域: 国内1例、不明1例 )
  - 5類感染症: アメーバ赤痢 7例  
推定感染地域: すべて国内  
推定感染経路: 性的接触3例( 異性間1例、同性間2例 )、不明4例
  - ウイルス性肝炎 3例  
〔すべてB型\_\_推定感染経路: 性的接触( 異性間 )2例、不明1例〕
  - クロイツフェルト・ヤコブ病 2例( 孤発性1例、家族性1例 )
  - 劇症型溶血性レンサ球菌感染症 1例( 70代 )
  - 後天性免疫不全症候群 14例( 無症候9例、AIDS 4例、その他1例 )  
推定感染経路: すべて性的接触( 異性間5例、同性間9例 )  
推定感染地域: 国内12例、英国1例、不明1例
  - ジアルジア症 1例( 推定感染地域: インド )
  - 梅毒 6例( 早期顕症I期3例、早期顕症II期2例、無症候1例 )
  - 破傷風 1例( 50代 )
  - 急性脳炎 2例( 単純ヘルペスウイルス1例( 70代 )、病原体不明1例( 3歳 ) )
- ( 補 ) 報告遅れとして、急性脳炎1例( HHV-6. 0歳 )の報告があった。

## 定点把握の対象となる5類感染症

全国の指定された医療機関(定点)から報告され、疾患により小児科定点(約3,000カ所)、インフルエンザ(小児科・内科)定点(約5,000カ所)、眼科定点(約600カ所)、基幹定点(約500カ所)に分かれています。また、定点当たり報告数は、報告数/定点医療機関数です。

発生動向総数(第20週)/過去5年間の同時期との比(log)



当該週と過去5年間の平均(過去5年間の前週、当該週、後週の合計15週の平均)の比を対数にてグラフ上に表現した。1標準偏差を超えた場合黄で、2標準偏差を超えた場合赤で色分けしている。

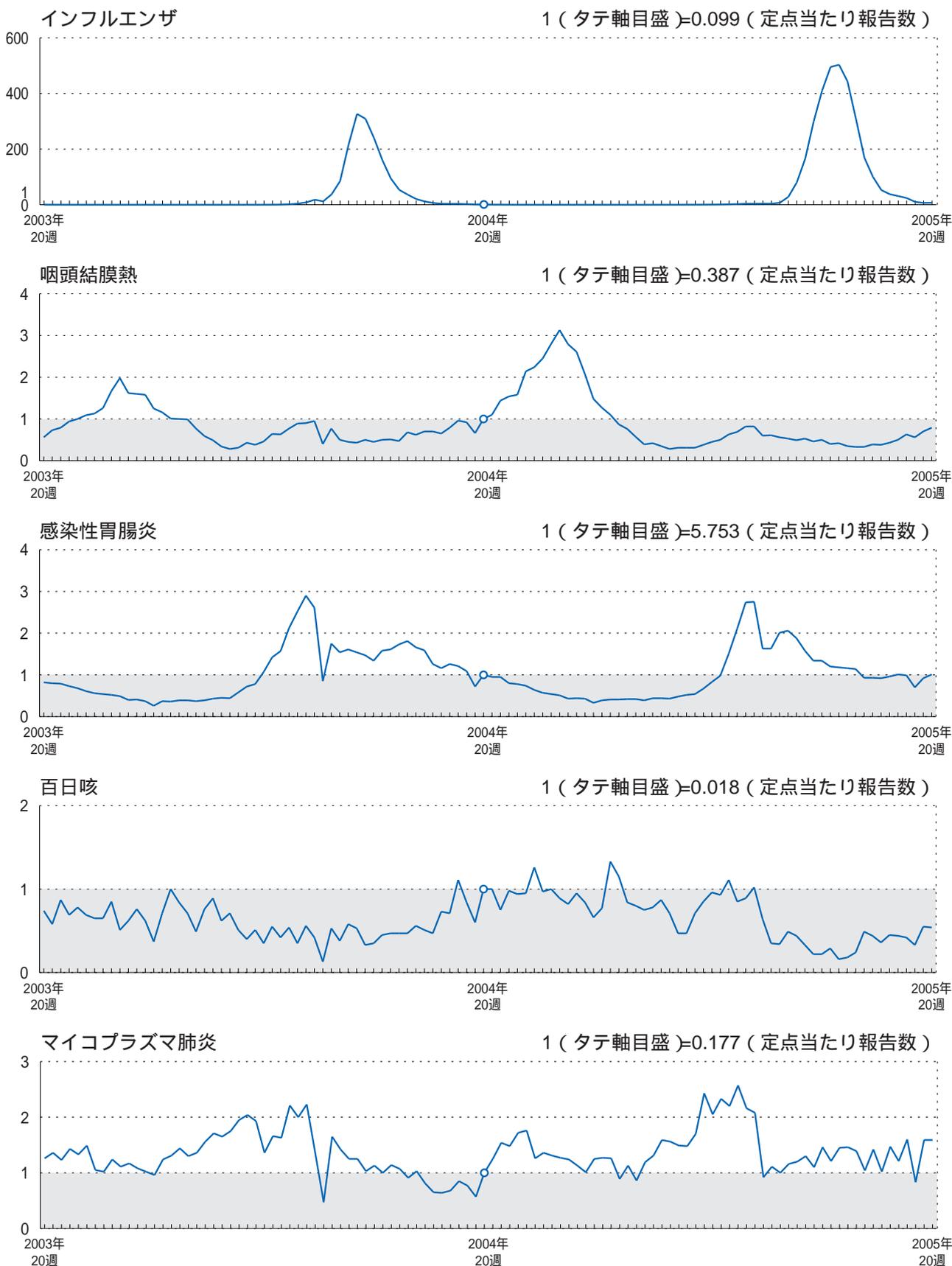
**インフルエンザ定点報告疾患**：定点当たり報告数は微増し、過去5年間の同時期(前週、当該週、後週)と比較してかなり多い。都道府県別では鳥取県(6.6)、北海道(3.2)、秋田県(2.9)、広島県(2.8)が多い。

**小児科定点報告疾患**：咽頭結膜熱の定点当たり報告数は増加が続いており、過去5年間の同時期と比較してやや多い。都道府県別では新潟県(0.88)、福井県(0.68)、三重県(0.60)が多い。A群溶血性レンサ球菌咽頭炎の定点当たり報告数は増加し、過去5年間の同時期と比較してやや多い。都道府県別では山形県(4.9)、北海道(3.4)、山口県(2.9)、石川県(2.9)が多い。感染性胃腸炎の定点当たり報告数は増加した。都道府県別では福井県(13.7)、新潟県(12.0)、福島県(9.9)、大分県(9.1)、宮崎県(9.1)が多い。水痘の定点当たり報告数は大きく減少した。都道府県別では山口県(2.8)、富山県(2.8)、和歌山県(2.7)が多い。手足口病の定点当たり報告数は増加が続いている。都道府県別では沖縄県(11.0)、鳥取県(3.3)、広島県(1.8)、熊本県(1.2)が多く、特に沖縄県では、宮崎県が記録した昨年の最高値(10.7)を上回った。伝染性紅斑の定点当たり報告数は増加した。都道府県別では福岡県(1.40)、鹿児島県(0.96)、神奈川県(0.89)が多い。百日咳の定点当たり報告数は横ばいであった。都道府県別では沖縄県(0.09)、栃木県(0.07)、高知県(0.06)が多い。風しんの定点当たり報告数は減少した。都道府県別では鳥取県(0.05)、徳島県(0.04)が多い。ヘルパンギーナの定点当たり報告数は第12週以降、8週連続して増加が続いている。都道府県別では愛媛県(2.6)、群馬県(2.0)、高知県(1.9)が多い。麻しんの定点当たり報告数は微増した。都道府県別では広島県(0.03)、大阪府(0.02)、青森県(0.02)、群馬県(0.02)、千葉県(0.02)、鹿児島県(0.02)が多い。流行性耳下腺炎の定点当たり報告数は減少した。都道府県別では福井県(3.9)、石川県(2.9)、広島県(2.2)が多い。RSウイルス感染症は、ゼロ報告を含めて30都道府県から25例の報告があり、報告数は減少した。年齢別では、1歳以下が全体の60%を占めている。

**基幹定点報告疾患**：マイコプラズマ肺炎の定点当たり報告数は横ばいであった。過去5年間の同時期と比較してもかなり多い。都道府県別では石川県(2.6)、埼玉県(1.8)、群馬県(1.2)が多い。

図. 主要疾患の過去2年間の週別定点当たり報告数の動き(第20週)

2004年第20週の定点当たり報告数を1として各週の報告数値を換算し、主要疾患の過去2年間の増減を表している。



## 4月コメント

### 性感染症について(5月16日集計分) 性感染症定点数: 922

2005年4月の月別定点当たり患者報告数は、性器クラミジア感染症が2.87(男1.23、女1.64)、性器ヘルペスウイルス感染症が0.88(男0.33、女0.55)、尖圭コンジローマが0.60(男0.33、女0.27)、淋菌感染症が1.23(男1.01、女0.23)で、4疾病のうち、男性では性器クラミジア感染症および淋菌感染症、女性では性器クラミジア感染症が多かった(図1)。前月に比べ、尖圭コンジローマを除いて、他は全体に減少または横ばいであった(28～31ページ「グラフ総覧」参照)。過去5年間の同時期と比較すると、尖圭コンジローマが男女で、また、性器ヘルペスウイルス感染症が女性で、平均+1標準偏差(SD)を上回ったが、その他は平均-1SDを下回っていた(図2)。

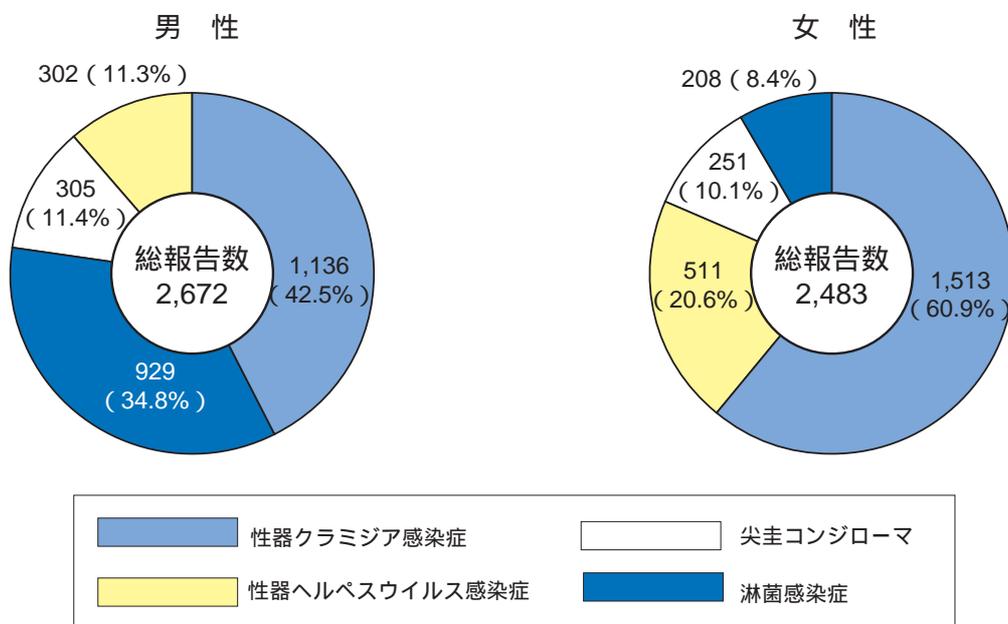



図1. 各性感染症が総報告数に占める割合(4月)

図2. 性感染症の定点当たり報告数(4月)過去5年間との比(log)



当該月と過去5年間の平均(過去5年間の前月、当該月、後月の合計15月の平均)の比を対数にてグラフ上に表現した。1標準偏差を超えた場合黄で、2標準偏差を超えた場合赤で色分けしている。

定点当たり報告数を年齢階級別・男女別に比較すると( 図3 )、いずれの疾患でもピークは20～29歳にあったが、性器ヘルペスウイルス感染症では50代以降の高年齢層からの報告も少ない。淋菌感染症では男性の占める割合が高いが、他の3疾患では若年齢層で女性の報告者数の方が多い。

感染症法が施行された1999年4月以降について、クラミジア感染症および淋菌感染症の年齢階級別定点当たり報告数を月別・男女別に図4に示した。両疾病ともに、2003年の夏以降、特に若年齢層で減少傾向が見られる。

注：本発生動向調査で得られる性感染症患者報告数および解析結果は、現在の定点の構成に基づく制限のもとに解釈される必要がある。詳細はIDWR週報2000年第46号( 10月報 )4ページの説明を参照されたい。

図3. 性感染症の年齢階級別・性別グラフ( 4月 )

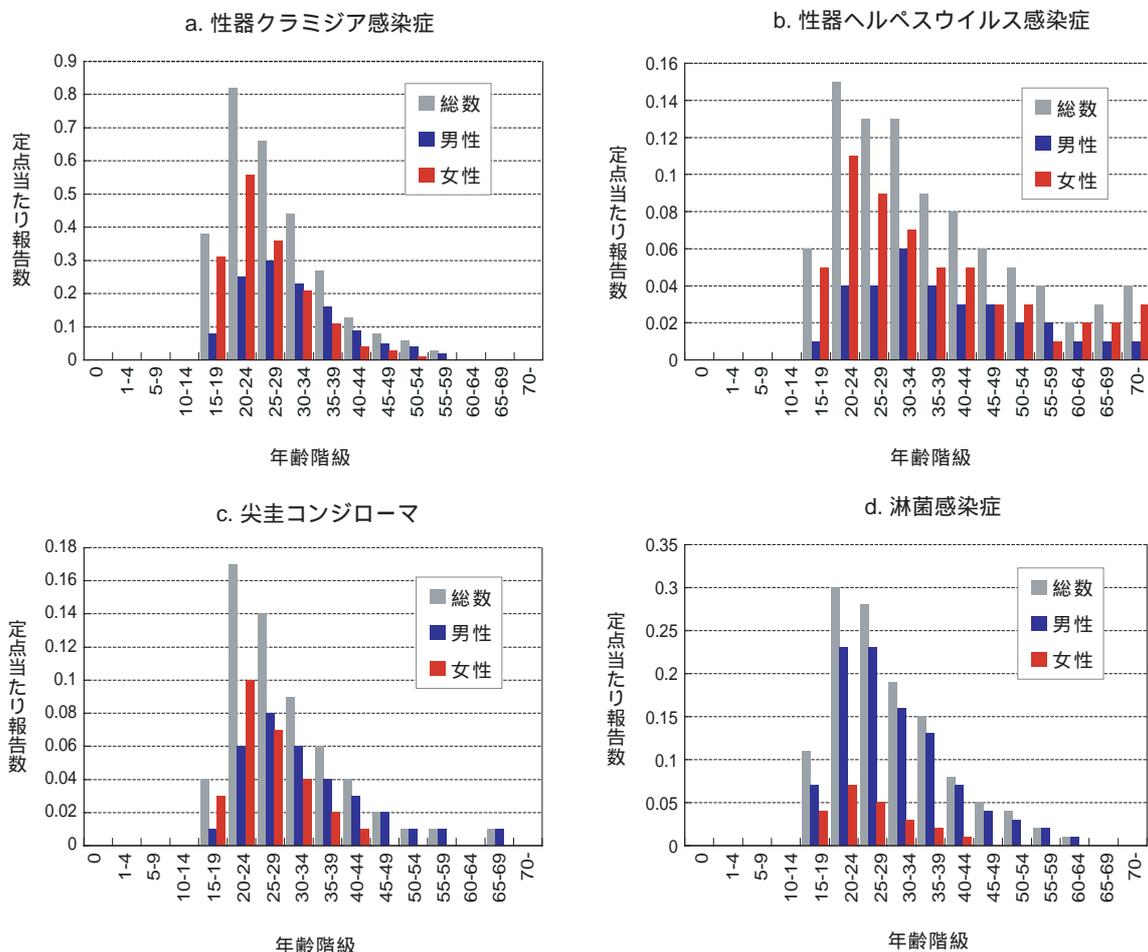
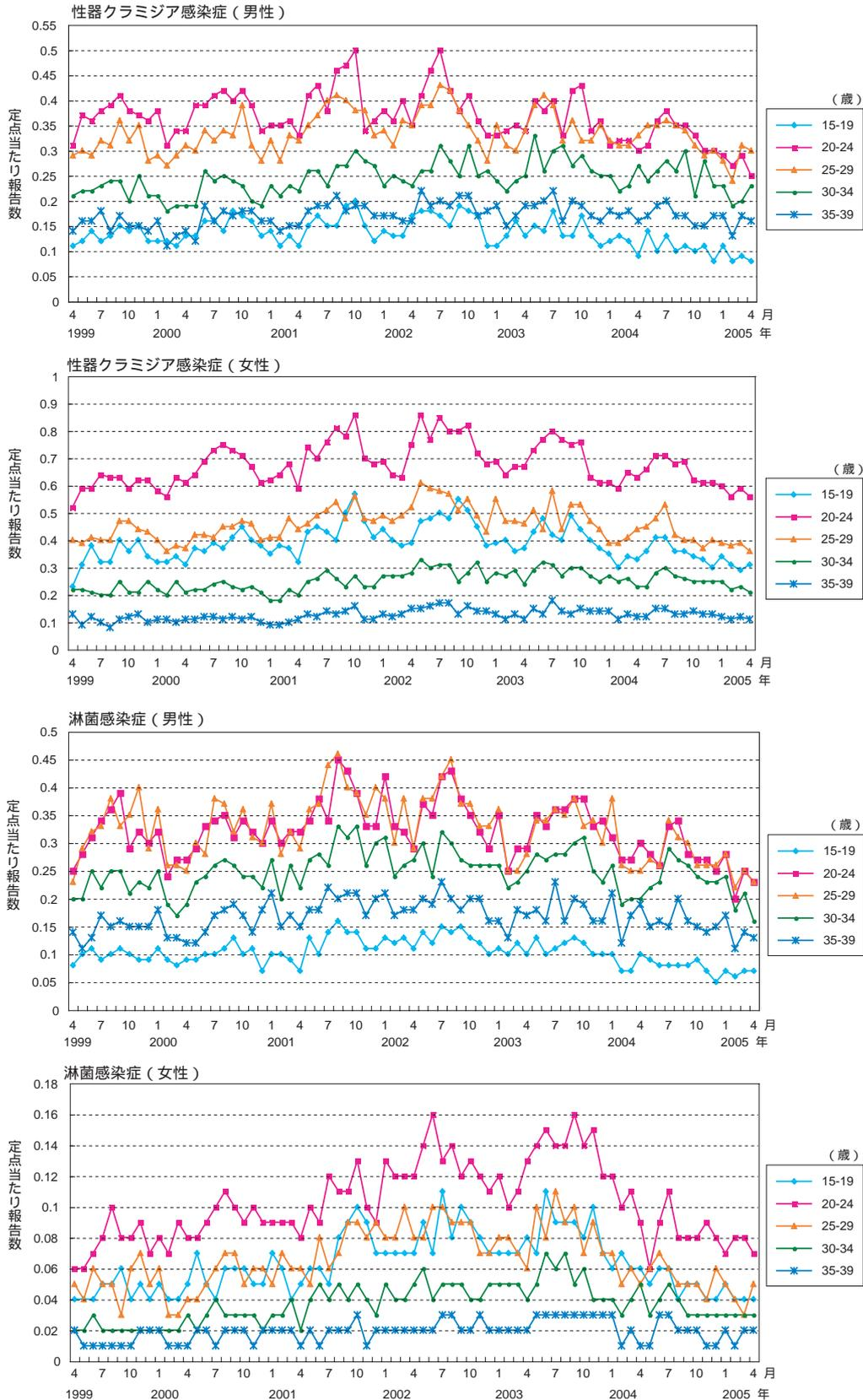


図4 . 1999年4月以降の性器クラミジア感染症および淋菌感染症の年齢階級別月別定点当たり報告数



## 薬剤耐性菌感染症について(5月16日集計分)

4月の定点(基幹定点)総数: 470

### [ 定点当たり報告数 ]

メチシリン耐性黄色ブドウ球菌( MRSA )感染症

3.89( 前月: 4.46、前年同月: 3.89 )

定点当たり報告数は、例年年間を通してほぼ一定である。2005年4月は前月より減少したが、過去6年間の同月との比較では、最も多かった。

ペニシリン耐性肺炎球菌( PRSP )感染症

1.20( 前月: 1.02、前年同月: 1.43 )

定点当たり報告数は、例年春から初夏にかけて(4～6月)と冬(11、12月)に多く推移しているが、2004年は1～6月までほぼ同数で推移した。2005年4月は前月より増加し、過去6年間の同月との比較では、2004年に次いで多かった。

薬剤耐性緑膿菌感染症

0.09( 前月: 0.11、前年同月: 0.13 )

定点当たり報告数は、例年年前半が後半に比してわずかに少ないが、年間を通じてほぼ一定である。2005年4月は前月より減少し、過去6年間の同月との比較では2002年、2004年、2003年に次いで多かった。

### [ 年齢階級別 ]

MRSA感染症...高齢者に多く、65歳以上が全体の73%(70歳以上が65%)を占めている(図1)。

PRSP感染症...小児に多く、10歳未満が全体の59%(5歳未満が55%)を占めている。また高齢者にも多く、65歳以上が全体の26%(70歳以上が21%)を占めている(図2)。

薬剤耐性緑膿菌感染症...高齢者に多く、65歳以上が全体の80%(70歳以上が73%)を占めている(図3)。

### [ 性別 ] (女性を1として算出した男/女比)

MRSA感染症...1.7/1

PRSP感染症...1.4/1

薬剤耐性緑膿菌感染症...1.3/1

### [ 都道府県別 ]

MRSA感染症...定点当たり報告数は栃木県(7.9)、香川県(7.8)、高知県(7.7)が多い。

PRSP感染症...定点当たり報告数は千葉県(10.6)、富山県(9.0)が多い。

薬剤耐性緑膿菌感染症...定点当たり報告数は和歌山県(0.9)が多い。

図1. メチシリン耐性黄色ブドウ球菌感染症

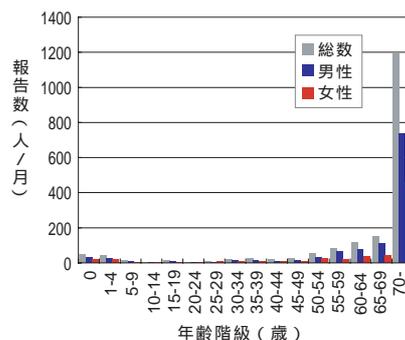


図2. ペニシリン耐性肺炎球菌感染症

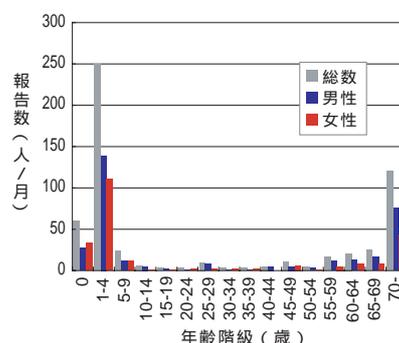
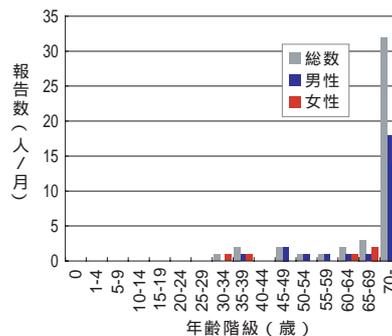


図3. 薬剤耐性緑膿菌感染症



## 結核サーベイランス月報(5月25日集計分)

4月の新登録患者数は2,306人(男性1,503、女性803人)で、このうち活動性肺結核患者は1,848人(うち喀痰塗抹陽性者は925人)であった。都道府県・政令指定都市別の新登録患者数は、東京都(295人)、大阪市(152人)、大阪府(大阪市を除く)(128人)、千葉県(千葉市を除く)(103人)、愛知県(名古屋市を除く)(99人)が多い。

また、別掲により集計されているマル初者数\*は356人であった。

\*マル初者...結核の感染が強く疑われるが発病はしておらず、発病予防のための内服を行っている者。

詳しいコメントは、結核研究所の結核発生動向調査結果報告(<http://www.jata.or.jp/tbmr/tbmr.htm>)をご覧ください。



# 注目すべき感染症

## 風しん

風しんは、風しんウイルスによって生ずる急性の発疹性感染症で、例年春先から初夏にかけて患者数の増加がみられる。風しん患者の唾液などに含まれるウイルスが飛沫(唾液などのしぶき)となって、周囲の人の鼻や口に入ることによって伝播する。2～3週間(平均16～18日)の潜伏期間の後、発疹(全身性の小さな赤い発疹)と発熱(約半数では無熱)が3日間程みられ、リンパ節腫脹(耳介後部、後頭部、後頸部に多い)が出現する。リンパ節腫脹は発疹出現の数日前から始まり、3～6週間持続する。感染しても症状が出現しない不顕性感染が15～30%(～50%)程度あると考えられている。症状は小児では通常軽いが、2,000～5,000人に1人程度に脳炎や血小板減少性紫斑病などの合併症が発生するので、決して軽視できない疾患である。成人では、小児に比べて発疹や発熱の期間が長く、関節痛が多いとされ、1週間以上仕事を休まなければならない場合もある。通常、一度かかると生涯持続する免疫ができ、再感染することはあっても再度発症することはない。

全国約3,000カ所の小児科定点医療機関からの報告による、風しんの発生状況をみると、2004年の総報告数/定点当たり報告数は4,248人/1.40人で、2000年以降では最多であった(表)。都道府県別では群馬県が551人/9.03人、大分県が244人/6.78人、栃木県が244人/5.26人、鹿児島県が279人/4.98人、沖縄県が132人/3.88人で多かった。また、小児科を標榜する定点医療機関からの報告にもかかわらず、20歳以上の占める割合が13%を占めており(図1)、決して“子どもの病気”と考えてはならない。2005年は現在までのところ、報告数の少ない状況が続いている(図2)。

一方、妊娠前半期の妊婦が感染することで胎児に感染して先天異常を生じることがあり、先天性風しん症候群と呼ばれている。主な症状は先天性心疾患、難聴、白内障である。先天性風しん症候群は1999年4月から届出疾患(感染症法の全数把握疾患)となり、1999年には報告がなく、2000～2003年は各年1例であったが、2004年には10例が報告された。2005年は現在まで報告はない。

風しんと先天性風しん症候群はワクチンで予防できる疾患である。副反応はほとんどなく、接種によってほぼ確実に(95%以上)抗体を得ることができる。現在、12～90月未満の者を対象に定期接種が行われているが、主な目的は、小児を中心に起こる風しんの流行を抑制することによって、妊婦への感染を防ぐことである。定期接種の対象者とともに、特に風疹ワクチン接種を受けてもらいたい人達は、(1)妊婦の夫、子供、その他の同居者、(2)10代後半から40代の女性、(3)妊婦健診で風しん抗体陰性または弱陽性と判明した分娩後の女性である。先天性風しん症候群の発生をなくすためには、より多くの風しんの免疫のない人々がワクチン接種を受け、社会全体で風しんの流行を確実に抑制することが重要である。

表. 風しんの年別報告数(1999年4月～2004年)

|            | 総報告数  | 定点当たり報告数 |
|------------|-------|----------|
| 1999年(4月～) | 2,972 | 1.03     |
| 2000年      | 3,123 | 1.05     |
| 2001年      | 2,561 | 0.85     |
| 2002年      | 2,971 | 0.98     |
| 2003年      | 2,795 | 0.92     |
| 2004年      | 4,248 | 1.40*    |

\*暫定値

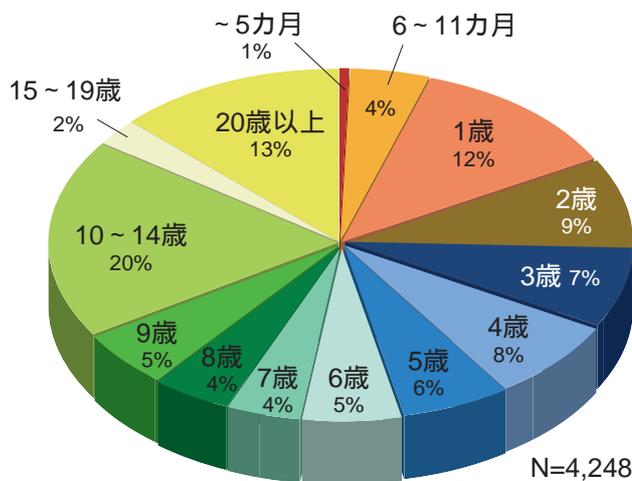


図1. 風しんの年齢別発生状況(2004年)

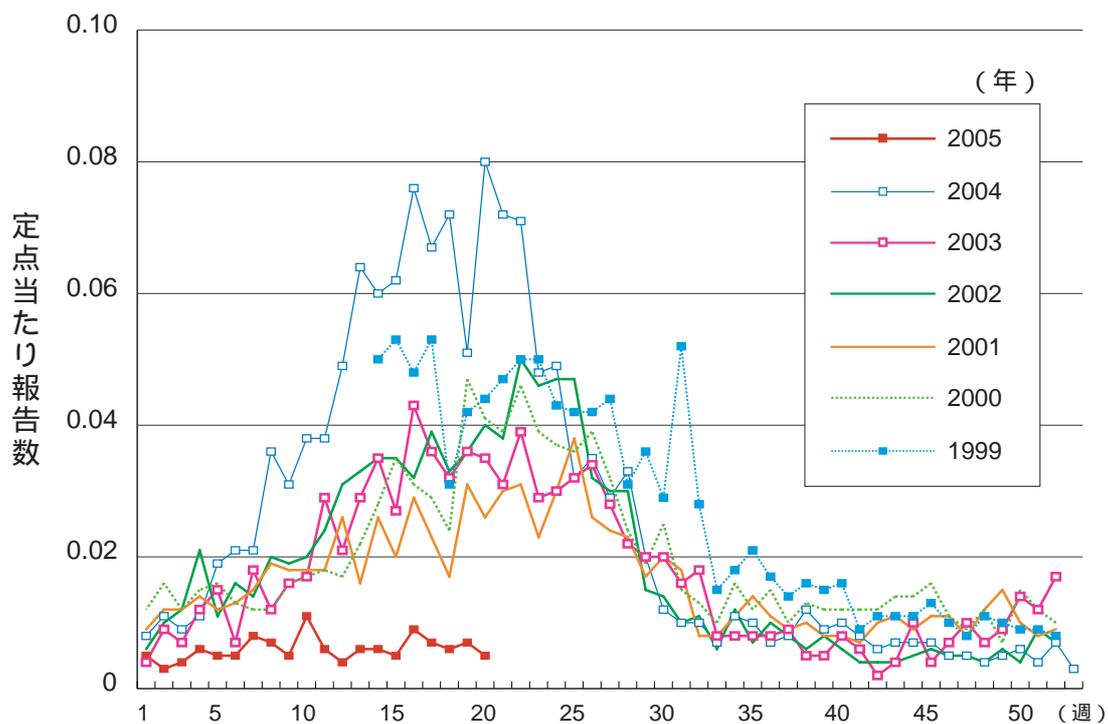


図2. 風しんの年別・週別発生状況(1999年4月～2005年第20週)



## 病原体情報

\* グラフはIASRホームページ( <http://idsc.nih.go.jp/iasr/index-j.html> )からの引用です。

各都道府県市の地方衛生研究所(地研)からの検出報告です。週別の報告数は、病原体が分離・検出された検体の採取日による週ごとの報告数です。地域別の報告数は、その地域に所在する地研からの総報告数を都道府県別に示しています。

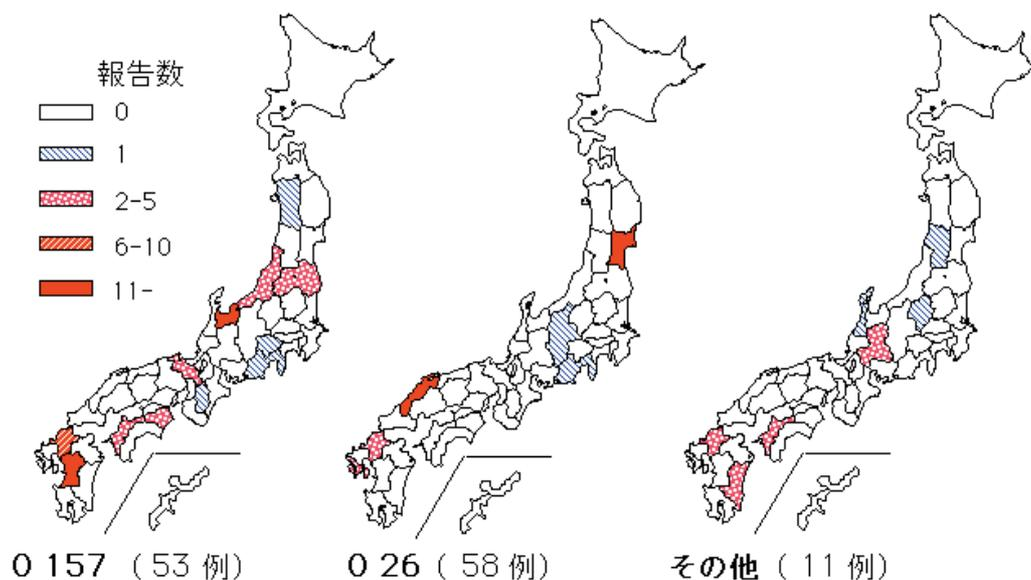
(2005年5月27日現在報告分)

### ヒトから検出されているVero毒素産生性大腸菌 2005年

2005年の検出総数は122件で、O26が58件、O157が53件、その他の血清型が11件報告されている。O26は第3週に島根県、第9～10週に宮城県( 本号14ページ速報記事参照 )から、ともに保育所での集団発生事例が報告されており、O157は第11～13週に熊本県から、第13～14週に富山県からいずれも飲食店での集団発生事例が報告されている。

#### 都道府県別Vero毒素産生性大腸菌検出報告状況、2005年第1～第21週

(病原微生物検出情報: 2005年5月27日現在報告数)



各都道府県市の地方衛生研究所からの分離報告を図に示した。



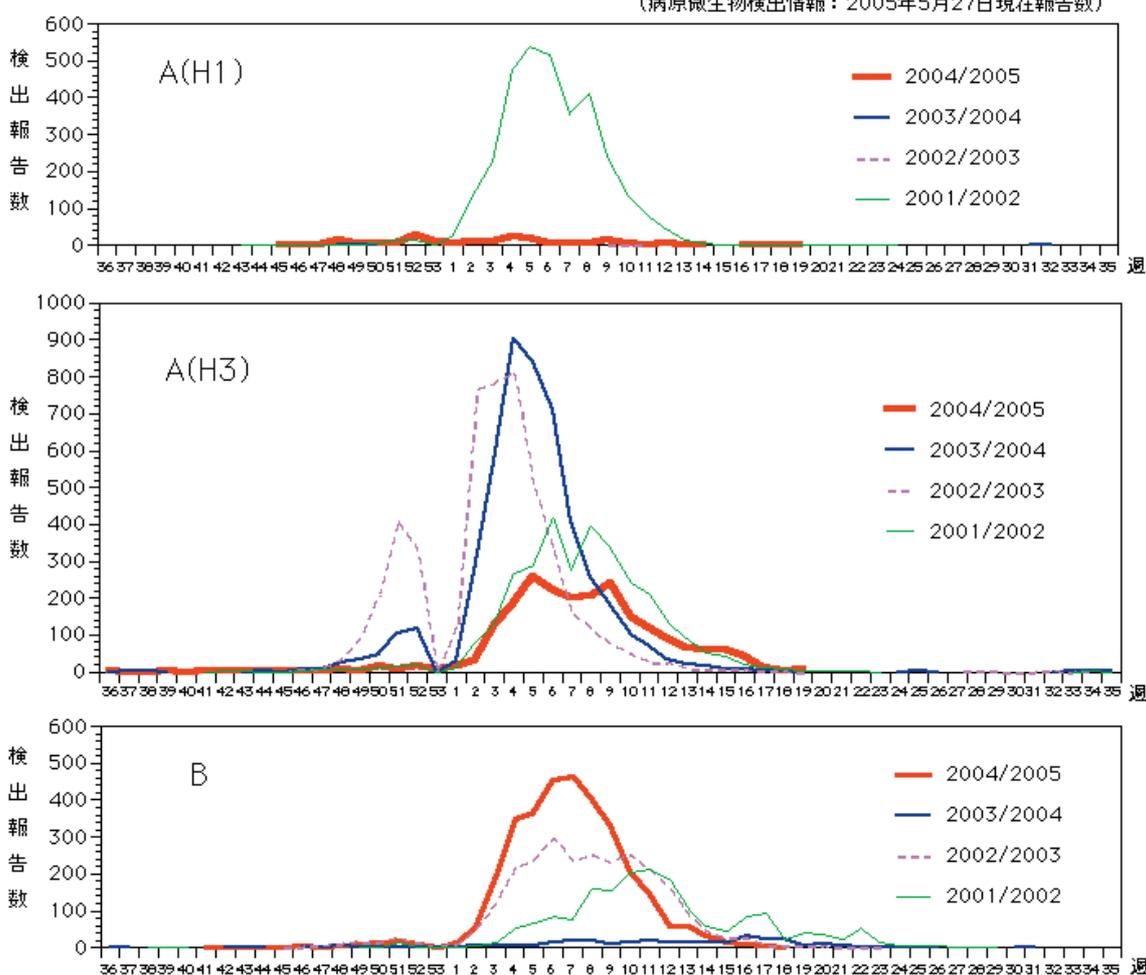
Infectious Agents Surveillance Report

### インフルエンザウイルス 2005年第17週(4/25～)以降

今シーズンはB型が主流となったが、第12週以降AH3型の報告数がB型の報告数を上回っており、集団発生からの報告もある。第17～19週までの報告数はAH3型が13、3、7、計23件、B型が6、2、0、計8件である。AH3型は第19週に島根県で3件、札幌市、岩手県、秋田県、長野県で各1件、B型は第18週に岩手県、山形県から報告されている。AH1型も第17週に京都府から1件、第19週に岩手県から1件報告されている。

#### 型別週別インフルエンザウイルス分離・検出報告数、過去3シーズンとの比較

(病原微生物検出情報：2005年5月27日現在報告数)



各都道府県市の地方衛生研究所からの検出報告を圖に示した。



Infectious Agents Surveillance Report



## 冬季に保育園で発生した腸管出血性大腸菌O26による集団感染事例 - 宮城県

2005年2月末～3月に県北部の1保育園において、園児・家族・職員に及び腸管出血性大腸菌O26:H11による集団感染が発生したので、概要を報告する。

3月3日(木)に医療機関から保健所に、1歳の保育園男児1名のO26、VT1産生株による腸管出血性大腸菌感染症の発生届が提出された。この届出に対して、保健所が保育園児の接触者調査を行ったところ、他の園児からもO26:H11(VT1産生)株が検出されたため、全保育園児と職員の検査が行われた。その結果、初発の園児1名を含む103名中24名、職員20名中3名から同菌が検出された。さらに、菌陽性となった園児の家族内の調査も行われ、38名中16名からも同菌が検出された。陽性となった24名の園児のうち有症者は16名、症状が認められなかった者が8名で、発症率は67%であった。一方、職員および家族16名に発症者はなく、発症率に有意差が認められた( $p < 0.01$ )。また、初発患者の自宅の調理器具、玩具など9件のふきとり検査を行ったが、同菌は検出されなかった。一連の検査は3月17日までに終了した。

園児における発生状況は、陽性者24名のうち、0歳児クラス3名、1歳児クラス9名、2歳児クラス8名、4歳児クラス2名、および6歳児クラス2名であった。0歳児、1歳児および2歳児クラスでの陽性率が高く、特に初発患者のクラスでは82%に達した。この3クラスの担任職員とも陽性であったことに加え、他のクラスに兄弟姉妹がいたことなどから、感染が広まったと推測された。

菌陽性者より検出された菌株につき、パルスフィールド・ゲル電気泳動(PFGE)を行った結果では、Dice法による類似度では38名中36名は90%以上であったが、2名は80～90%にとどまった。しかし、類似度の差異からは園児、職員、家族などに一定の傾向は見出せなかった。また、過去6年間に宮城県内で分離されたO26:H11(VT1産生)株と一致するものはみられなかった。

宮城県保健環境センター

田村広子 三品道子 菅原直子 佐藤由美 畠山 敬 谷津壽郎 秋山和夫

(IASR 2005年6月号掲載予定記事より抜粋、詳細は同号参照)



## 海外感染症情報

\* 関連の情報やさらに詳しい情報については、FORTHホームページ( <http://www.forth.go.jp/> )をご覧ください。

### イエメンでのポリオ流行

WHO/CSR 2005年5月30日 更新

2005年5月29日に、イエメン保健省は新たなポリオ患者71名を確認したが、これにより、今回の流行に関連した患者総数は179名となった。新規患者の大部分は、初発患者が発生した紅海沿岸のHudaidah地区( governorate )で発生している。今回の流行開始時から、急性弛緩性麻痺患者の有意な増加が確認されていたため、これらの新規患者の発生は予想されていた。

今回の流行は4月22日に報告されたが、初発患者の発病は2005年2月25日であった。現在、11地区( governorate )で患者の発生が確認されている。

患者数が増加していることから、現地住民の集団免疫を迅速に向上させるための質の高いワクチン接種キャンペーンを緊急に行うことが必要である。この活動の一環として保健省は5月29日に、国内の5歳未満の小児全員にポリオワクチンを接種することを目的とした、全国的なワクチン接種キャンペーンを開始した。保健省はワクチン接種担当者32,000人以上を集めた。接種担当者はイエメン全土で5歳未満の小児全員にポリオワクチンを接種するため、5月30日から6月2日の間に戸別訪問を行う予定である。全国ワクチン接種デー( NID )の第2回目は、7月11日に開始される予定である。

イエメン当局は今回の流行の広がりを確認するため、全国で積極的AFPサーベイランスを強化しており、集団免疫レベルを迅速に改善させるため、適切な全国的ワクチン接種キャンペーンを実施している。保健省を支援して、イエメンで国連優先事項としてポリオキャンペーンを行うため、WHOとUNICEFにより主導された全国連機関が結集している。

### アンゴラでのマールブルグ病流行 - 更新

WHO/CSR 2005年5月27日

2005年5月26日現在、アンゴラ保健省は399名のマールブルグ病患者を報告している。これらの患者中、335名が死亡している。患者の大部分はUige州で発生しているが、そこでは388名の患者と324名の死亡者が報告されている。

昨日( 5月25日 )、Uige州Bungo市で4名の新規患者が報告され、うち3名が死亡している。これらの患者は、2005年4月上旬の流行開始以後、初めてBungo市で発見された患者である。Bungo市の患者が、感染伝播が進行中であるUige地区に関連があるかどうかを究明するための緊急調査が開始されている。

### コンゴ共和国でのエボラ出血熱流行

WHO/CSR Disease Outbreak News 2005年5月25日

2005年5月24日時点で、Cuvette Ouest地域のEtoumbiおよびMbomo地区から、死亡者9名を含むエボラ出血熱患者合計12名( 検査による診断確定患者1名と、疫学的関連が特定された11名 )が報告されている。新たに発生した患者1名は、Etoumbi出身の患者との接触者であった。Etoumbi( 62名 )およびMbomo( 9名 )で、接触者計71名の経過観察が行われている。保健省とWHOアフリカ地域事務局は、接触者の経過観察を継続し、感染地区住民への注意喚起を行っている。

### ノルウェー南部でレジオネラ症の市中感染発生

Eurosurveillance Weekly 2005年5月26日

ノルウェー保健当局は、スウェーデンとの国境に近いノルウェー南東部の互いに隣接する都市、Sarpsborg市とFredrikstad市におけるレジオネラ症の流行を調査している。この流行では2005年5月26日時点で、死亡者5名を含む39名の患者が報告されている。患者全員について、尿中レジオネラ抗原検査により診断が確定している。臨床検体の細菌培養はまだ完了していない。患者の平均年齢は67歳(範囲:35～94歳)で、23名(59%)が男性である。患者全員がノルウェー国籍で、この期間この地域ではいかなる国際的催し物もなかった。患者35名(90%)は地元住民であるが、残り4名は他の地域で診断されており、曝露の可能性のある期間にこの地域を訪れていた。

これらの2都市は互いに非常に近接しており、総人口12万人である。この地域は工業都市であり、特に観光地ではない。

### フランスのリヨンにおけるレジオネラ症集団感染発生

Eurosurveillance Weekly 2005年5月26日

2005年5月にフランス東部リヨン郊外で、34名のレジオネラ症患者の集団発生がみられた。患者全員が急性下気道感染症状を呈し、尿中抗原陽性結果からレジオネラ菌 *Legionella pneumophila* 血清型1型(Lp1)感染であることが示された。年齢は39歳から86歳にわたる(中央値65歳)、70%が男性患者である。患者27名が入院したが、死亡者は報告されていない。症状発症日は4月28日から5月9日にわたる。患者2名から臨床分離株が得られ、現在、国立レジオネラリファレンス検査室において検査が実施されている。



# 感染症の話

## 髄膜炎菌性髄膜炎

化膿性髄膜炎のうち、髄膜炎菌を起炎菌とするものを髄膜炎菌性髄膜炎という。髄膜炎を起こす病原性細菌はいくつか知られているが、大規模な流行性の髄膜炎の起炎菌は髄膜炎菌のみであることから、流行性髄膜炎ともよばれる。

### 疫学

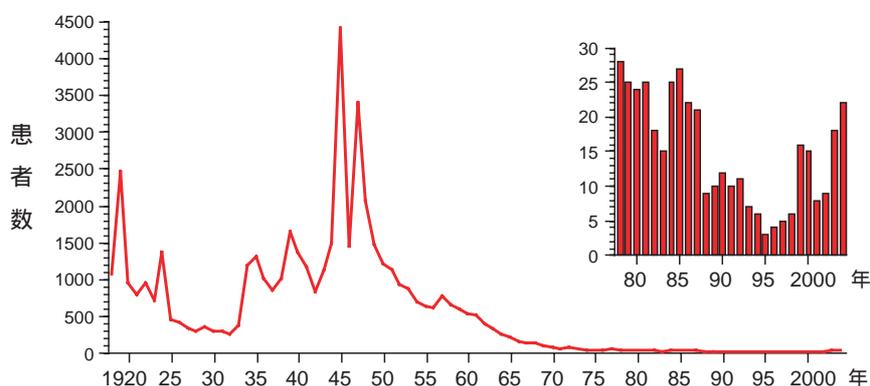
わが国においては、終戦前後に4,000例を超える髄膜炎菌性髄膜炎の報告があったが、戦後は発生数は激減し、1970年以降、年間100例に満たない報告数となった(図1)。1980年以降は30例を下回り、1990年に入ると一桁台の報告数にまで減少した。感染症法が施行された1999年以降では8～22例が報告されている<sup>1)</sup>。わが国では、髄膜炎菌性感染症の起炎菌としては、BおよびY群髄膜炎菌が同定されることが多い<sup>2)</sup>。

しかし、世界全体としては毎年30万人の患者が発生し、3万人の死亡例が出ている<sup>3)</sup>。特に、髄膜炎ベルト(meningitis belt)とよばれるアフリカ中央部において発生が多く、また先進国においても局地的な小流行が見られている。

起炎菌としては、アフリカではA群が圧倒的に多く、8～12年周期で地域での起炎菌となっており、またアジア(ベトナム、ネパール、モンゴル)、ブラジルでも流行の原因株となっている。B群はヨーロッパに最も広く認められ、C群は米国、ヨーロッパに多く見られる。1998年にはイングランドでC群による流行性髄膜炎が発生し、1,500人以上が発症して150人が死亡し<sup>4)</sup>、C群混合ワクチン導入のきっかけとなった(治療・予防の項参照)。2000年から2001年にかけては、メッカへの巡礼者を介したW-135群の感染例が発生し、WHOの報告によると世界で患者約400人、死亡者約80人の犠牲者を出したとされている<sup>5)</sup>。近年においては2005年1月に、1カ月間で中国・安徽省を中心に髄膜炎の感染者が続出し、患者258人、死者16人も犠牲者が出たとされた<sup>6)</sup>。また、フィリピンでは2004年10月から2005年1月にかけて、髄膜炎菌による患者98人、死者32人<sup>7)</sup>、インドでは2005年3月下旬から5月下旬までの短期間に、髄膜炎菌による患者が368人で死者が37人も発生した<sup>8)</sup>との報告がある。

一般的に患者としては、生後6カ月から2年の幼児、及び青年が多い。

一般的に髄膜炎菌は患者のみならず、健常者の鼻咽頭からも分離され、その割合は世界では5～20%程度とされている<sup>9)</sup>。しかし近年の研究結果から、わが国においては健康保菌者は約



1999年3月までは「伝染病統計」による流行性脳脊髄膜炎患者数  
1999年4月からは感染症発生動向調査(2005年1月6日現在報告数)

図1. 髄膜炎菌性髄膜炎患者報告数の推移, 1918～2004年

0.4%程度であることが明らかとなっている<sup>10)11)</sup>。わが国における低保菌率と髄膜炎菌性感染症の低発生率の関連性は非常に興味深い、詳細は不明である。

### 病原体

髄膜炎菌(*Neisseria meningitidis*)は1887年に Weichselbaumによって、急性髄膜炎を発症した患者の髄液から初めて分離された。大きさは0.6～0.8 μm、グラム陰性の双球菌(図2)で、非運動性である。患者のみならず、健常者の鼻咽頭からも分離される。人以外からは分離されず、自然界の条件では生存不可能である。本菌はくしゃみなどによる飛沫感染により伝播し、気道を介して血中に入り、さらには髄液にまで侵入することにより、敗血症や髄膜炎を起こす。

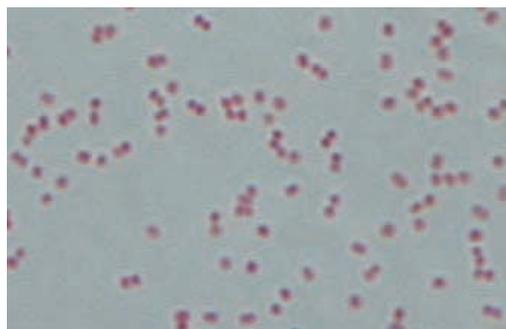


図2. 髄膜炎菌のグラム染色像

髄膜炎菌は莢膜多糖体の種類によって少なくとも13種類(A, B, C, D, X, Y, Z, E, W-135, H, I, K, L)のserogroup(血清型)に分類されているが、起炎菌として分離されるものではA, B, C, Y, W-135が多く、特にA, B, Cが全体の90%以上を占める。また、菌の成育に必須の遺伝子(house keeping gene)の塩基配列の多様性を比較、解析することにより、分子レベルで分類するMLST(Multi Locus Sequence Typing)と呼ばれる方法があり、流行を起こす起炎菌は特定のグループに分類されることが推測されている<sup>12)</sup>。

### 臨床症状

気道を介してまず血中に入り、1)菌血症(敗血症)を起こし、高熱や皮膚、粘膜における出血斑、関節炎等の症状が現れる。引き続いて2)髄膜炎に発展し、頭痛、吐き気、精神症状、発疹、項部硬直などの主症状を呈する。3)劇症型の場合には突然発症し、頭痛、高熱、けいれん、意識障害を呈し、DIC(汎発性血管内凝固症候群)を伴い、ショックに陥って死に至る(Waterhouse-Friderichsen症候群)。

菌血症で症状が回復し、髄膜炎を起こさない場合もあるが、髄膜炎を起こした場合、治療を行わないと致死率はほぼ100%に達する。抗菌薬が比較的有効に効力を発揮するので、早期に適切な治療を施せば治癒する。

### 病原診断

髄液、血液から分離培養を行い、グラム染色による検鏡及び生化学的性状により髄膜炎菌であることを確定する。血清群型別は、Wellcome社、E.Y Lab社などで販売されている型別用の抗血清を用いて、凝集反応の有無によって検査を行う。

PCRによる髄膜炎菌の同定はいくつかの論文で報告されているが、いまのところWHOを含めた国際医療機関において統一された方法の提示はない。

また、髄液中の細菌抗原を検出する方法も行われており、ラテックス凝集法による診断キットがSlidex(Bio-Merieux社)として販売されている。ただし、このキットにはA, B, C群に対する抗体しか含まれていないので、その点に留意する必要がある。

### 治療・予防

第一選択薬はペニシリンGである。また、一般に髄膜炎の初期治療に用いられるセフトキシム(CTX)、セフトリアキソン(CTRX)、セフロキシム(CXM)は髄膜炎菌にも優れた抗菌力を発揮するので、菌の検査結果を待たずしてCTX、CTRXをペニシリンGと併用すれば、起炎菌に対して広範囲な効果を現わし、早期治療の助けとなる。

予防としてはまずワクチンが挙げられる。現在ではA、C単独もしくはその2群、およびA、C、Y、W-135の4群混合の精製莢膜多糖体ワクチンが使用されている。しかし、2歳以下の幼児には最初から効果が期待できず、さらに成人に対しての効果は数年程度しか持続しないとされている。最近では、C群髄膜炎菌の莢膜多糖体を不活化ジフテリアトキシンに結合させた混合ワクチンが開発され、英国では1999年11月から、その他、ベルギー、ドイツ、ギリシャ、アイルランド、オランダ、ポルトガル、スペイン、カナダなどの先進国で認可され、現時点では最も有効なC群髄膜炎菌ワクチンとして使用されている<sup>13)</sup>。一方、B群の精製莢膜多糖体ワクチンは免疫惹起力が非常に弱く、ワクチンとして有効でないといわれている。そこで外膜タンパクを用いたワクチンが開発、検討されてきたが、防御効果の有無がはっきりしないため、現時点においては使用可能なB群髄膜炎菌用のワクチンは存在しない。しかし、B群髄膜炎菌による小規模なアウトブレイクに悩まされ続けてきたニュージーランドでは2004年に、ニュージーランド専用開発された外膜タンパク質ワクチン「MeNZB」を仮認可し、6週歳から19歳までの小児に定期接種を開始した<sup>14)</sup>。わが国において少ないながらも発生する髄膜炎菌性髄膜炎の起炎菌の半数以上はB群によるものであり、日本国内のドミナント血清群であると推測されることから、今後のB群髄膜炎菌に対するワクチンの実績動向と開発が注目される。いずれにしても、わが国においては発生率の低さからワクチンは輸入されておらず、ワクチン接種希望者に対しては現在のところ、海外から取り寄せるか、海外で接種する以外に方法がない。

患者と接する人々の感染率は一般の人々に対してかなり高いため、ワクチン以外の予防法として抗菌薬の予防投与が推奨されており、主にリファンピシンが用いられている。

### 感染症法における取り扱い

髄膜炎菌性髄膜炎は五類感染症全数把握疾患に定められており、診断した医師は7日以内に最寄りの保健所に届け出る。報告のための基準は以下の通りである。

診断した医師の判断により、症状や所見から当該疾患が疑われ、かつ、以下のいずれかの方法によって病原体診断がなされたもの

- ・病原体の検出
- 例 髄液からの菌の分離・同定など

しかし、現段階では報告義務が髄膜炎に限定されているため、髄膜炎菌による発症例の全体像が把握しにくい状況である。さらなる髄膜炎菌性髄膜炎の疫学調査のためにも、臨床的に分離された髄膜炎菌株の分与が可能であれば、地方衛生研究所、もしくは国立感染症研究所細菌第一部高橋(E-mail: hideyuki@nih.go.jp)までご協力のご連絡を頂けると幸いである。

【文献】

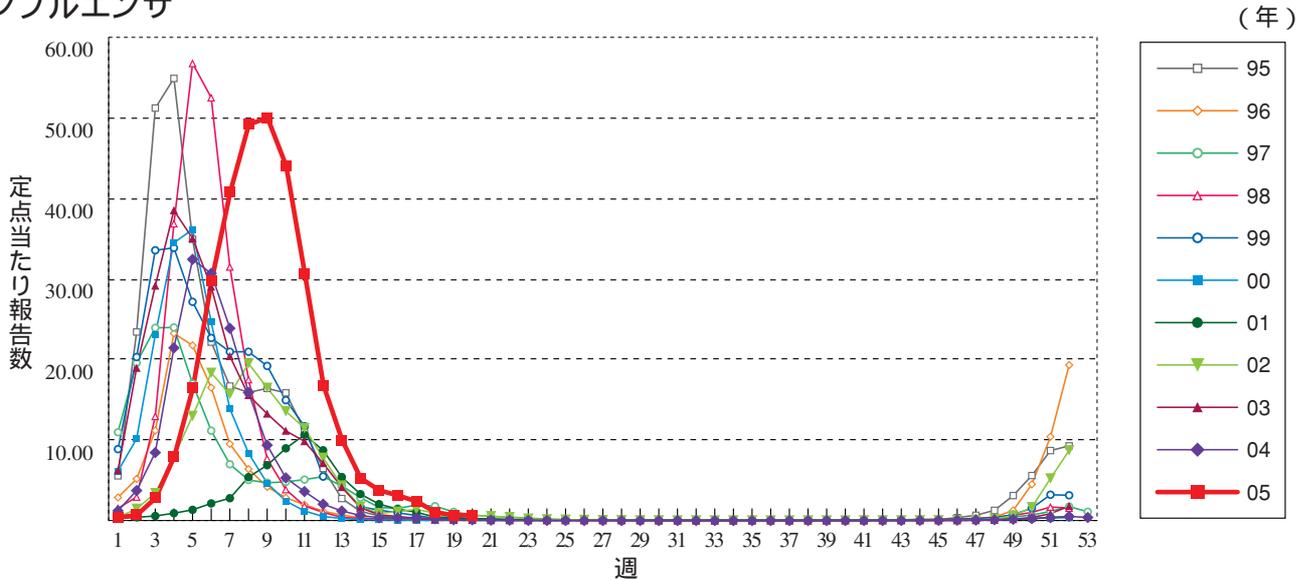
- 1) 国立感染症研究所: 病原微生物検出情報、髄膜炎菌性髄膜炎 1999～2004、26(2): 33-34, 2005.
- 2) Takahashi H, Kuroki T, Watanabe Y, et al.: Characterization of *Neisseria meningitidis* isolates collected from 1974 to 2003 in Japan by multilocus sequence typing. J. Med. Microbiol. 53:657-662, 2004.
- 3) WER, 74:297-304 (1999)
- 4) Department of Health in England: Message from professor Liam Donaldson, the chief medical officer, department of Health.  
[http://www.doh.gov.uk/cmo99\\_07.htm](http://www.doh.gov.uk/cmo99_07.htm), 1999.
- 5) World Health Organization : WHO.: W135 strain of the disease.  
<http://www.who.int/csr/disease/meningococcal/w135/en/>, 2003.
- 6) The document in Chinadaily news: Meningitis outbreak 'controllable.'  
[http://www.chinadaily.com.cn/english/doc/2005-02/02/content\\_414175.htm](http://www.chinadaily.com.cn/english/doc/2005-02/02/content_414175.htm).2005.
- 7) World Health Organization : Outbreak news, Meningococcal disease in the Philippines - update 2.  
[http://www.who.int/csr/don/2005\\_01\\_28a/en/index.html](http://www.who.int/csr/don/2005_01_28a/en/index.html).2005.
- 8) World Health Organization : Outbreak news, Meningococcal disease in India - update 3.  
[http://www.who.int/csr/don/2005\\_05\\_30a/en/index.html](http://www.who.int/csr/don/2005_05_30a/en/index.html).2005.
- 9) World Health Organization: Control of Epidemic Meningococcal Disease. WHO Practical Guidelines. 2nd edition.  
<http://www.who.int/emc-documents/meningitis/whoemcbac983c.html>, 1999.
- 10) 井上博雄、大谷勝実、長沢正秋、他、髄膜炎菌性髄膜炎の発生動向調査及び検出方法の研究、平成14年度 総括・分担研究報告 p.53-66
- 11) 田中博、井上博雄、黒木俊郎、他、わが国の健康者における髄膜炎菌の保菌状況、病原微生物検出情報、26(2): 38-40, 2005.
- 12) Maiden MC, Bygraves JA, Feil E, et al.: Multilocus sequence typing: a portable approach to the identification of clones within populations of pathogenic microorganisms. Proc Natl Acad Sci U S A 95: 3140-3145, 1998.
- 13) Bramley JC, Hall T, Finn A, et al.: Safty and immunogenicity of three lots of meningococcal serogroup C conjugate vaccine administered at 2, 3 and 4 months of age. Vaccine 19: 2924-2931, 2001.
- 14) Sexton K, Lennon D, Oster P. et al. The New Zealand meningococcal vaccine strategy: a tailor made vaccine to combat a devastating epidemic. N Z Med J 2004:117. URL: <http://www.nzma.org.nz/journal/117-1200/1015/>. 2004.

( 国立感染症研究所細菌第一部 高橋英之 )

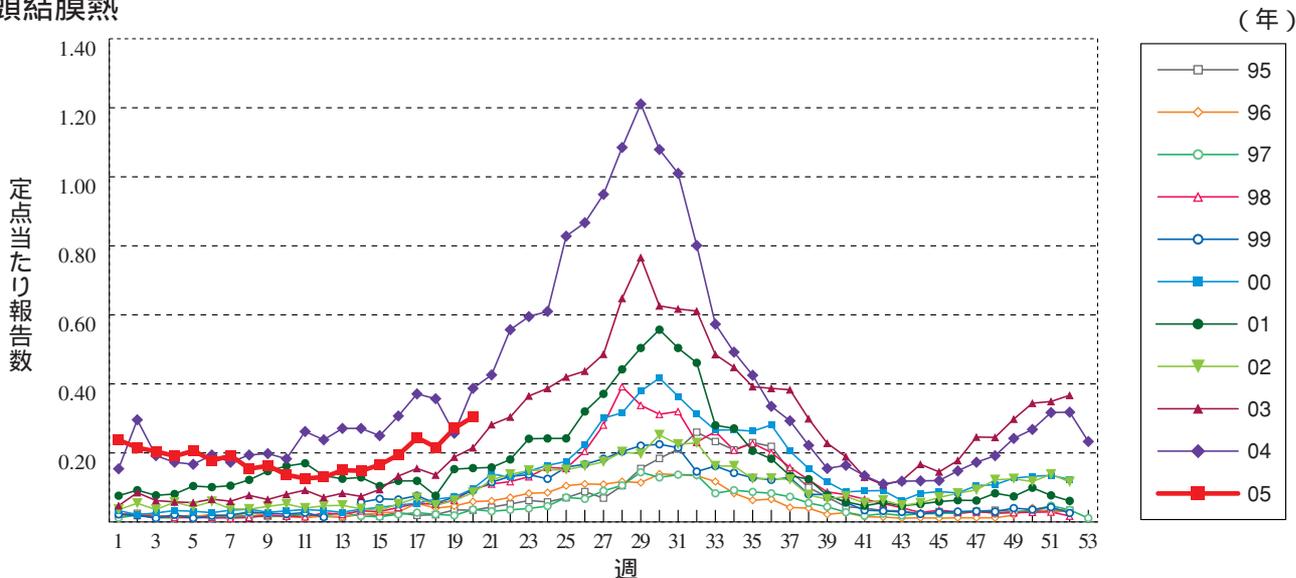


**グラフ総覧(20週)**

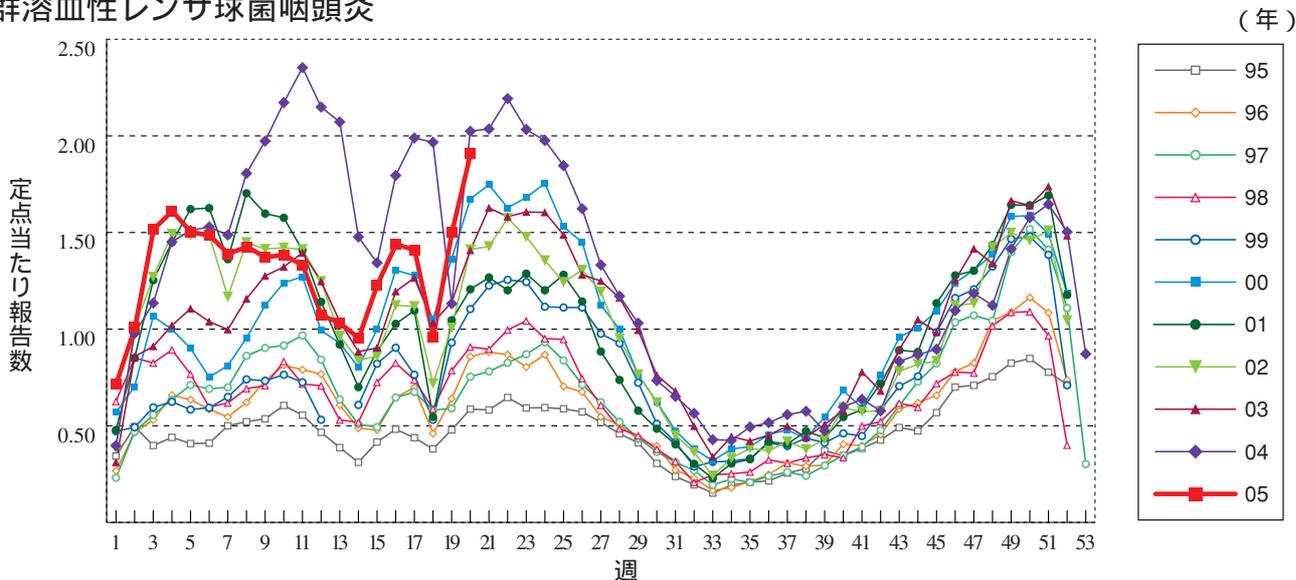
**インフルエンザ**



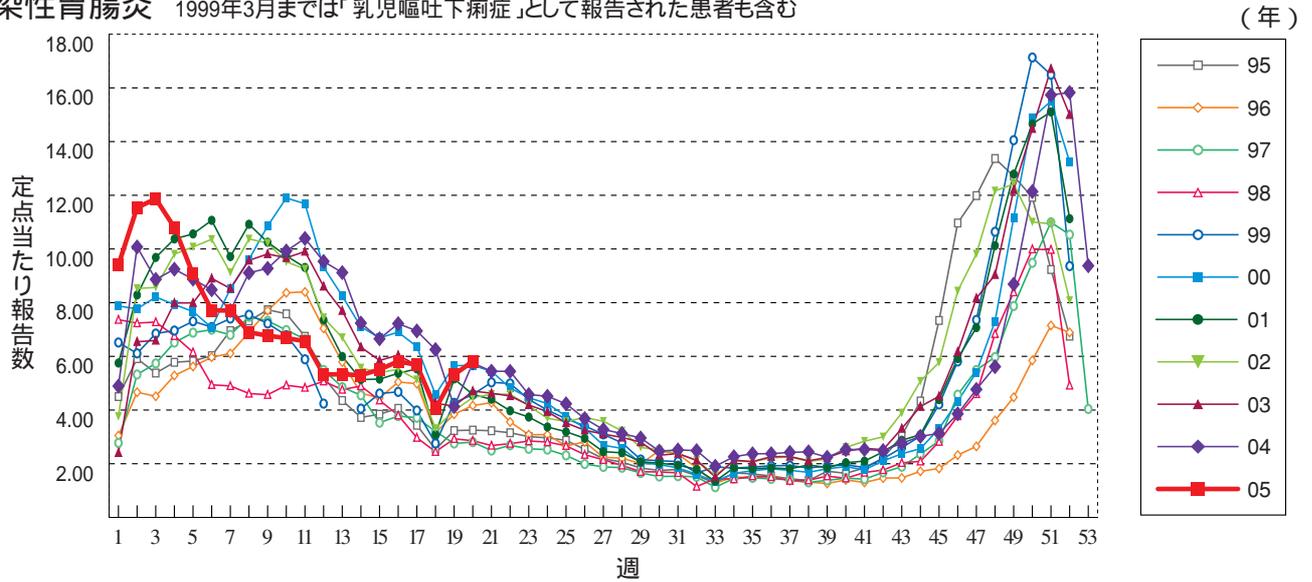
**咽頭結膜熱**



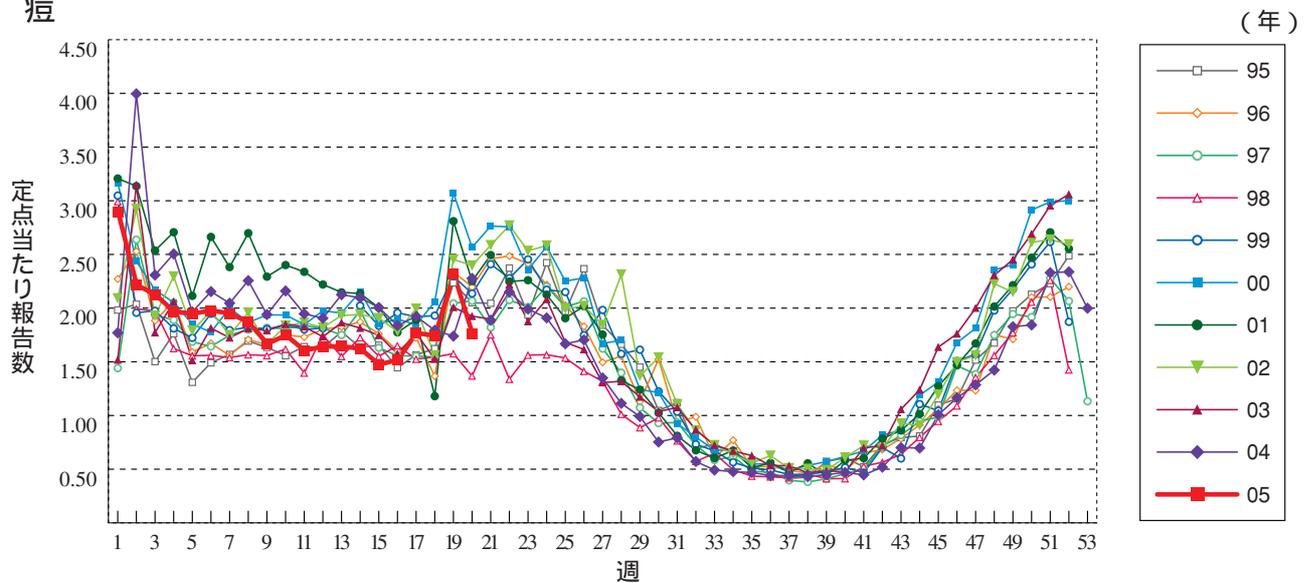
**A群溶血性レンサ球菌咽頭炎**



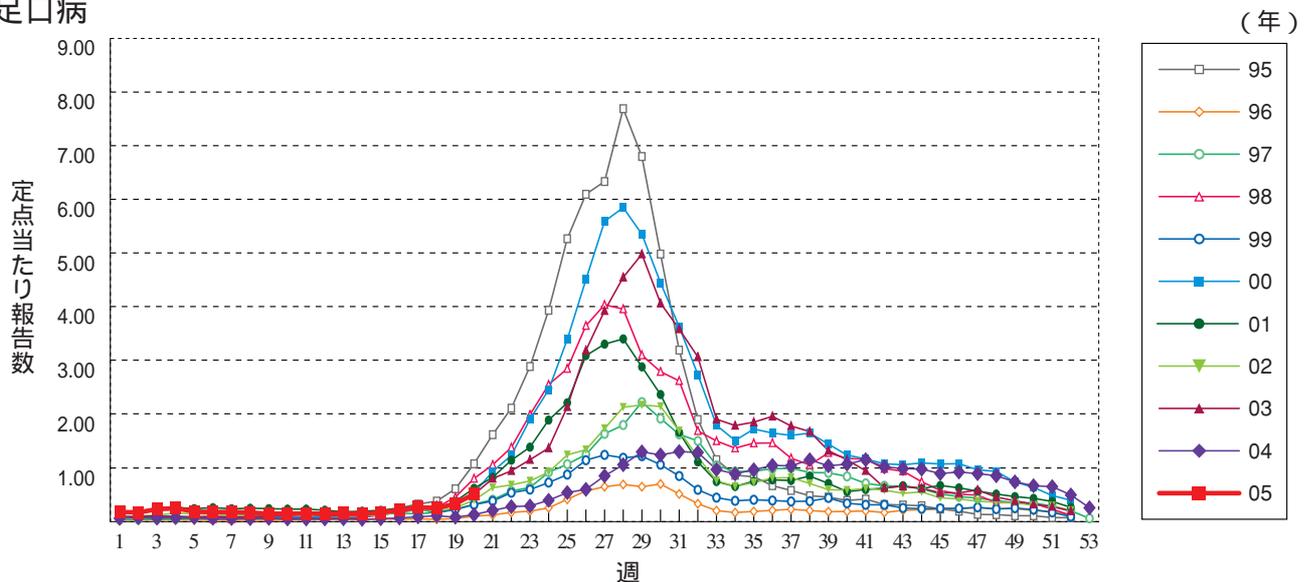
**感染性胃腸炎** 1999年3月までは「乳児嘔吐下痢症」として報告された患者も含む



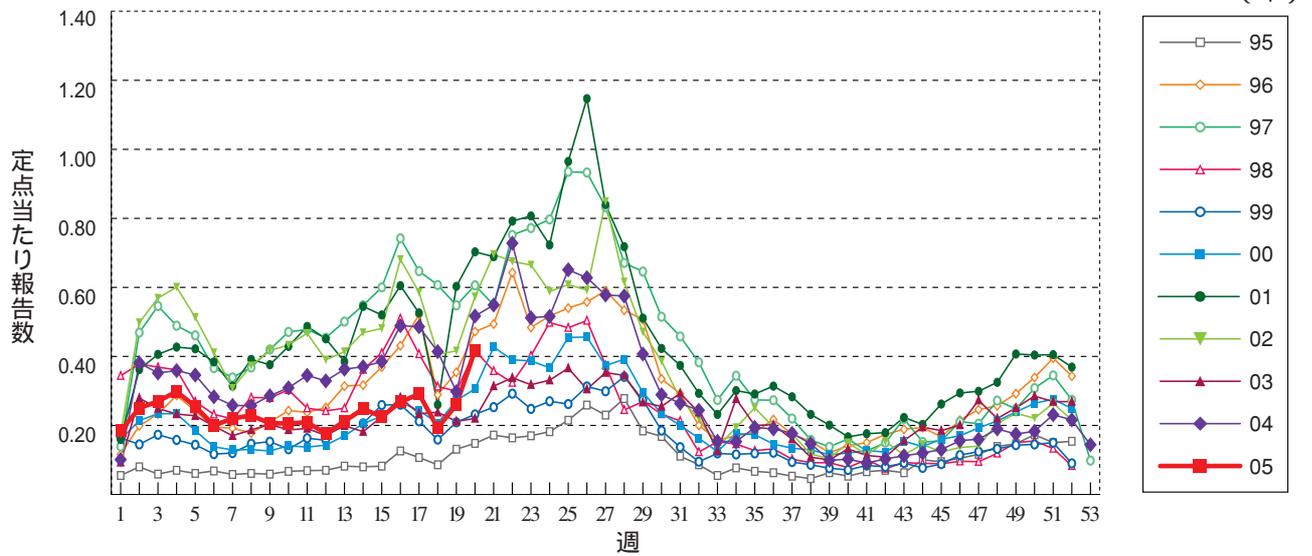
**水痘**



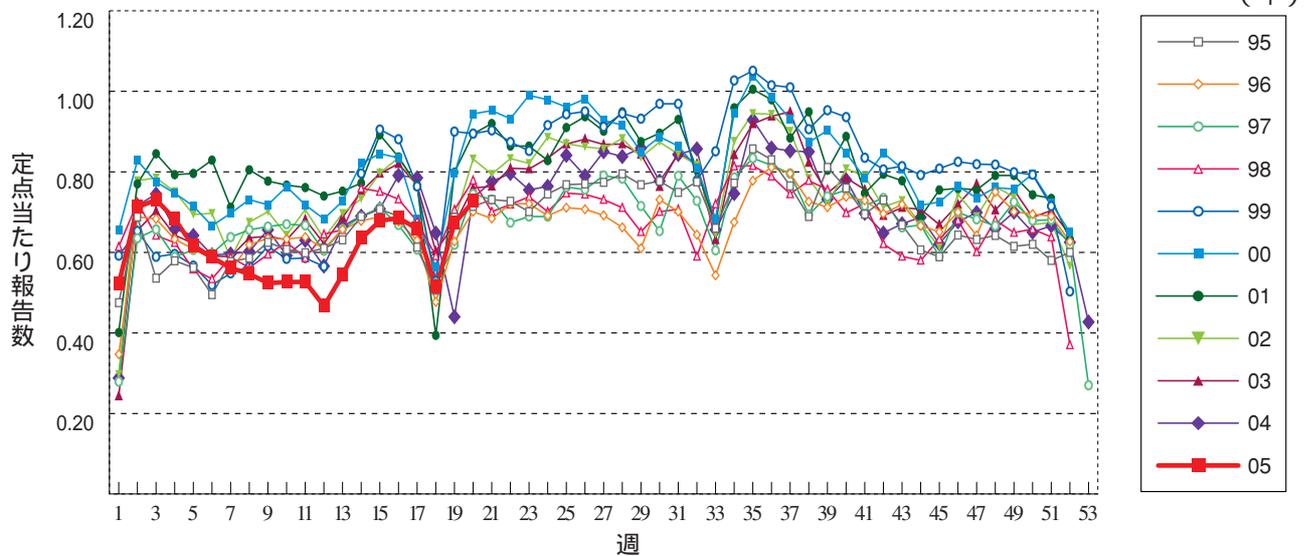
**手足口病**



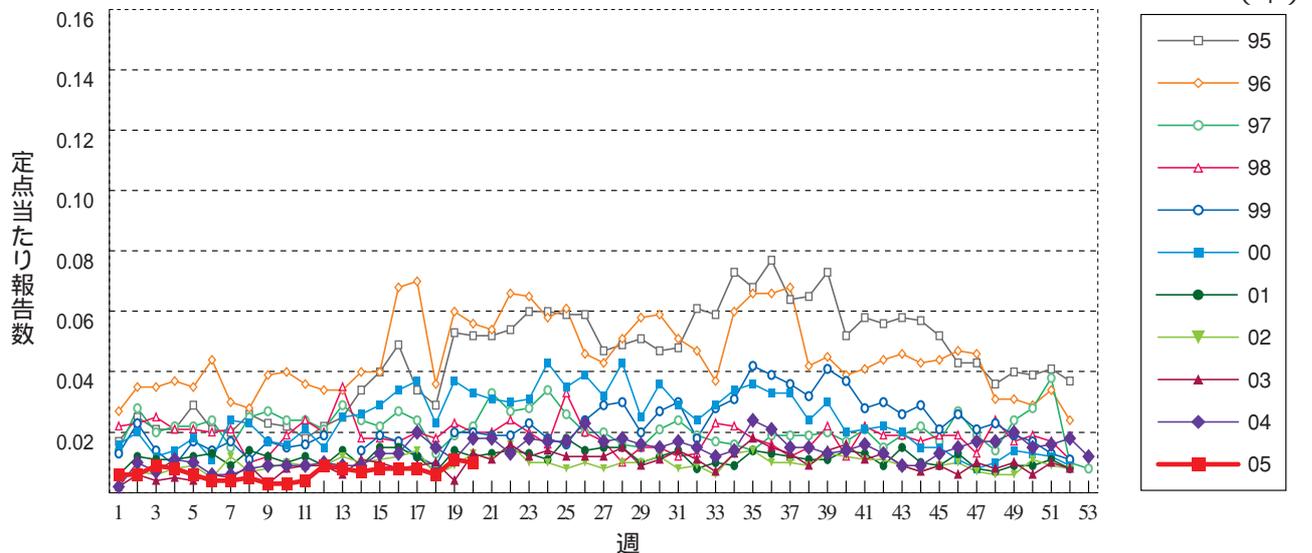
伝染性紅斑



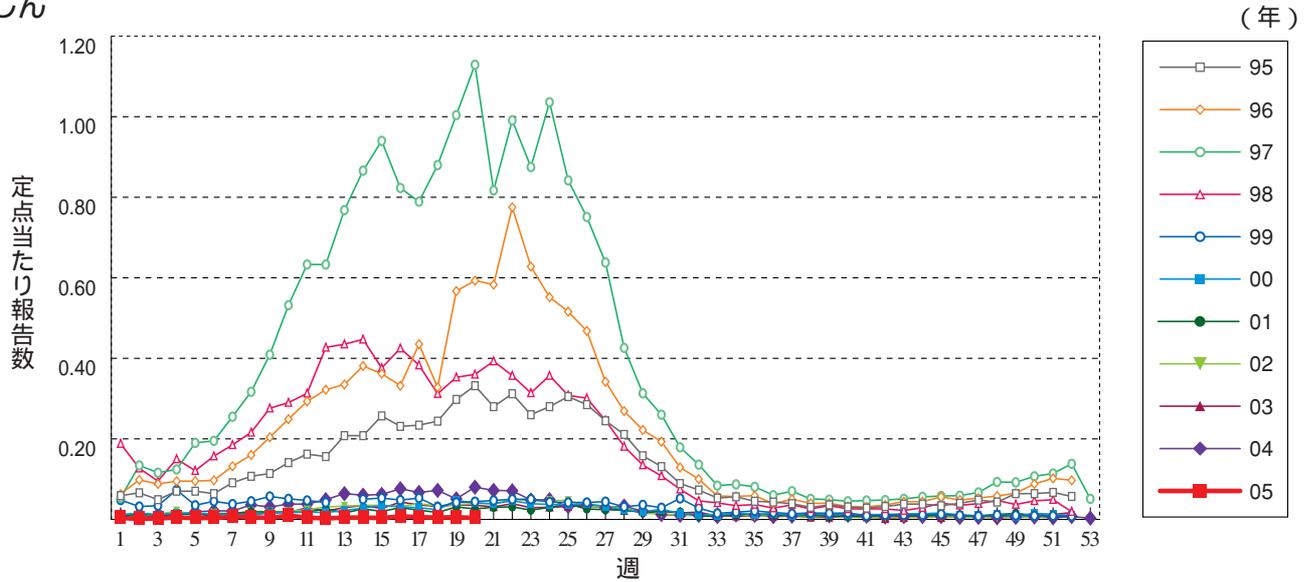
突発性発しん



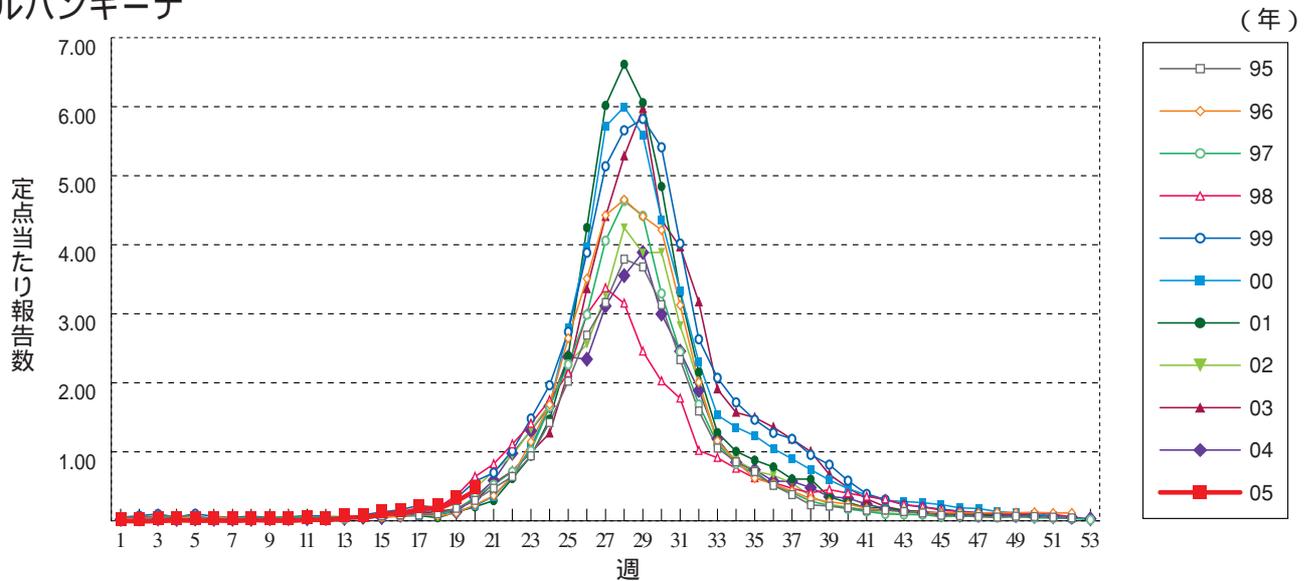
百日咳



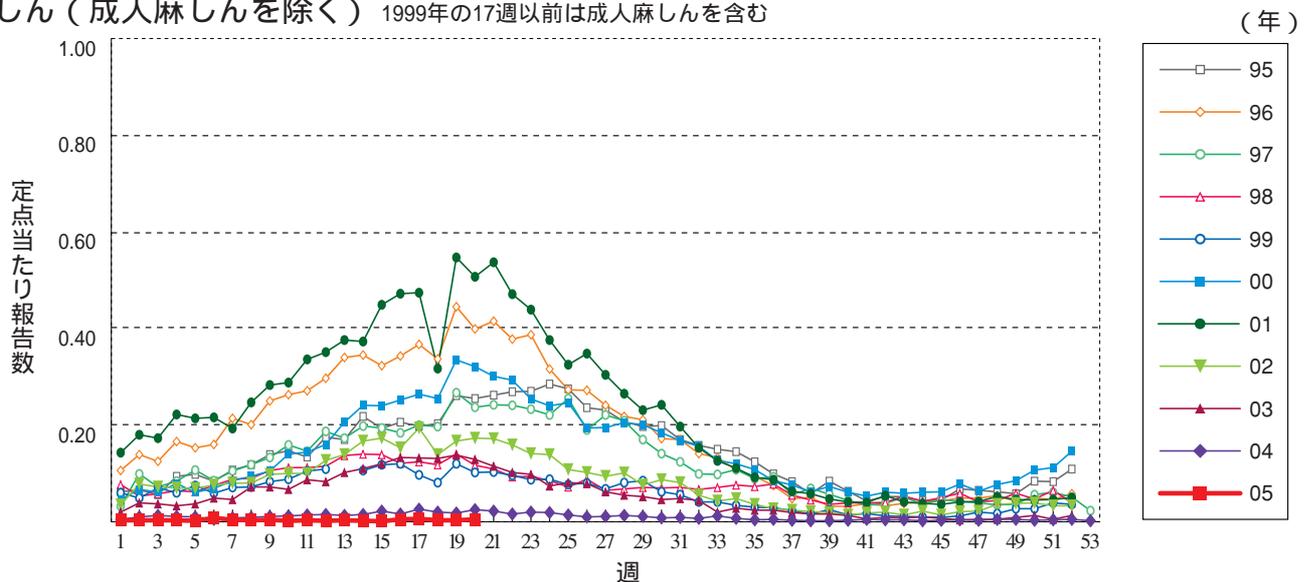
風しん



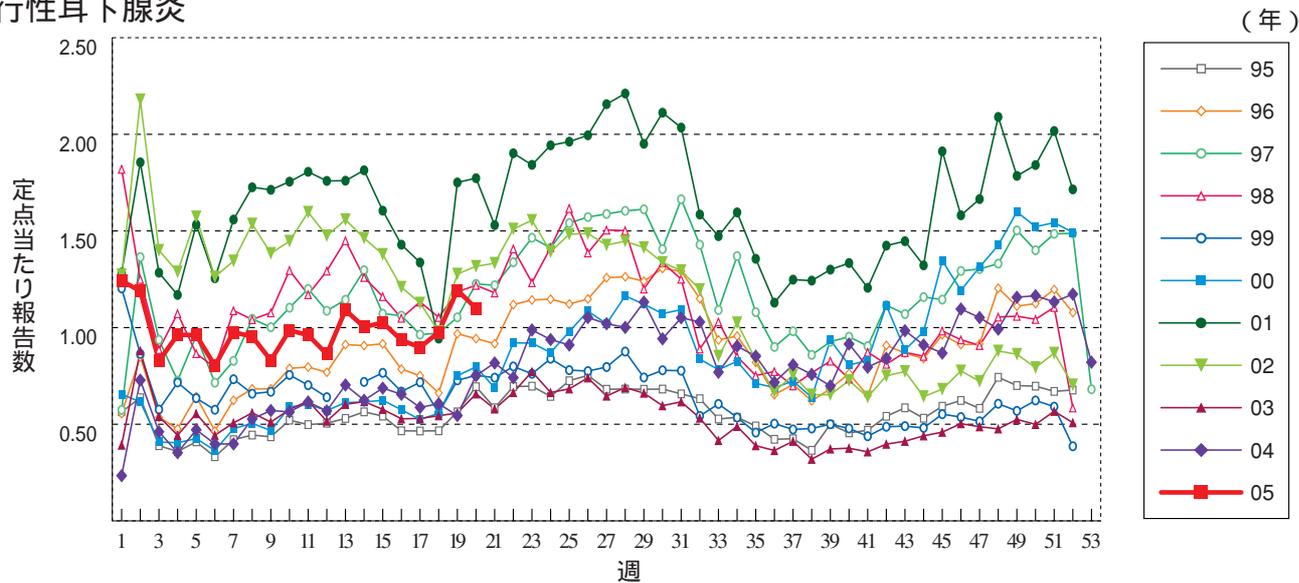
ヘルパンギーナ



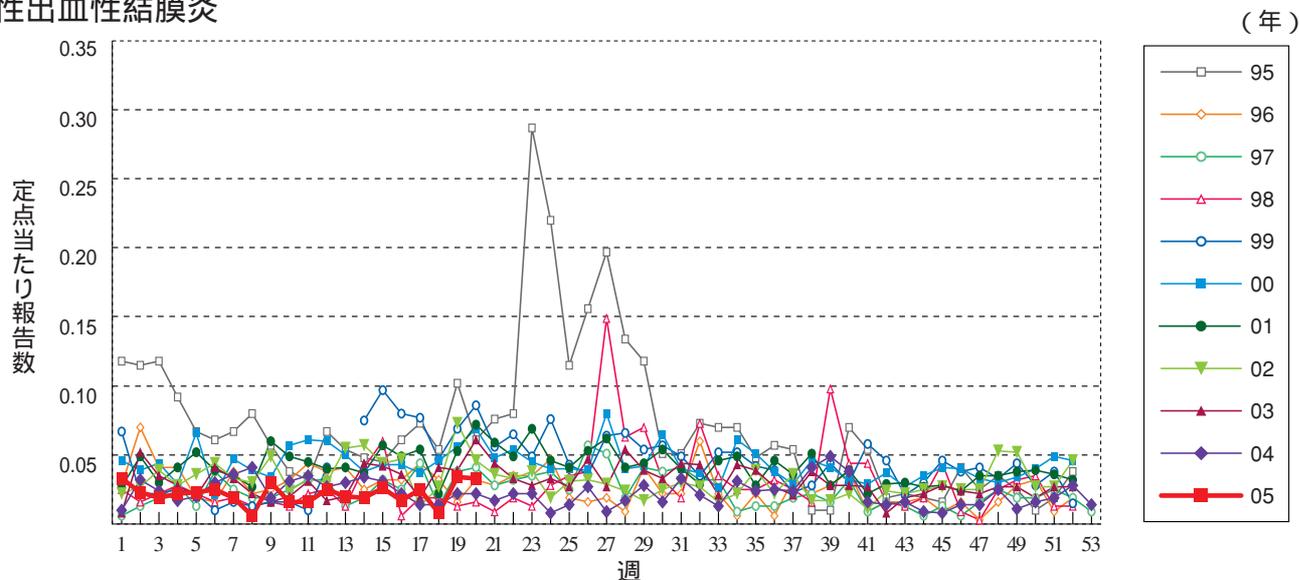
麻しん (成人麻しんを除く) 1999年の17週以前は成人麻しんを含む



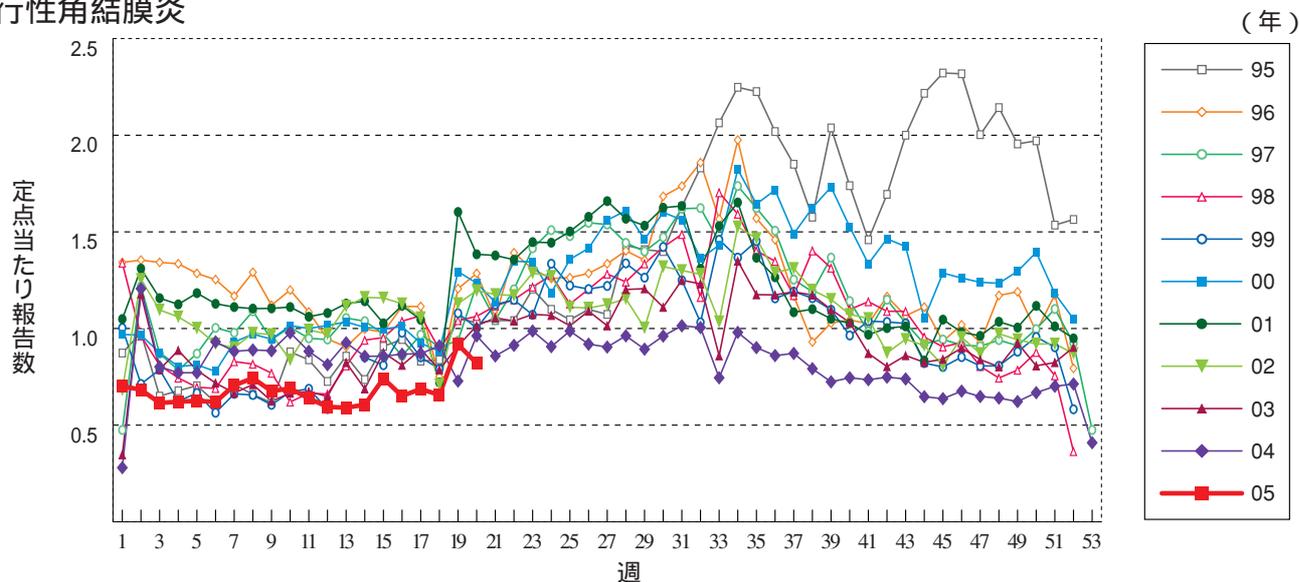
流行性耳下腺炎



急性出血性結膜炎

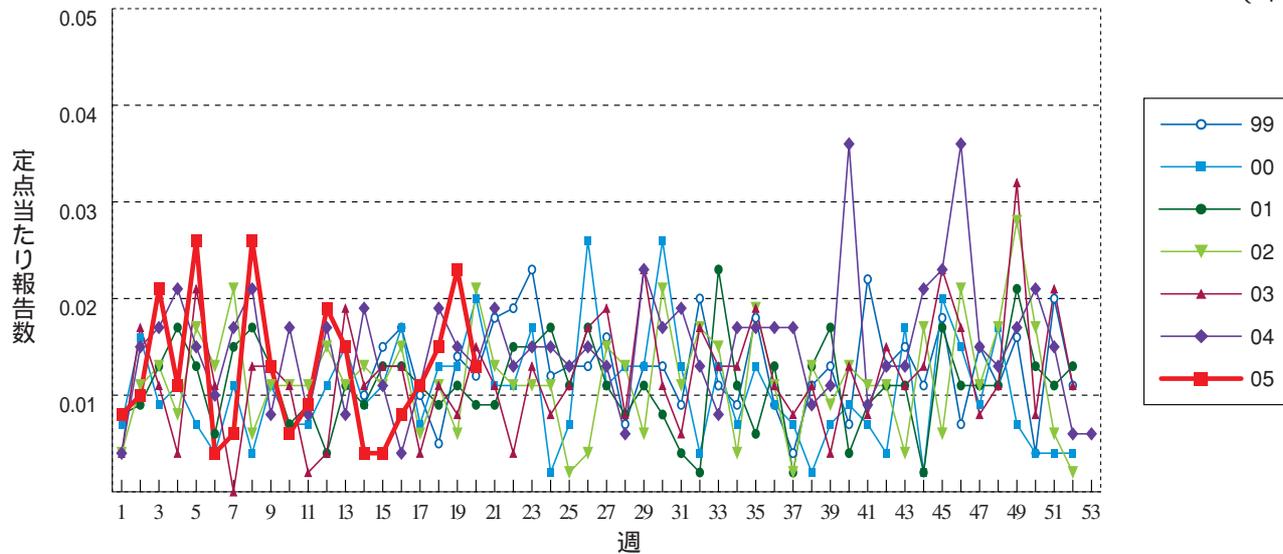


流行性角結膜炎



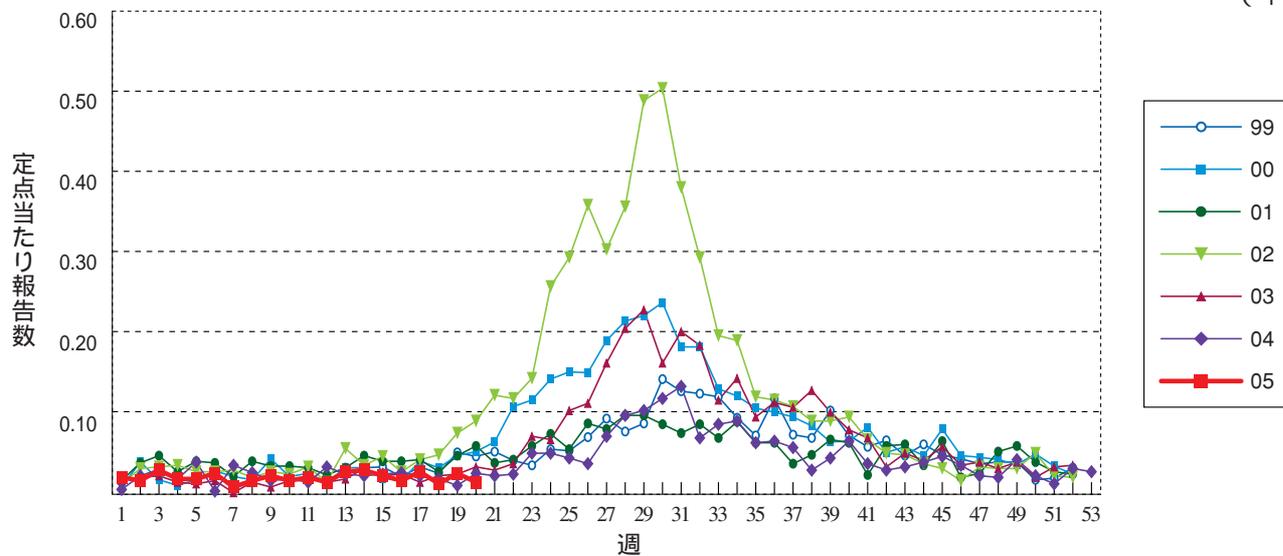
細菌性髄膜炎

(年)



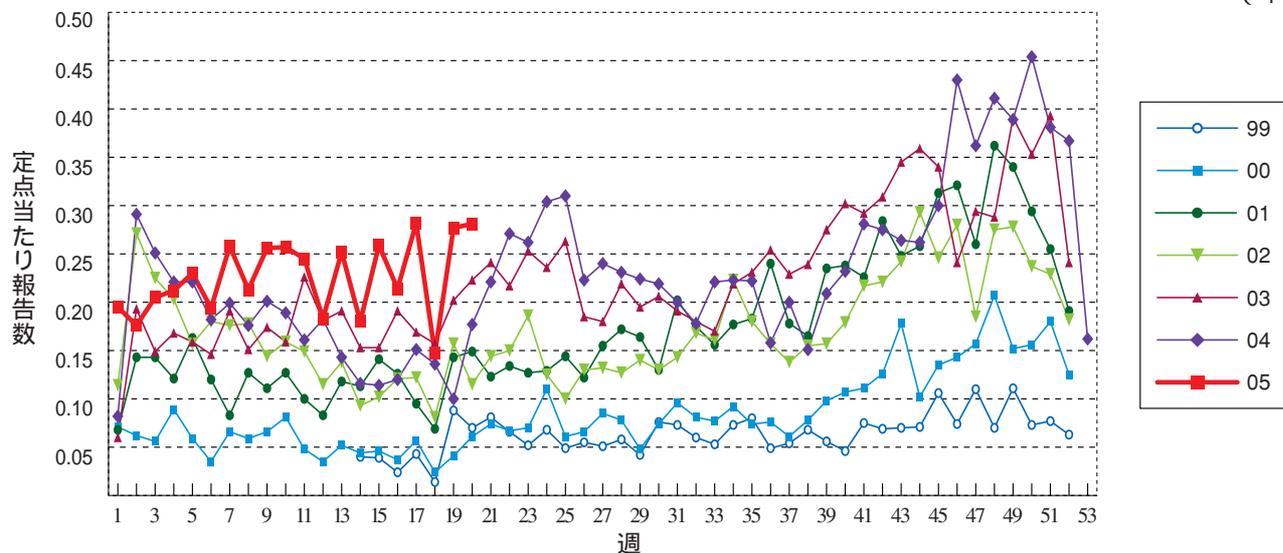
無菌性髄膜炎

(年)

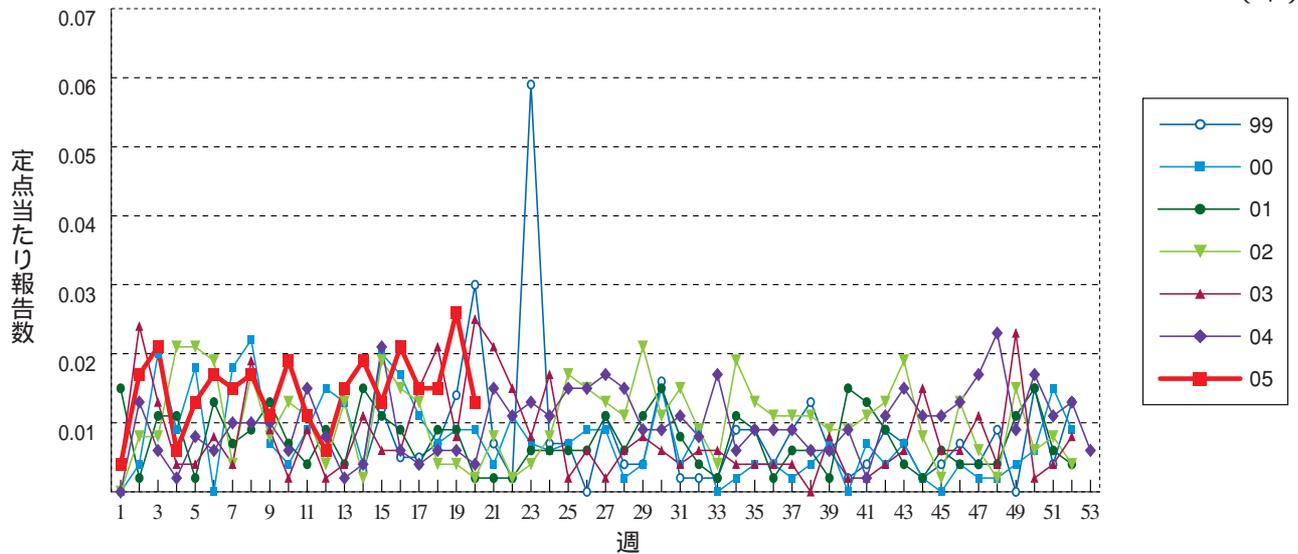


マイコプラズマ肺炎

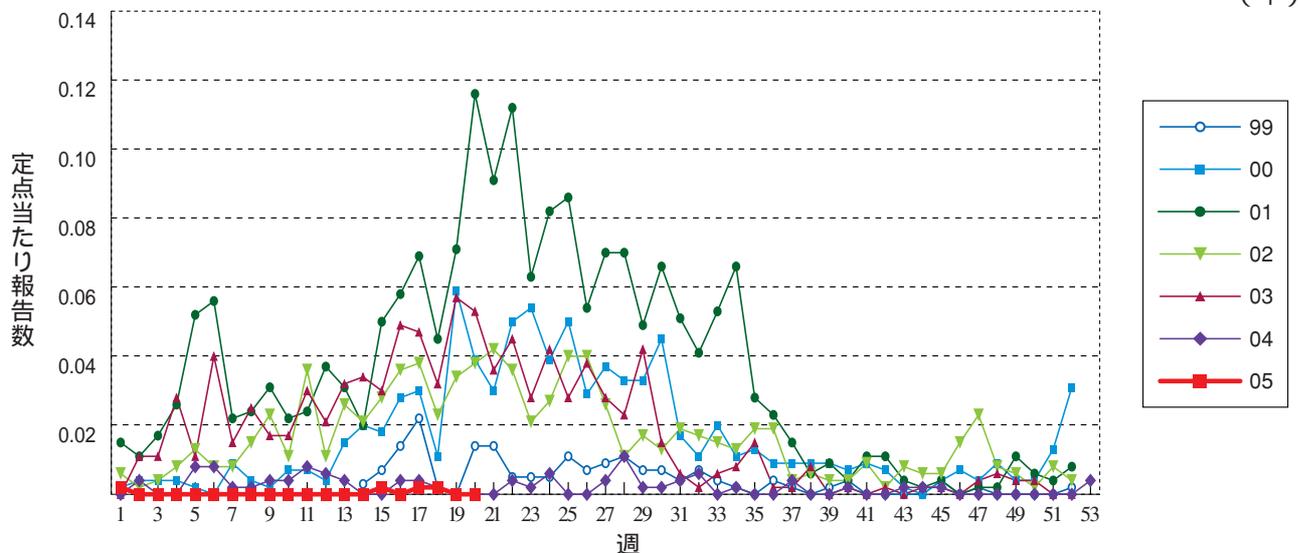
(年)



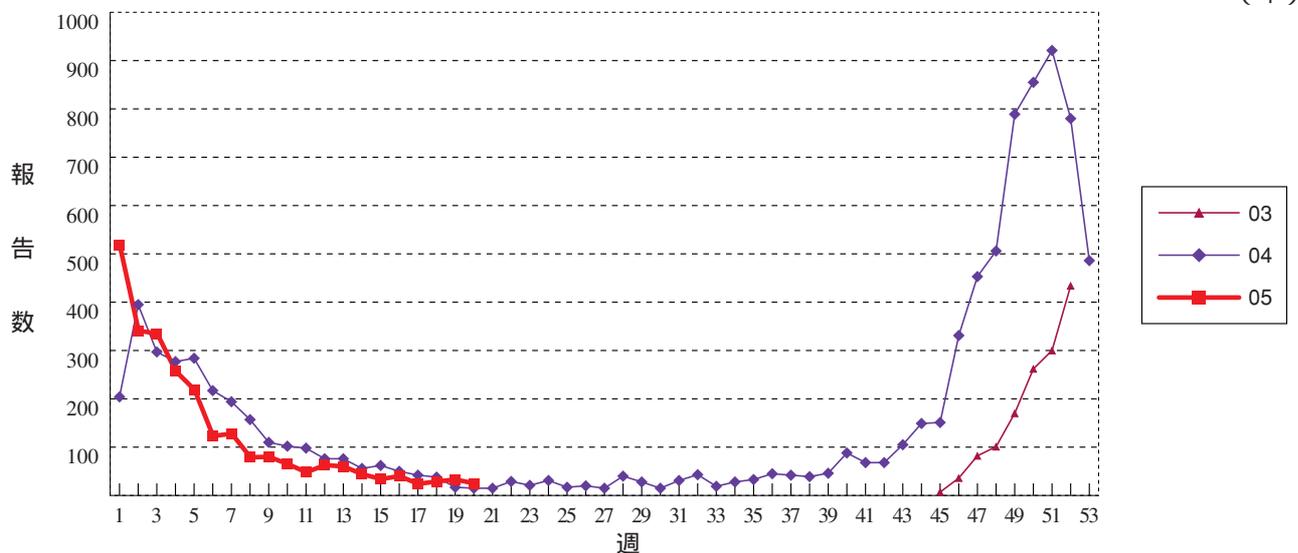
クラミジア肺炎 ( オウム病を除く )



成人麻しん



RSウイルス感染症 定点当たり報告数ではなく、報告数を示しています。

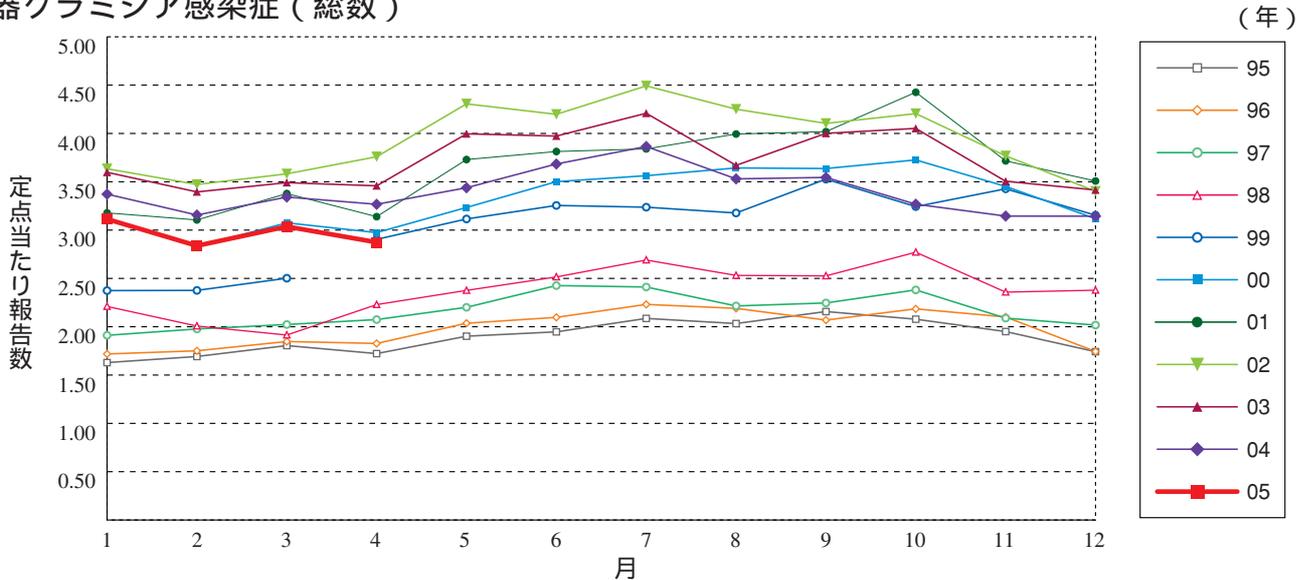




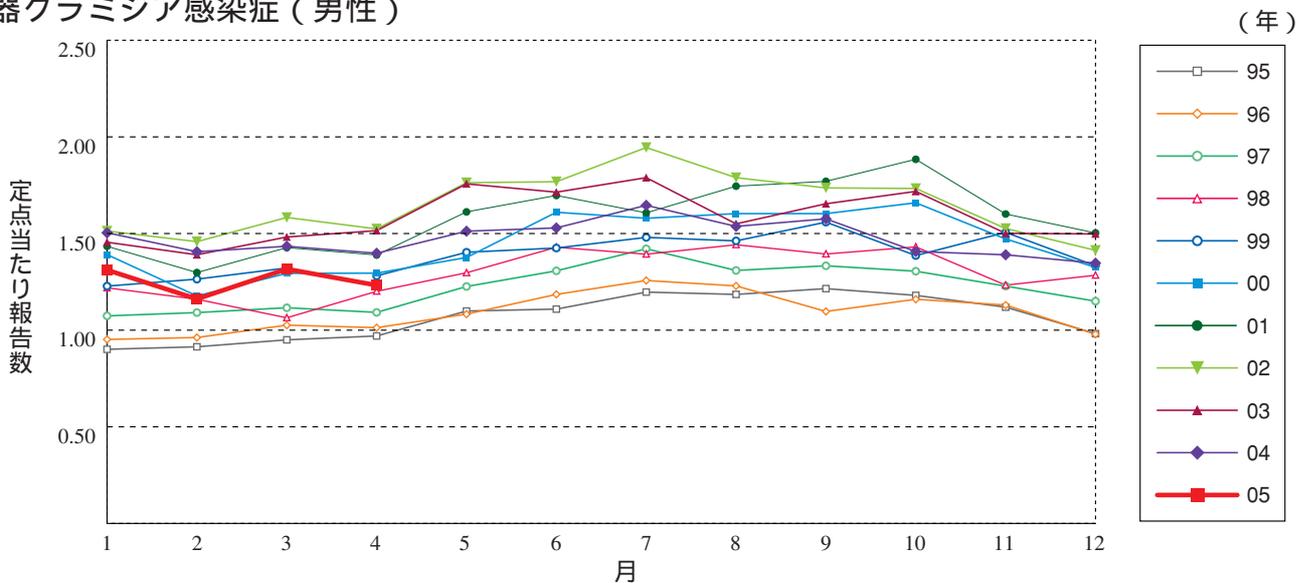
**グラフ総覧(4月)**

注)1999年4月以降は定点設定が変更されております。

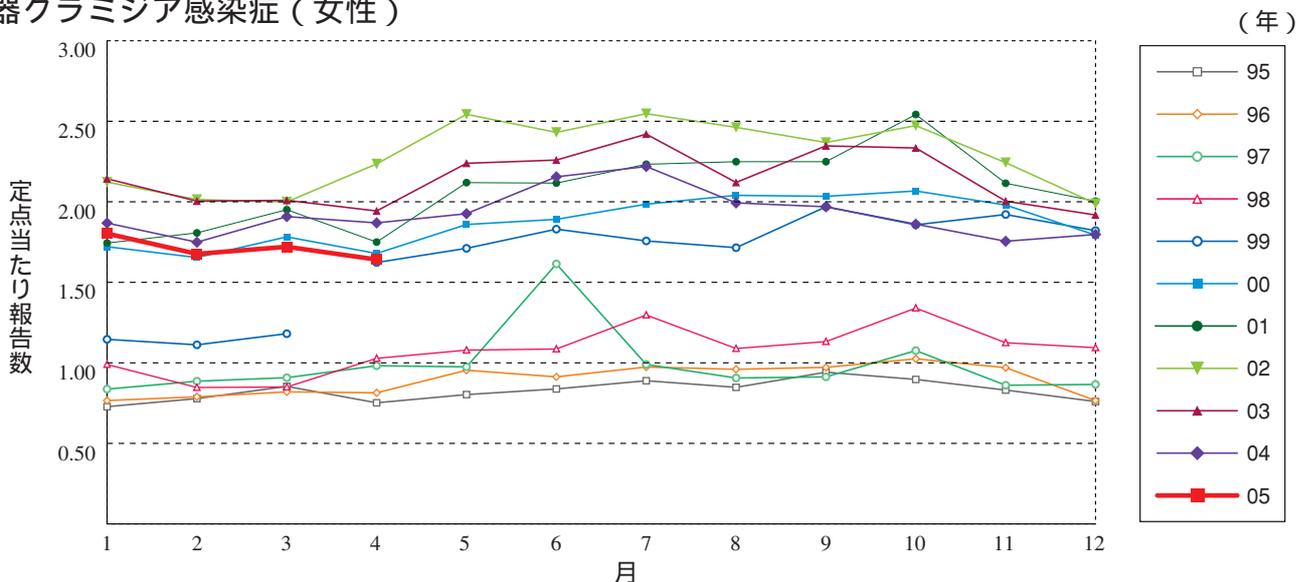
**性器クラミジア感染症(総数)**



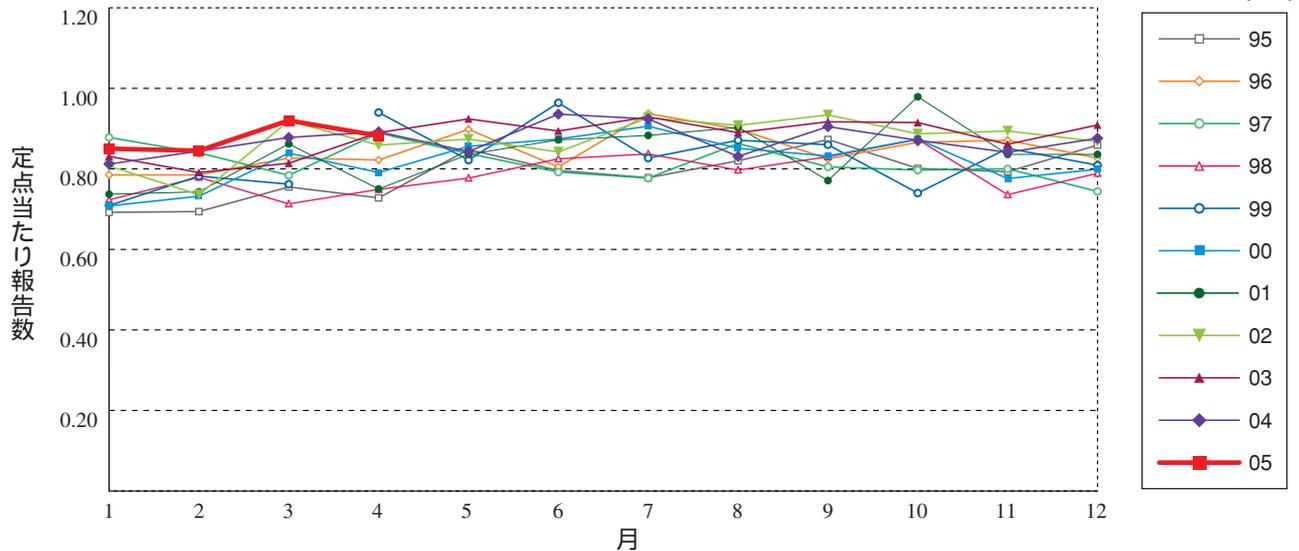
**性器クラミジア感染症(男性)**



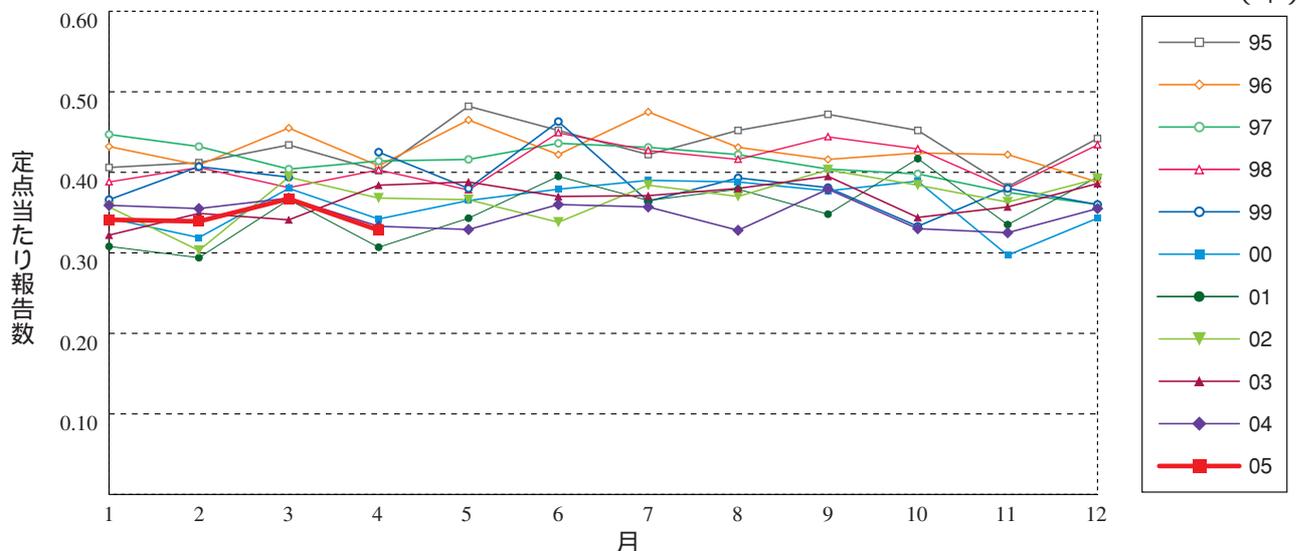
**性器クラミジア感染症(女性)**



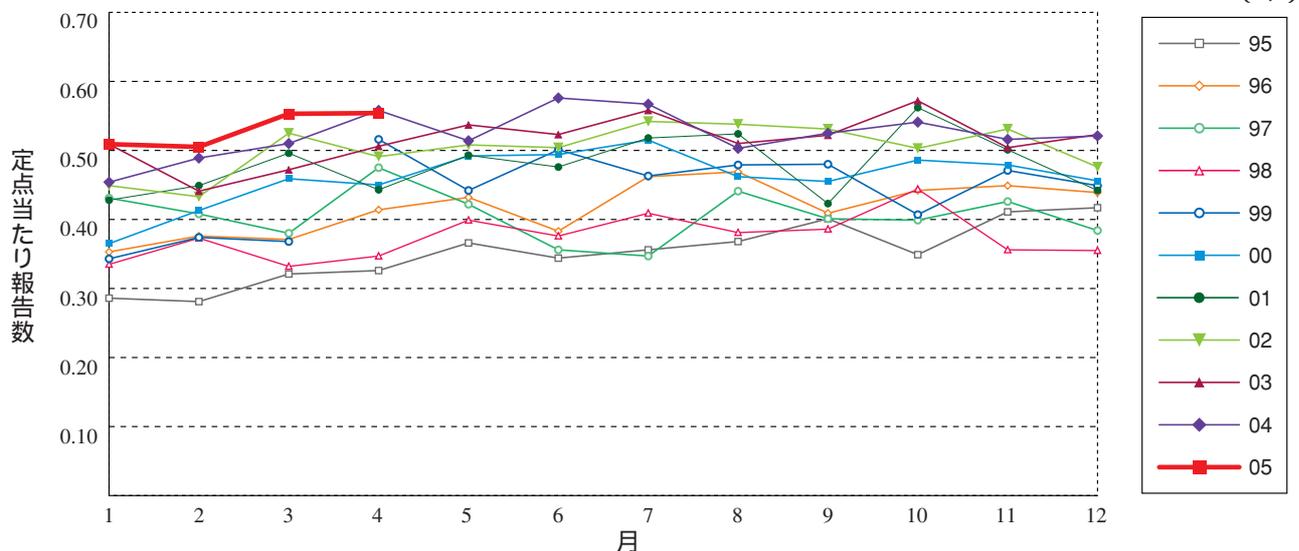
性器ヘルペスウイルス感染症（総数）



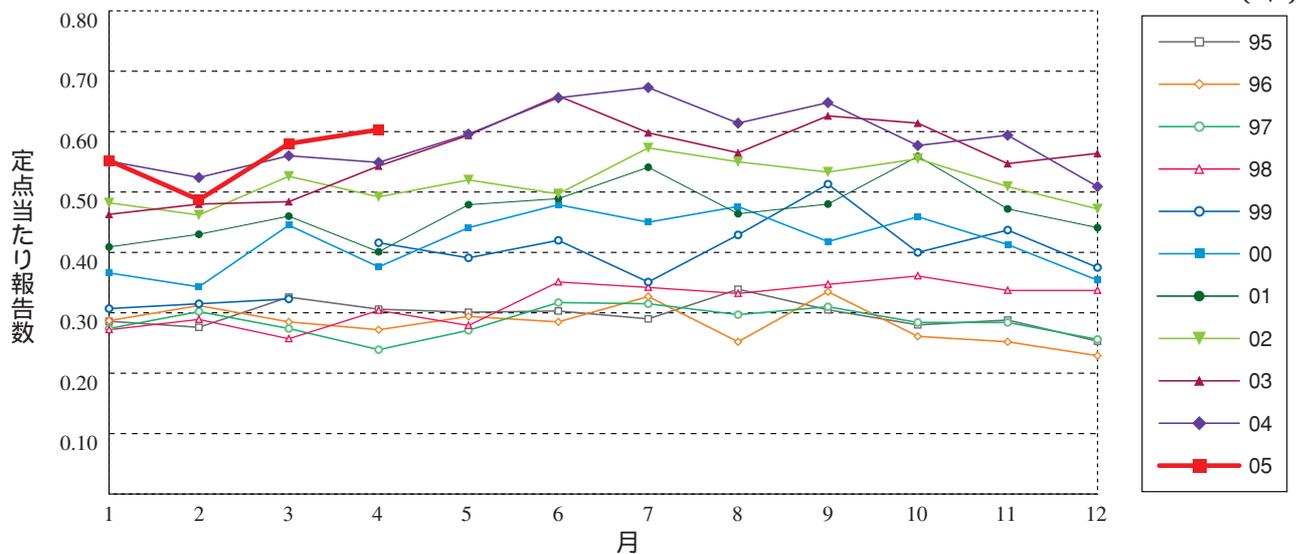
性器ヘルペスウイルス感染症（男性）



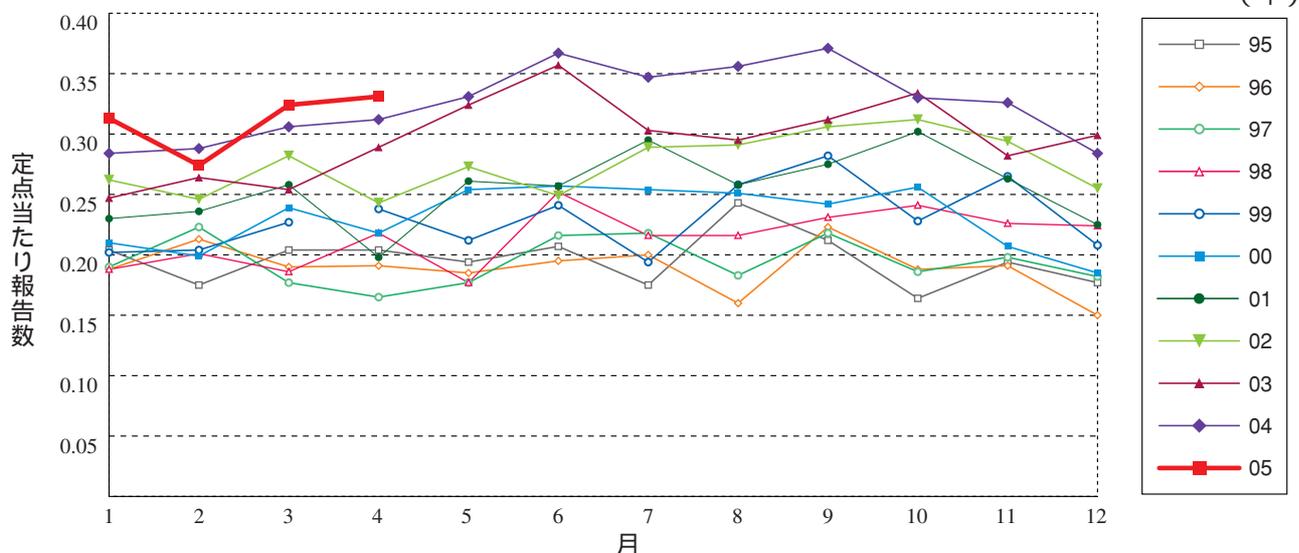
性器ヘルペスウイルス感染症（女性）



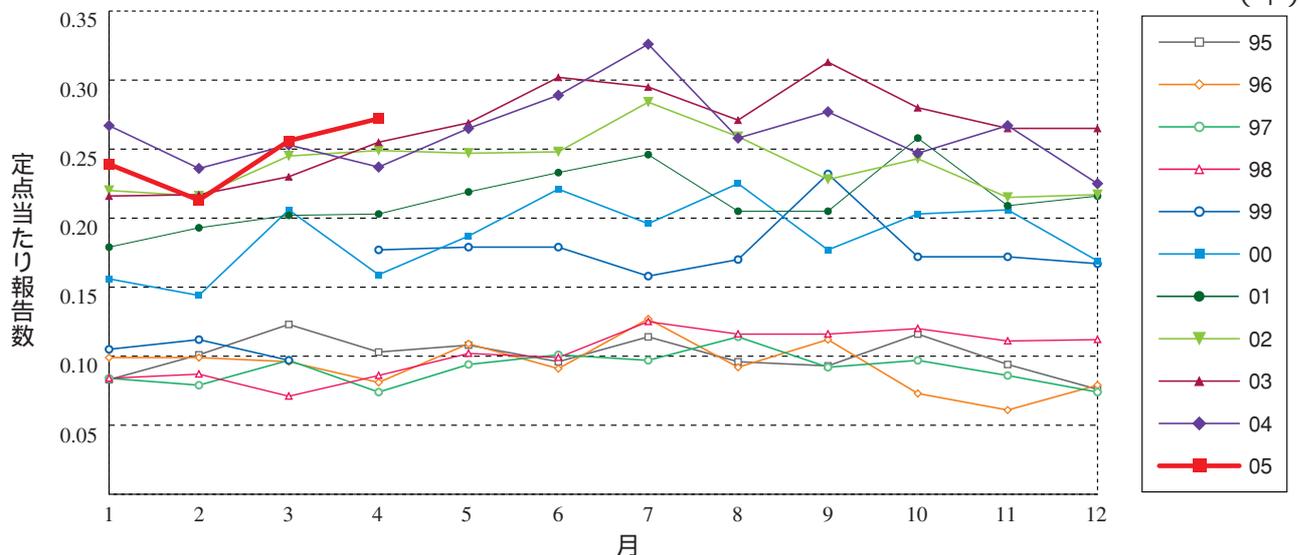
尖圭コンジローマ (総数)



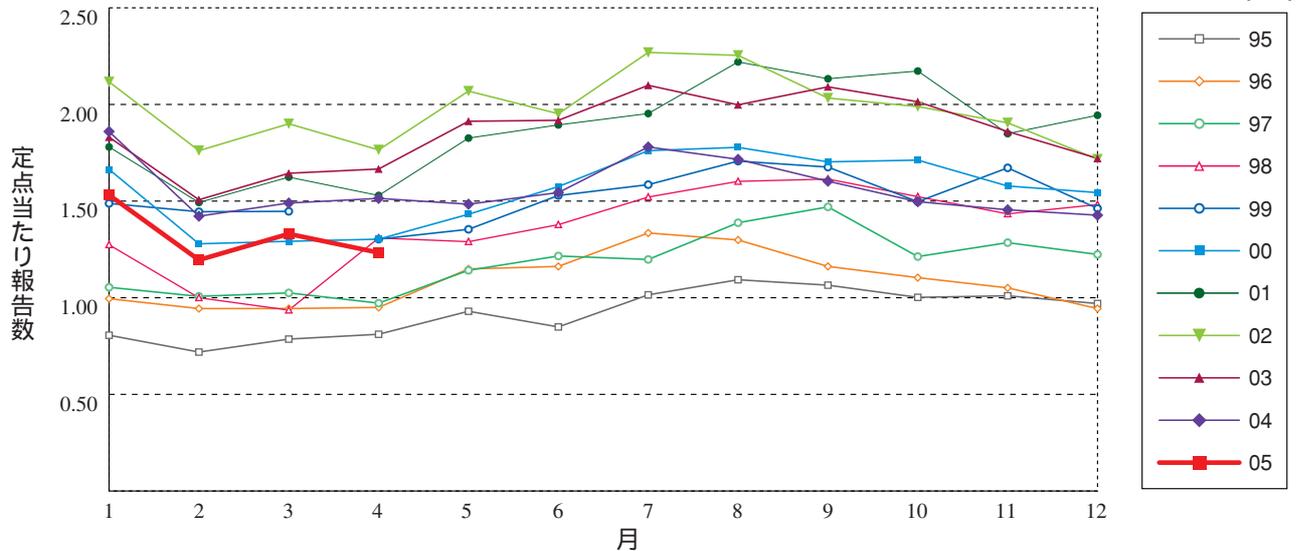
尖圭コンジローマ (男性)



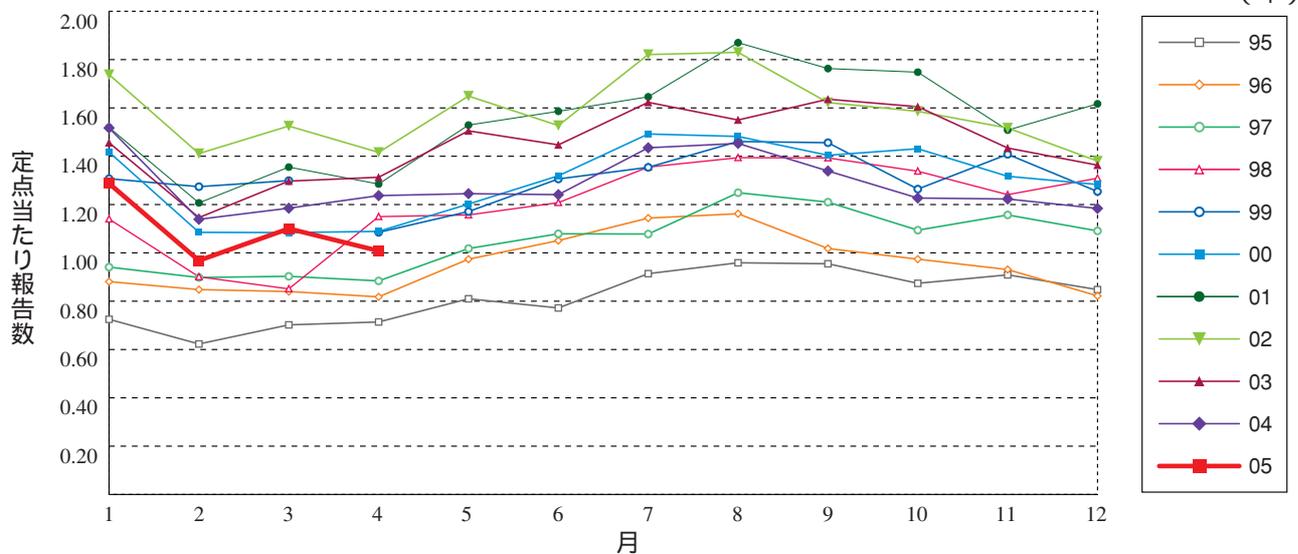
尖圭コンジローマ (女性)



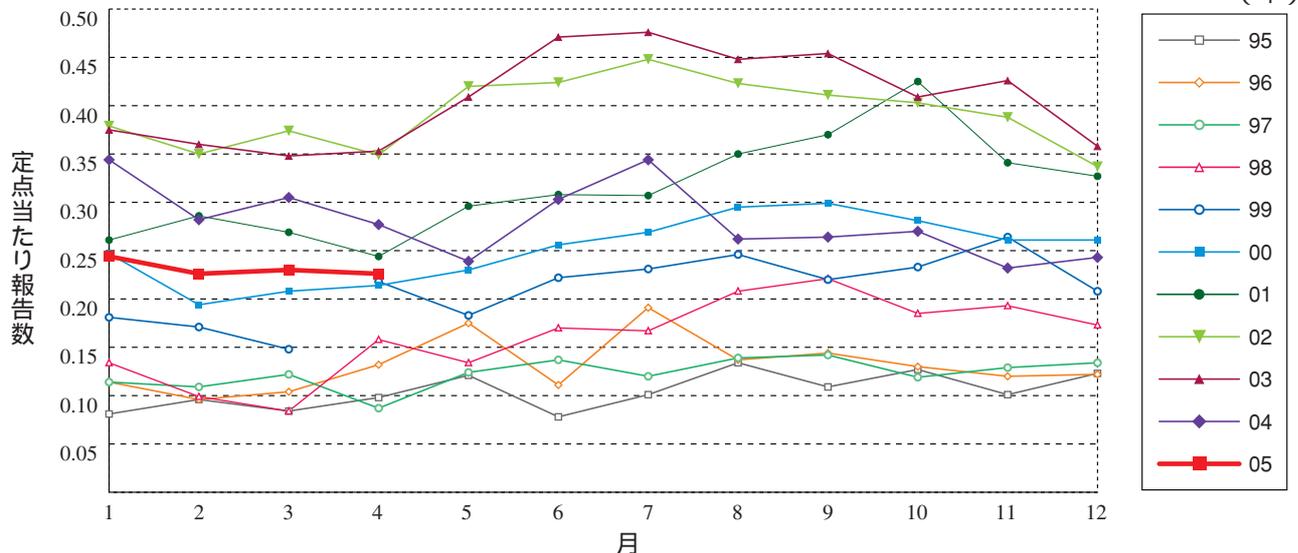
淋菌感染症（総数）



淋菌感染症（男性）

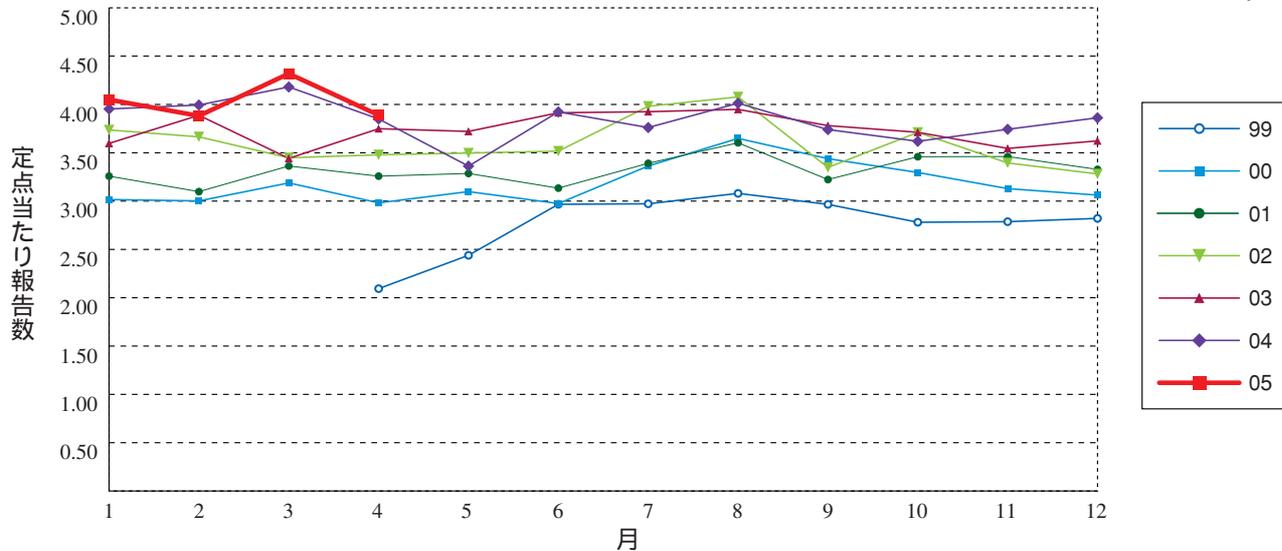


淋菌感染症（女性）



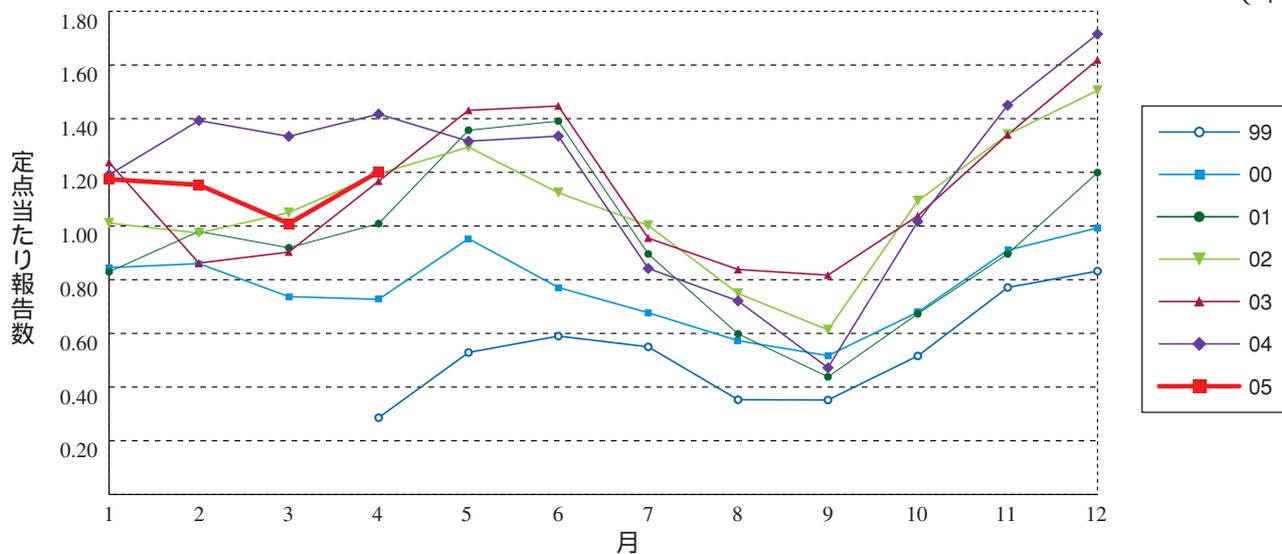
メチシリン耐性黄色ブドウ球菌感染症

(年)



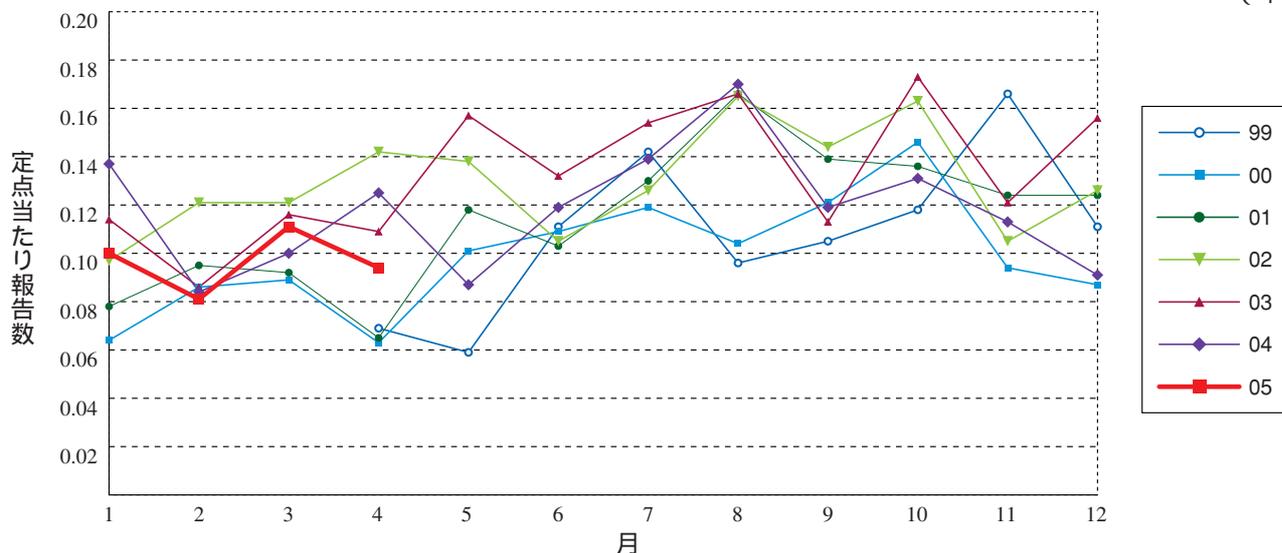
ペニシリン耐性肺炎球菌感染症

(年)



薬剤耐性緑膿菌感染症

(年)





**4月のデータ** 注 5月16日集計分

報告数・定点当り報告数, 疾病・都道府県・性別(総数)

平成17年4月

|      | 性器クラミジア感染症 |      | 性器ヘルペスウイルス感染症 |      | 尖圭コンジローマ |      | 淋菌感染症 |      | メチシリン耐性黄色ブドウ球菌感染症 |      | ペニシリン耐性肺炎球菌感染症 |       | 薬剤耐性緑膿菌感染症 |      |
|------|------------|------|---------------|------|----------|------|-------|------|-------------------|------|----------------|-------|------------|------|
|      | 報告数        | 定点当り | 報告数           | 定点当り | 報告数      | 定点当り | 報告数   | 定点当り | 報告数               | 定点当り | 報告数            | 定点当り  | 報告数        | 定点当り |
| 総数   | 2649       | 2.87 | 813           | 0.88 | 556      | 0.60 | 1137  | 1.23 | 1828              | 3.89 | 565            | 1.20  | 44         | 0.09 |
| 北海道  | 180        | 4.29 | 42            | 1.00 | 29       | 0.69 | 57    | 1.36 | 24                | 1.00 | -              | -     | 4          | 0.17 |
| 青森県  | 28         | 2.15 | 9             | 0.69 | 12       | 0.92 | 10    | 0.77 | 5                 | 0.83 | -              | -     | -          | -    |
| 岩手県  | 52         | 4.00 | 12            | 0.92 | 8        | 0.62 | 14    | 1.08 | 79                | 3.95 | 3              | 0.15  | -          | -    |
| 宮城県  | 62         | 3.44 | 20            | 1.11 | 24       | 1.33 | 31    | 1.72 | 27                | 2.25 | 18             | 1.50  | 3          | 0.25 |
| 秋田県  | 35         | 2.50 | -             | -    | 9        | 0.64 | 10    | 0.71 | 15                | 1.88 | 2              | 0.25  | -          | -    |
| 山形県  | 21         | 2.10 | 4             | 0.40 | 4        | 0.40 | 11    | 1.10 | 50                | 5.00 | 18             | 1.80  | -          | -    |
| 福島県  | 59         | 3.69 | 17            | 1.06 | 12       | 0.75 | 18    | 1.13 | 16                | 2.29 | 6              | 0.86  | -          | -    |
| 茨城県  | 130        | 6.19 | 18            | 0.86 | 11       | 0.52 | 20    | 0.95 | 9                 | 0.90 | 6              | 0.60  | -          | -    |
| 栃木県  | 46         | 2.88 | 12            | 0.75 | 14       | 0.88 | 26    | 1.63 | 55                | 7.86 | 6              | 0.86  | -          | -    |
| 群馬県  | 115        | 4.60 | 20            | 0.80 | 10       | 0.40 | 64    | 2.56 | 57                | 5.70 | 4              | 0.40  | 2          | 0.20 |
| 埼玉県  | 190        | 3.52 | 45            | 0.83 | 28       | 0.52 | 50    | 0.93 | 29                | 3.22 | 13             | 1.44  | 2          | 0.22 |
| 千葉県  | 86         | 2.26 | 34            | 0.89 | 21       | 0.55 | 36    | 0.95 | 54                | 6.00 | 95             | 10.56 | 1          | 0.11 |
| 東京都  | 160        | 3.90 | 62            | 1.51 | 37       | 0.90 | 84    | 2.05 | 98                | 3.92 | 33             | 1.32  | 2          | 0.08 |
| 神奈川県 | 108        | 1.83 | 52            | 0.88 | 23       | 0.39 | 51    | 0.86 | 28                | 2.55 | 26             | 2.36  | -          | -    |
| 新潟県  | 23         | 1.21 | 9             | 0.47 | 7        | 0.37 | 30    | 1.58 | 71                | 5.46 | 17             | 1.31  | -          | -    |
| 富山県  | 4          | 0.57 | 2             | 0.29 | 1        | 0.14 | 2     | 0.29 | 22                | 4.40 | 45             | 9.00  | 1          | 0.20 |
| 石川県  | 21         | 2.10 | 14            | 1.40 | 3        | 0.30 | 4     | 0.40 | 19                | 3.80 | -              | -     | 1          | 0.20 |
| 福井県  | 13         | 2.60 | -             | -    | 3        | 0.60 | 9     | 1.80 | 29                | 4.83 | 10             | 1.67  | -          | -    |
| 山梨県  | 11         | 1.83 | 1             | 0.17 | -        | -    | 1     | 0.17 | 25                | 2.50 | 7              | 0.70  | 2          | 0.20 |
| 長野県  | 39         | 2.44 | 5             | 0.31 | 5        | 0.31 | 21    | 1.31 | 33                | 3.00 | 9              | 0.82  | -          | -    |
| 岐阜県  | 27         | 1.80 | 7             | 0.47 | 4        | 0.27 | 17    | 1.13 | 16                | 3.20 | -              | -     | -          | -    |
| 静岡県  | 71         | 2.37 | 13            | 0.43 | 12       | 0.40 | 14    | 0.47 | 65                | 6.50 | 22             | 2.20  | -          | -    |
| 愛知県  | 144        | 2.82 | 21            | 0.41 | 29       | 0.57 | 98    | 1.92 | 83                | 6.38 | -              | -     | -          | -    |
| 三重県  | 18         | 1.20 | 3             | 0.20 | 6        | 0.40 | 7     | 0.47 | 62                | 6.89 | 3              | 0.33  | 1          | 0.11 |
| 滋賀県  | 6          | 0.67 | 2             | 0.22 | 4        | 0.44 | 4     | 0.44 | 28                | 4.00 | -              | -     | -          | -    |
| 京都府  | 35         | 1.59 | 12            | 0.55 | 6        | 0.27 | 8     | 0.36 | 15                | 2.14 | -              | -     | -          | -    |
| 大阪府  | 264        | 4.47 | 149           | 2.53 | 89       | 1.51 | 132   | 2.24 | 20                | 1.43 | 5              | 0.36  | -          | -    |
| 兵庫県  | 84         | 1.87 | 52            | 1.16 | 30       | 0.67 | 32    | 0.71 | 42                | 3.23 | 3              | 0.23  | -          | -    |
| 奈良県  | 17         | 1.89 | 1             | 0.11 | 2        | 0.22 | 13    | 1.44 | 38                | 6.33 | 6              | 1.00  | -          | -    |
| 和歌山県 | 13         | 1.63 | 2             | 0.25 | 2        | 0.25 | 1     | 0.13 | 36                | 3.27 | 6              | 0.55  | 10         | 0.91 |
| 鳥取県  | 8          | 1.60 | -             | -    | 1        | 0.20 | 5     | 1.00 | 20                | 4.00 | 1              | 0.20  | -          | -    |
| 島根県  | 10         | 1.67 | 1             | 0.17 | -        | -    | 7     | 1.17 | 45                | 5.63 | 17             | 2.13  | -          | -    |
| 岡山県  | 59         | 3.47 | 16            | 0.94 | 15       | 0.88 | 21    | 1.24 | 17                | 3.40 | 1              | 0.20  | 1          | 0.20 |
| 広島県  | 42         | 1.56 | 19            | 0.70 | 5        | 0.19 | 4     | 0.15 | 110               | 5.24 | 47             | 2.24  | 10         | 0.48 |
| 山口県  | 29         | 2.42 | 12            | 1.00 | 5        | 0.42 | 10    | 0.83 | 66                | 7.33 | 22             | 2.44  | -          | -    |
| 徳島県  | 10         | 1.67 | 1             | 0.17 | 4        | 0.67 | 3     | 0.50 | 13                | 1.86 | -              | -     | -          | -    |
| 香川県  | 24         | 3.43 | 8             | 1.14 | 8        | 1.14 | 9     | 1.29 | 31                | 7.75 | 2              | 0.50  | -          | -    |
| 愛媛県  | 11         | 1.00 | 7             | 0.64 | 2        | 0.18 | 12    | 1.09 | 19                | 3.17 | 1              | 0.17  | -          | -    |
| 高知県  | 4          | 0.67 | -             | -    | -        | -    | 1     | 0.17 | 54                | 7.71 | 40             | 5.71  | -          | -    |
| 福岡県  | 152        | 3.90 | 37            | 0.95 | 31       | 0.79 | 70    | 1.79 | 55                | 3.44 | 10             | 0.63  | -          | -    |
| 佐賀県  | 20         | 2.86 | 5             | 0.71 | -        | -    | 8     | 1.14 | 19                | 3.17 | 13             | 2.17  | -          | -    |
| 長崎県  | 26         | 2.60 | 9             | 0.90 | 9        | 0.90 | 13    | 1.30 | 5                 | 0.42 | 1              | 0.08  | -          | -    |
| 熊本県  | 64         | 4.57 | 14            | 1.00 | 5        | 0.36 | 17    | 1.21 | 93                | 6.20 | 6              | 0.40  | -          | -    |
| 大分県  | 9          | 0.90 | 13            | 1.30 | 1        | 0.10 | 13    | 1.30 | 42                | 4.20 | 23             | 2.30  | 4          | 0.40 |
| 宮崎県  | 33         | 3.00 | 8             | 0.73 | 6        | 0.55 | 18    | 1.64 | 31                | 4.43 | 8              | 1.14  | -          | -    |
| 鹿児島県 | 52         | 3.25 | 20            | 1.25 | 12       | 0.75 | 37    | 2.31 | 19                | 1.58 | 1              | 0.08  | -          | -    |
| 沖縄県  | 34         | 2.83 | 3             | 0.25 | 7        | 0.58 | 14    | 1.17 | 39                | 5.57 | 9              | 1.29  | -          | -    |

報告数・定点当り報告数, 疾病・都道府県・性別(男)

平成17年4月

|      | 性器クラミジア感染症 |      | 性器ヘルペスウイルス感染症 |      | 尖圭コンジローマ |      | 淋菌感染症 |      | メチシリン耐性黄色ブドウ球菌感染症 |      | ペニシリン耐性肺炎球菌感染症 |      | 薬剤耐性緑膿菌感染症 |      |
|------|------------|------|---------------|------|----------|------|-------|------|-------------------|------|----------------|------|------------|------|
|      | 報告数        | 定点当り | 報告数           | 定点当り | 報告数      | 定点当り | 報告数   | 定点当り | 報告数               | 定点当り | 報告数            | 定点当り | 報告数        | 定点当り |
| 総数   | 1136       | 1.23 | 302           | 0.33 | 305      | 0.33 | 929   | 1.01 | 1150              | 2.45 | 327            | 0.70 | 25         | 0.05 |
| 北海道  | 32         | 0.76 | 3             | 0.07 | 10       | 0.24 | 32    | 0.76 | 12                | 0.50 | -              | -    | 3          | 0.13 |
| 青森県  | 9          | 0.69 | 6             | 0.46 | 5        | 0.38 | 8     | 0.62 | 4                 | 0.67 | -              | -    | -          | -    |
| 岩手県  | 24         | 1.85 | 5             | 0.38 | 6        | 0.46 | 13    | 1.00 | 49                | 2.45 | 3              | 0.15 | -          | -    |
| 宮城県  | 23         | 1.28 | 4             | 0.22 | 11       | 0.61 | 28    | 1.56 | 16                | 1.33 | 7              | 0.58 | 2          | 0.17 |
| 秋田県  | 12         | 0.86 | -             | -    | 3        | 0.21 | 8     | 0.57 | 8                 | 1.00 | 2              | 0.25 | -          | -    |
| 山形県  | 6          | 0.60 | -             | -    | 3        | 0.30 | 8     | 0.80 | 32                | 3.20 | 9              | 0.90 | -          | -    |
| 福島県  | 15         | 0.94 | 1             | 0.06 | 3        | 0.19 | 16    | 1.00 | 7                 | 1.00 | 4              | 0.57 | -          | -    |
| 茨城県  | 62         | 2.95 | 5             | 0.24 | 2        | 0.10 | 11    | 0.52 | 6                 | 0.60 | 1              | 0.10 | -          | -    |
| 栃木県  | 32         | 2.00 | 10            | 0.63 | 11       | 0.69 | 24    | 1.50 | 30                | 4.29 | 5              | 0.71 | -          | -    |
| 群馬県  | 60         | 2.40 | 7             | 0.28 | 5        | 0.20 | 56    | 2.24 | 36                | 3.60 | 2              | 0.20 | 1          | 0.10 |
| 埼玉県  | 61         | 1.13 | 15            | 0.28 | 10       | 0.19 | 38    | 0.70 | 20                | 2.22 | 6              | 0.67 | 1          | 0.11 |
| 千葉県  | 38         | 1.00 | 15            | 0.39 | 15       | 0.39 | 34    | 0.89 | 35                | 3.89 | 59             | 6.56 | -          | -    |
| 東京都  | 74         | 1.80 | 29            | 0.71 | 25       | 0.61 | 71    | 1.73 | 67                | 2.68 | 18             | 0.72 | 2          | 0.08 |
| 神奈川県 | 57         | 0.97 | 14            | 0.24 | 13       | 0.22 | 45    | 0.76 | 17                | 1.55 | 15             | 1.36 | -          | -    |
| 新潟県  | 19         | 1.00 | 3             | 0.16 | 4        | 0.21 | 29    | 1.53 | 47                | 3.62 | 10             | 0.77 | -          | -    |
| 富山県  | 1          | 0.14 | -             | -    | -        | -    | 1     | 0.14 | 13                | 2.60 | 30             | 6.00 | 1          | 0.20 |
| 石川県  | 12         | 1.20 | 4             | 0.40 | 2        | 0.20 | 4     | 0.40 | 13                | 2.60 | -              | -    | 1          | 0.20 |
| 福井県  | 6          | 1.20 | -             | -    | 3        | 0.60 | 9     | 1.80 | 18                | 3.00 | 6              | 1.00 | -          | -    |
| 山梨県  | 2          | 0.33 | -             | -    | -        | -    | 1     | 0.17 | 19                | 1.90 | 5              | 0.50 | -          | -    |
| 長野県  | 19         | 1.19 | 3             | 0.19 | 1        | 0.06 | 18    | 1.13 | 19                | 1.73 | 6              | 0.55 | -          | -    |
| 岐阜県  | 18         | 1.20 | 4             | 0.27 | 2        | 0.13 | 16    | 1.07 | 8                 | 1.60 | -              | -    | -          | -    |
| 静岡県  | 16         | 0.53 | 5             | 0.17 | 3        | 0.10 | 12    | 0.40 | 41                | 4.10 | 14             | 1.40 | -          | -    |
| 愛知県  | 102        | 2.00 | 14            | 0.27 | 21       | 0.41 | 89    | 1.75 | 49                | 3.77 | -              | -    | -          | -    |
| 三重県  | 4          | 0.27 | 1             | 0.07 | 4        | 0.27 | 5     | 0.33 | 41                | 4.56 | 2              | 0.22 | 1          | 0.11 |
| 滋賀県  | 5          | 0.56 | -             | -    | 1        | 0.11 | 4     | 0.44 | 18                | 2.57 | -              | -    | -          | -    |
| 京都府  | 7          | 0.32 | 3             | 0.14 | 3        | 0.14 | 5     | 0.23 | 7                 | 1.00 | -              | -    | -          | -    |
| 大阪府  | 103        | 1.75 | 65            | 1.10 | 51       | 0.86 | 99    | 1.68 | 12                | 0.86 | 1              | 0.07 | -          | -    |
| 兵庫県  | 37         | 0.82 | 25            | 0.56 | 29       | 0.64 | 28    | 0.62 | 26                | 2.00 | 2              | 0.15 | -          | -    |
| 奈良県  | 13         | 1.44 | 1             | 0.11 | 2        | 0.22 | 12    | 1.33 | 23                | 3.83 | 4              | 0.67 | -          | -    |
| 和歌山県 | 8          | 1.00 | -             | -    | 1        | 0.13 | 1     | 0.13 | 28                | 2.55 | 4              | 0.36 | 6          | 0.55 |
| 鳥取県  | 3          | 0.60 | -             | -    | 1        | 0.20 | 3     | 0.60 | 13                | 2.60 | -              | -    | -          | -    |
| 島根県  | 4          | 0.67 | 1             | 0.17 | -        | -    | 7     | 1.17 | 35                | 4.38 | 9              | 1.13 | -          | -    |
| 岡山県  | 19         | 1.12 | 3             | 0.18 | 9        | 0.53 | 17    | 1.00 | 8                 | 1.60 | 1              | 0.20 | 1          | 0.20 |
| 広島県  | 14         | 0.52 | 6             | 0.22 | 2        | 0.07 | 2     | 0.07 | 71                | 3.38 | 22             | 1.05 | 3          | 0.14 |
| 山口県  | 10         | 0.83 | 2             | 0.17 | 2        | 0.17 | 8     | 0.67 | 40                | 4.44 | 9              | 1.00 | -          | -    |
| 徳島県  | 7          | 1.17 | 1             | 0.17 | 4        | 0.67 | 3     | 0.50 | 9                 | 1.29 | -              | -    | -          | -    |
| 香川県  | 7          | 1.00 | 4             | 0.57 | 5        | 0.71 | 6     | 0.86 | 16                | 4.00 | 1              | 0.25 | -          | -    |
| 愛媛県  | 6          | 0.55 | 6             | 0.55 | 1        | 0.09 | 10    | 0.91 | 12                | 2.00 | 1              | 0.17 | -          | -    |
| 高知県  | -          | -    | -             | -    | -        | -    | -     | -    | 33                | 4.71 | 24             | 3.43 | -          | -    |
| 福岡県  | 88         | 2.26 | 18            | 0.46 | 20       | 0.51 | 63    | 1.62 | 36                | 2.25 | 6              | 0.38 | -          | -    |
| 佐賀県  | 13         | 1.86 | -             | -    | -        | -    | 7     | 1.00 | 10                | 1.67 | 10             | 1.67 | -          | -    |
| 長崎県  | 8          | 0.80 | -             | -    | 5        | 0.50 | 6     | 0.60 | 2                 | 0.17 | -              | -    | -          | -    |
| 熊本県  | 15         | 1.07 | -             | -    | -        | -    | 9     | 0.64 | 55                | 3.67 | 3              | 0.20 | -          | -    |
| 大分県  | 8          | 0.80 | 4             | 0.40 | -        | -    | 10    | 1.00 | 30                | 3.00 | 14             | 1.40 | 3          | 0.30 |
| 宮崎県  | 17         | 1.55 | 5             | 0.45 | 2        | 0.18 | 16    | 1.45 | 20                | 2.86 | 3              | 0.43 | -          | -    |
| 鹿児島県 | 33         | 2.06 | 10            | 0.63 | 4        | 0.25 | 29    | 1.81 | 13                | 1.08 | -              | -    | -          | -    |
| 沖縄県  | 7          | 0.58 | -             | -    | 1        | 0.08 | 8     | 0.67 | 26                | 3.71 | 9              | 1.29 | -          | -    |

報告数・定点当り報告数, 疾病・都道府県・性別(女)

平成17年4月

|      | 性器クラミジア感染症 |      | 性器ヘルペスウイルス感染症 |      | 尖圭コンジローマ |      | 淋菌感染症 |      | メチシリン耐性黄色ブドウ球菌感染症 |      | ペニシリン耐性肺炎球菌感染症 |      | 薬剤耐性緑膿菌感染症 |      |
|------|------------|------|---------------|------|----------|------|-------|------|-------------------|------|----------------|------|------------|------|
|      | 報告数        | 定点当り | 報告数           | 定点当り | 報告数      | 定点当り | 報告数   | 定点当り | 報告数               | 定点当り | 報告数            | 定点当り | 報告数        | 定点当り |
| 総数   | 1513       | 1.64 | 511           | 0.55 | 251      | 0.27 | 208   | 0.23 | 678               | 1.44 | 238            | 0.51 | 19         | 0.04 |
| 北海道  | 148        | 3.52 | 39            | 0.93 | 19       | 0.45 | 25    | 0.60 | 12                | 0.50 | -              | -    | 1          | 0.04 |
| 青森県  | 19         | 1.46 | 3             | 0.23 | 7        | 0.54 | 2     | 0.15 | 1                 | 0.17 | -              | -    | -          | -    |
| 岩手県  | 28         | 2.15 | 7             | 0.54 | 2        | 0.15 | 1     | 0.08 | 30                | 1.50 | -              | -    | -          | -    |
| 宮城県  | 39         | 2.17 | 16            | 0.89 | 13       | 0.72 | 3     | 0.17 | 11                | 0.92 | 11             | 0.92 | 1          | 0.08 |
| 秋田県  | 23         | 1.64 | -             | -    | 6        | 0.43 | 2     | 0.14 | 7                 | 0.88 | -              | -    | -          | -    |
| 山形県  | 15         | 1.50 | 4             | 0.40 | 1        | 0.10 | 3     | 0.30 | 18                | 1.80 | 9              | 0.90 | -          | -    |
| 福島県  | 44         | 2.75 | 16            | 1.00 | 9        | 0.56 | 2     | 0.13 | 9                 | 1.29 | 2              | 0.29 | -          | -    |
| 茨城県  | 68         | 3.24 | 13            | 0.62 | 9        | 0.43 | 9     | 0.43 | 3                 | 0.30 | 5              | 0.50 | -          | -    |
| 栃木県  | 14         | 0.88 | 2             | 0.13 | 3        | 0.19 | 2     | 0.13 | 25                | 3.57 | 1              | 0.14 | -          | -    |
| 群馬県  | 55         | 2.20 | 13            | 0.52 | 5        | 0.20 | 8     | 0.32 | 21                | 2.10 | 2              | 0.20 | 1          | 0.10 |
| 埼玉県  | 129        | 2.39 | 30            | 0.56 | 18       | 0.33 | 12    | 0.22 | 9                 | 1.00 | 7              | 0.78 | 1          | 0.11 |
| 千葉県  | 48         | 1.26 | 19            | 0.50 | 6        | 0.16 | 2     | 0.05 | 19                | 2.11 | 36             | 4.00 | 1          | 0.11 |
| 東京都  | 86         | 2.10 | 33            | 0.80 | 12       | 0.29 | 13    | 0.32 | 31                | 1.24 | 15             | 0.60 | -          | -    |
| 神奈川県 | 51         | 0.86 | 38            | 0.64 | 10       | 0.17 | 6     | 0.10 | 11                | 1.00 | 11             | 1.00 | -          | -    |
| 新潟県  | 4          | 0.21 | 6             | 0.32 | 3        | 0.16 | 1     | 0.05 | 24                | 1.85 | 7              | 0.54 | -          | -    |
| 富山県  | 3          | 0.43 | 2             | 0.29 | 1        | 0.14 | 1     | 0.14 | 9                 | 1.80 | 15             | 3.00 | -          | -    |
| 石川県  | 9          | 0.90 | 10            | 1.00 | 1        | 0.10 | -     | -    | 6                 | 1.20 | -              | -    | -          | -    |
| 福井県  | 7          | 1.40 | -             | -    | -        | -    | -     | -    | 11                | 1.83 | 4              | 0.67 | -          | -    |
| 山梨県  | 9          | 1.50 | 1             | 0.17 | -        | -    | -     | -    | 6                 | 0.60 | 2              | 0.20 | 2          | 0.20 |
| 長野県  | 20         | 1.25 | 2             | 0.13 | 4        | 0.25 | 3     | 0.19 | 14                | 1.27 | 3              | 0.27 | -          | -    |
| 岐阜県  | 9          | 0.60 | 3             | 0.20 | 2        | 0.13 | 1     | 0.07 | 8                 | 1.60 | -              | -    | -          | -    |
| 静岡県  | 55         | 1.83 | 8             | 0.27 | 9        | 0.30 | 2     | 0.07 | 24                | 2.40 | 8              | 0.80 | -          | -    |
| 愛知県  | 42         | 0.82 | 7             | 0.14 | 8        | 0.16 | 9     | 0.18 | 34                | 2.62 | -              | -    | -          | -    |
| 三重県  | 14         | 0.93 | 2             | 0.13 | 2        | 0.13 | 2     | 0.13 | 21                | 2.33 | 1              | 0.11 | -          | -    |
| 滋賀県  | 1          | 0.11 | 2             | 0.22 | 3        | 0.33 | -     | -    | 10                | 1.43 | -              | -    | -          | -    |
| 京都府  | 28         | 1.27 | 9             | 0.41 | 3        | 0.14 | 3     | 0.14 | 8                 | 1.14 | -              | -    | -          | -    |
| 大阪府  | 161        | 2.73 | 84            | 1.42 | 38       | 0.64 | 33    | 0.56 | 8                 | 0.57 | 4              | 0.29 | -          | -    |
| 兵庫県  | 47         | 1.04 | 27            | 0.60 | 1        | 0.02 | 4     | 0.09 | 16                | 1.23 | 1              | 0.08 | -          | -    |
| 奈良県  | 4          | 0.44 | -             | -    | -        | -    | 1     | 0.11 | 15                | 2.50 | 2              | 0.33 | -          | -    |
| 和歌山県 | 5          | 0.63 | 2             | 0.25 | 1        | 0.13 | -     | -    | 8                 | 0.73 | 2              | 0.18 | 4          | 0.36 |
| 鳥取県  | 5          | 1.00 | -             | -    | -        | -    | 2     | 0.40 | 7                 | 1.40 | 1              | 0.20 | -          | -    |
| 島根県  | 6          | 1.00 | -             | -    | -        | -    | -     | -    | 10                | 1.25 | 8              | 1.00 | -          | -    |
| 岡山県  | 40         | 2.35 | 13            | 0.76 | 6        | 0.35 | 4     | 0.24 | 9                 | 1.80 | -              | -    | -          | -    |
| 広島県  | 28         | 1.04 | 13            | 0.48 | 3        | 0.11 | 2     | 0.07 | 39                | 1.86 | 25             | 1.19 | 7          | 0.33 |
| 山口県  | 19         | 1.58 | 10            | 0.83 | 3        | 0.25 | 2     | 0.17 | 26                | 2.89 | 13             | 1.44 | -          | -    |
| 徳島県  | 3          | 0.50 | -             | -    | -        | -    | -     | -    | 4                 | 0.57 | -              | -    | -          | -    |
| 香川県  | 17         | 2.43 | 4             | 0.57 | 3        | 0.43 | 3     | 0.43 | 15                | 3.75 | 1              | 0.25 | -          | -    |
| 愛媛県  | 5          | 0.45 | 1             | 0.09 | 1        | 0.09 | 2     | 0.18 | 7                 | 1.17 | -              | -    | -          | -    |
| 高知県  | 4          | 0.67 | -             | -    | -        | -    | 1     | 0.17 | 21                | 3.00 | 16             | 2.29 | -          | -    |
| 福岡県  | 64         | 1.64 | 19            | 0.49 | 11       | 0.28 | 7     | 0.18 | 19                | 1.19 | 4              | 0.25 | -          | -    |
| 佐賀県  | 7          | 1.00 | 5             | 0.71 | -        | -    | 1     | 0.14 | 9                 | 1.50 | 3              | 0.50 | -          | -    |
| 長崎県  | 18         | 1.80 | 9             | 0.90 | 4        | 0.40 | 7     | 0.70 | 3                 | 0.25 | 1              | 0.08 | -          | -    |
| 熊本県  | 49         | 3.50 | 14            | 1.00 | 5        | 0.36 | 8     | 0.57 | 38                | 2.53 | 3              | 0.20 | -          | -    |
| 大分県  | 1          | 0.10 | 9             | 0.90 | 1        | 0.10 | 3     | 0.30 | 12                | 1.20 | 9              | 0.90 | 1          | 0.10 |
| 宮崎県  | 16         | 1.45 | 3             | 0.27 | 4        | 0.36 | 2     | 0.18 | 11                | 1.57 | 5              | 0.71 | -          | -    |
| 鹿児島県 | 19         | 1.19 | 10            | 0.63 | 8        | 0.50 | 8     | 0.50 | 6                 | 0.50 | 1              | 0.08 | -          | -    |
| 沖縄県  | 27         | 2.25 | 3             | 0.25 | 6        | 0.50 | 6     | 0.50 | 13                | 1.86 | -              | -    | -          | -    |

注 5月25日集計分

新登録患者数・都道府県別

平成17年4月

|      | 結核   |
|------|------|
|      | 報告数  |
| 総数   | 2306 |
| 北海道  | 56   |
| 青森県  | 24   |
| 岩手県  | 18   |
| 宮城県  | 31   |
| 秋田県  | 11   |
| 山形県  | 16   |
| 福島県  | 23   |
| 茨城県  | 34   |
| 栃木県  | 50   |
| 群馬県  | 19   |
| 埼玉県  | 110  |
| 千葉県  | 116  |
| 東京都  | 295  |
| 神奈川県 | 111  |
| 新潟県  | 31   |
| 富山県  | 6    |
| 石川県  | 16   |
| 福井県  | 7    |
| 山梨県  | 10   |
| 長野県  | 23   |
| 岐阜県  | 45   |
| 静岡県  | 80   |
| 愛知県  | 166  |
| 三重県  | 29   |
| 滋賀県  | 15   |
| 京都府  | 55   |
| 大阪府  | 280  |
| 兵庫県  | 125  |
| 奈良県  | 24   |
| 和歌山県 | 32   |
| 鳥取県  | 14   |
| 島根県  | 6    |
| 岡山県  | 28   |
| 広島県  | 34   |
| 山口県  | 19   |
| 徳島県  | 18   |
| 香川県  | 26   |
| 愛媛県  | 18   |
| 高知県  | 17   |
| 福岡県  | 109  |
| 佐賀県  | 10   |
| 長崎県  | 24   |
| 熊本県  | 19   |
| 大分県  | 22   |
| 宮崎県  | 15   |
| 鹿児島県 | 43   |
| 沖縄県  | 26   |



## 20週のデータ

注)表中の報告数は5月26日集計分であり、その後の報告は次週以降の累積に反映されます。表の最後の注釈を参照して下さい。

報告数・累積報告数、疾病・都道府県別

平成17年20週

|      | エボラ出血熱 |    | クリミア・コンゴ出血熱 |    | ペスト |    | マールブルグ病 |    | ラッサ熱 |    | コレラ |    | 細菌性赤痢 |     | 腸チフス |    | バラチフス |    |
|------|--------|----|-------------|----|-----|----|---------|----|------|----|-----|----|-------|-----|------|----|-------|----|
|      | 報告数    | 累積 | 報告数         | 累積 | 報告数 | 累積 | 報告数     | 累積 | 報告数  | 累積 | 報告数 | 累積 | 報告数   | 累積  | 報告数  | 累積 | 報告数   | 累積 |
| 総 数  | -      | -  | -           | -  | -   | -  | -       | -  | -    | -  | 1   | 21 | 3     | 217 | 1    | 21 | -     | 5  |
| 北海道  | -      | -  | -           | -  | -   | -  | -       | -  | -    | -  | -   | -  | -     | 4   | -    | 1  | -     | -  |
| 青森県  | -      | -  | -           | -  | -   | -  | -       | -  | -    | -  | -   | -  | -     | 1   | -    | -  | -     | -  |
| 岩手県  | -      | -  | -           | -  | -   | -  | -       | -  | -    | -  | -   | -  | -     | -   | -    | -  | -     | -  |
| 宮城県  | -      | -  | -           | -  | -   | -  | -       | -  | -    | -  | -   | -  | -     | 4   | -    | -  | -     | 1  |
| 秋田県  | -      | -  | -           | -  | -   | -  | -       | -  | -    | -  | -   | -  | -     | 1   | -    | -  | -     | -  |
| 山形県  | -      | -  | -           | -  | -   | -  | -       | -  | -    | -  | -   | -  | -     | 1   | -    | -  | -     | -  |
| 福島県  | -      | -  | -           | -  | -   | -  | -       | -  | -    | -  | 1   | -  | -     | 2   | -    | -  | -     | -  |
| 茨城県  | -      | -  | -           | -  | -   | -  | -       | -  | -    | -  | 1   | 1  | -     | 2   | -    | -  | -     | -  |
| 栃木県  | -      | -  | -           | -  | -   | -  | -       | -  | -    | -  | -   | -  | -     | 1   | -    | -  | -     | -  |
| 群馬県  | -      | -  | -           | -  | -   | -  | -       | -  | -    | -  | -   | -  | -     | 2   | -    | -  | -     | -  |
| 埼玉県  | -      | -  | -           | -  | -   | -  | -       | -  | -    | -  | 1   | -  | -     | 9   | -    | 1  | -     | -  |
| 千葉県  | -      | -  | -           | -  | -   | -  | -       | -  | -    | -  | 1   | 1  | 7     | -   | 3    | -  | -     | -  |
| 東京都  | -      | -  | -           | -  | -   | -  | -       | -  | -    | -  | 3   | -  | 34    | 1   | 4    | -  | 2     | -  |
| 神奈川県 | -      | -  | -           | -  | -   | -  | -       | -  | -    | -  | -   | -  | -     | 6   | -    | 1  | -     | -  |
| 新潟県  | -      | -  | -           | -  | -   | -  | -       | -  | -    | -  | -   | -  | -     | 2   | -    | 1  | -     | -  |
| 富山県  | -      | -  | -           | -  | -   | -  | -       | -  | -    | -  | -   | -  | -     | 1   | -    | -  | -     | -  |
| 石川県  | -      | -  | -           | -  | -   | -  | -       | -  | -    | -  | -   | -  | -     | -   | -    | -  | -     | -  |
| 福井県  | -      | -  | -           | -  | -   | -  | -       | -  | -    | -  | -   | -  | -     | 1   | -    | -  | -     | -  |
| 山梨県  | -      | -  | -           | -  | -   | -  | -       | -  | -    | -  | -   | -  | -     | 2   | -    | -  | -     | -  |
| 長野県  | -      | -  | -           | -  | -   | -  | -       | -  | -    | -  | -   | -  | -     | 4   | -    | -  | -     | -  |
| 岐阜県  | -      | -  | -           | -  | -   | -  | -       | -  | -    | -  | 1   | -  | -     | -   | -    | -  | -     | -  |
| 静岡県  | -      | -  | -           | -  | -   | -  | -       | -  | -    | -  | 1   | -  | 3     | -   | 1    | -  | -     | -  |
| 愛知県  | -      | -  | -           | -  | -   | -  | -       | -  | -    | -  | -   | -  | 1     | 46  | -    | 3  | -     | 1  |
| 三重県  | -      | -  | -           | -  | -   | -  | -       | -  | -    | -  | 1   | -  | 2     | -   | -    | -  | -     | -  |
| 滋賀県  | -      | -  | -           | -  | -   | -  | -       | -  | -    | -  | -   | -  | -     | 3   | -    | -  | -     | -  |
| 京都府  | -      | -  | -           | -  | -   | -  | -       | -  | -    | -  | -   | -  | -     | 8   | -    | 1  | -     | -  |
| 大阪府  | -      | -  | -           | -  | -   | -  | -       | -  | -    | -  | 4   | -  | 30    | -   | 3    | -  | 1     | -  |
| 兵庫県  | -      | -  | -           | -  | -   | -  | -       | -  | -    | -  | 2   | -  | 5     | -   | -    | -  | -     | -  |
| 奈良県  | -      | -  | -           | -  | -   | -  | -       | -  | -    | -  | -   | -  | -     | 1   | -    | -  | -     | -  |
| 和歌山県 | -      | -  | -           | -  | -   | -  | -       | -  | -    | -  | 1   | -  | 1     | -   | -    | -  | -     | -  |
| 鳥取県  | -      | -  | -           | -  | -   | -  | -       | -  | -    | -  | -   | -  | -     | 1   | -    | 1  | -     | -  |
| 島根県  | -      | -  | -           | -  | -   | -  | -       | -  | -    | -  | -   | -  | -     | 1   | -    | -  | -     | -  |
| 岡山県  | -      | -  | -           | -  | -   | -  | -       | -  | -    | -  | -   | -  | -     | 2   | -    | -  | -     | -  |
| 広島県  | -      | -  | -           | -  | -   | -  | -       | -  | -    | -  | 1   | -  | 5     | -   | -    | -  | -     | -  |
| 山口県  | -      | -  | -           | -  | -   | -  | -       | -  | -    | -  | -   | -  | -     | 2   | -    | -  | -     | -  |
| 徳島県  | -      | -  | -           | -  | -   | -  | -       | -  | -    | -  | -   | -  | -     | -   | -    | -  | -     | -  |
| 香川県  | -      | -  | -           | -  | -   | -  | -       | -  | -    | -  | -   | -  | -     | 1   | -    | -  | -     | -  |
| 愛媛県  | -      | -  | -           | -  | -   | -  | -       | -  | -    | -  | 1   | -  | -     | -   | -    | -  | -     | -  |
| 高知県  | -      | -  | -           | -  | -   | -  | -       | -  | -    | -  | -   | -  | -     | 1   | -    | -  | -     | -  |
| 福岡県  | -      | -  | -           | -  | -   | -  | -       | -  | -    | -  | 2   | 1  | 15    | -   | -    | -  | -     | -  |
| 佐賀県  | -      | -  | -           | -  | -   | -  | -       | -  | -    | -  | -   | -  | -     | -   | -    | -  | -     | -  |
| 長崎県  | -      | -  | -           | -  | -   | -  | -       | -  | -    | -  | -   | -  | -     | 1   | -    | -  | -     | -  |
| 熊本県  | -      | -  | -           | -  | -   | -  | -       | -  | -    | -  | -   | -  | -     | 1   | -    | 1  | -     | -  |
| 大分県  | -      | -  | -           | -  | -   | -  | -       | -  | -    | -  | -   | -  | -     | -   | -    | -  | -     | -  |
| 宮崎県  | -      | -  | -           | -  | -   | -  | -       | -  | -    | -  | -   | -  | -     | 1   | -    | -  | -     | -  |
| 鹿児島県 | -      | -  | -           | -  | -   | -  | -       | -  | -    | -  | -   | -  | -     | -   | -    | -  | -     | -  |
| 沖縄県  | -      | -  | -           | -  | -   | -  | -       | -  | -    | -  | -   | -  | -     | 3   | -    | -  | -     | -  |

報告数・累積報告数, 疾病・都道府県別

平成17年20週

|      | 急性灰白髄炎 |    | ジフテリア |    | 腸管出血性大腸菌感染症 |     | アメーバ赤痢 |     | エキノコックス症 |    | 黄熱  |    | オウム病 |    | 回歸熱 |    | ウイルス性肝炎 |     |   |
|------|--------|----|-------|----|-------------|-----|--------|-----|----------|----|-----|----|------|----|-----|----|---------|-----|---|
|      | 報告数    | 累積 | 報告数   | 累積 | 報告数         | 累積  | 報告数    | 累積  | 報告数      | 累積 | 報告数 | 累積 | 報告数  | 累積 | 報告数 | 累積 | 報告数     | 累積  |   |
| 総数   | -      | -  | -     | -  | 47          | 332 | 7      | 249 | 1        | 8  | -   | -  | -    | 23 | -   | -  | 3       | 112 |   |
| 北海道  | -      | -  | -     | -  | 3           | 6   | -      | 6   | 1        | 8  | -   | -  | -    | -  | -   | -  | -       | 1   | 2 |
| 青森県  | -      | -  | -     | -  | -           | 5   | -      | 1   | -        | -  | -   | -  | -    | -  | -   | -  | -       | -   |   |
| 岩手県  | -      | -  | -     | -  | -           | 1   | -      | 1   | -        | -  | -   | -  | -    | -  | -   | -  | -       | -   |   |
| 宮城県  | -      | -  | -     | -  | -           | 40  | -      | 7   | -        | -  | -   | -  | -    | -  | -   | -  | 1       | 2   |   |
| 秋田県  | -      | -  | -     | -  | -           | 3   | -      | 1   | -        | -  | -   | -  | -    | -  | -   | -  | -       | -   |   |
| 山形県  | -      | -  | -     | -  | -           | 2   | -      | 3   | -        | -  | -   | -  | -    | -  | -   | -  | -       | -   |   |
| 福島県  | -      | -  | -     | -  | 1           | 3   | -      | 1   | -        | -  | -   | -  | -    | 1  | -   | -  | -       | 1   |   |
| 茨城県  | -      | -  | -     | -  | -           | -   | -      | -   | -        | -  | -   | -  | -    | -  | -   | -  | -       | -   |   |
| 栃木県  | -      | -  | -     | -  | 1           | 1   | -      | 3   | -        | -  | -   | -  | -    | -  | -   | -  | -       | 1   |   |
| 群馬県  | -      | -  | -     | -  | 2           | 5   | -      | 2   | -        | -  | -   | -  | -    | -  | -   | -  | -       | 2   |   |
| 埼玉県  | -      | -  | -     | -  | -           | 3   | -      | 12  | -        | -  | -   | -  | -    | -  | -   | -  | -       | -   |   |
| 千葉県  | -      | -  | -     | -  | -           | 4   | -      | 6   | -        | -  | -   | -  | -    | -  | -   | -  | -       | 2   |   |
| 東京都  | -      | -  | -     | -  | -           | 11  | 4      | 67  | -        | -  | -   | -  | -    | 2  | -   | -  | -       | 18  |   |
| 神奈川県 | -      | -  | -     | -  | -           | 3   | -      | 14  | -        | -  | -   | -  | -    | 1  | -   | -  | -       | 6   |   |
| 新潟県  | -      | -  | -     | -  | -           | 3   | -      | 2   | -        | -  | -   | -  | -    | -  | -   | -  | -       | 1   |   |
| 富山県  | -      | -  | -     | -  | -           | 20  | -      | -   | -        | -  | -   | -  | -    | -  | -   | -  | -       | 1   |   |
| 石川県  | -      | -  | -     | -  | 2           | 3   | -      | 1   | -        | -  | -   | -  | -    | -  | -   | -  | -       | 2   |   |
| 福井県  | -      | -  | -     | -  | -           | 8   | -      | 1   | -        | -  | -   | -  | -    | -  | -   | -  | -       | -   |   |
| 山梨県  | -      | -  | -     | -  | -           | 1   | -      | 1   | -        | -  | -   | -  | -    | -  | -   | -  | -       | 1   |   |
| 長野県  | -      | -  | -     | -  | 2           | 3   | -      | 1   | -        | -  | -   | -  | -    | -  | -   | -  | -       | 1   |   |
| 岐阜県  | -      | -  | -     | -  | -           | 6   | -      | 4   | -        | -  | -   | -  | -    | -  | -   | -  | -       | 1   |   |
| 静岡県  | -      | -  | -     | -  | 4           | 8   | -      | 5   | -        | -  | -   | -  | -    | 1  | -   | -  | -       | 1   |   |
| 愛知県  | -      | -  | -     | -  | 1           | 24  | -      | 17  | -        | -  | -   | -  | -    | 3  | -   | -  | -       | 4   |   |
| 三重県  | -      | -  | -     | -  | 1           | 6   | -      | -   | -        | -  | -   | -  | -    | -  | -   | -  | -       | 1   |   |
| 滋賀県  | -      | -  | -     | -  | -           | -   | -      | 1   | -        | -  | -   | -  | -    | 1  | -   | -  | -       | -   |   |
| 京都府  | -      | -  | -     | -  | 1           | 7   | -      | 8   | -        | -  | -   | -  | -    | -  | -   | -  | -       | 2   |   |
| 大阪府  | -      | -  | -     | -  | 5           | 22  | -      | 28  | -        | -  | -   | -  | -    | -  | -   | -  | -       | 11  |   |
| 兵庫県  | -      | -  | -     | -  | 2           | 12  | 1      | 11  | -        | -  | -   | -  | -    | 6  | -   | -  | -       | 11  |   |
| 奈良県  | -      | -  | -     | -  | 1           | 3   | -      | 3   | -        | -  | -   | -  | -    | 2  | -   | -  | -       | 1   |   |
| 和歌山県 | -      | -  | -     | -  | -           | -   | -      | 3   | -        | -  | -   | -  | -    | -  | -   | -  | -       | 3   |   |
| 鳥取県  | -      | -  | -     | -  | -           | 1   | -      | -   | -        | -  | -   | -  | -    | -  | -   | -  | -       | -   |   |
| 島根県  | -      | -  | -     | -  | -           | 12  | -      | 3   | -        | -  | -   | -  | -    | -  | -   | -  | -       | -   |   |
| 岡山県  | -      | -  | -     | -  | 2           | 17  | -      | 8   | -        | -  | -   | -  | -    | -  | -   | -  | -       | 5   |   |
| 広島県  | -      | -  | -     | -  | 5           | 6   | 1      | 6   | -        | -  | -   | -  | -    | 2  | -   | -  | 1       | 5   |   |
| 山口県  | -      | -  | -     | -  | -           | 3   | -      | 2   | -        | -  | -   | -  | -    | -  | -   | -  | -       | -   |   |
| 徳島県  | -      | -  | -     | -  | -           | 3   | -      | -   | -        | -  | -   | -  | -    | -  | -   | -  | -       | -   |   |
| 香川県  | -      | -  | -     | -  | -           | 4   | -      | 2   | -        | -  | -   | -  | -    | -  | -   | -  | -       | -   |   |
| 愛媛県  | -      | -  | -     | -  | -           | 5   | -      | 1   | -        | -  | -   | -  | -    | -  | -   | -  | -       | 1   |   |
| 高知県  | -      | -  | -     | -  | -           | 2   | -      | 1   | -        | -  | -   | -  | -    | -  | -   | -  | -       | -   |   |
| 福岡県  | -      | -  | -     | -  | 5           | 24  | -      | 8   | -        | -  | -   | -  | -    | -  | -   | -  | -       | 8   |   |
| 佐賀県  | -      | -  | -     | -  | -           | 4   | -      | -   | -        | -  | -   | -  | -    | -  | -   | -  | -       | 1   |   |
| 長崎県  | -      | -  | -     | -  | -           | 3   | -      | 2   | -        | -  | -   | -  | -    | 4  | -   | -  | -       | 1   |   |
| 熊本県  | -      | -  | -     | -  | 2           | 17  | -      | 2   | -        | -  | -   | -  | -    | -  | -   | -  | -       | -   |   |
| 大分県  | -      | -  | -     | -  | 1           | 5   | 1      | 2   | -        | -  | -   | -  | -    | -  | -   | -  | -       | -   |   |
| 宮崎県  | -      | -  | -     | -  | 2           | 7   | -      | 1   | -        | -  | -   | -  | -    | -  | -   | -  | -       | 15  |   |
| 鹿児島県 | -      | -  | -     | -  | 4           | 5   | -      | 1   | -        | -  | -   | -  | -    | -  | -   | -  | -       | 1   |   |
| 沖縄県  | -      | -  | -     | -  | -           | 1   | -      | -   | -        | -  | -   | -  | -    | -  | -   | -  | -       | -   |   |

報告数・累積報告数, 疾病・都道府県別

平成17年20週

|      | Q 熱 |    | 狂 犬 病 |    | クリプトスボルジウム症 |    | クロイツフェルト・ヤコブ病 |    | 劇症型溶血性レンサ球菌感染症 |    | 後天性免疫不全症候群 |     | コクシジ オイデス症 |    | ジアルジア症 |    | 腎症候性出血熱 |    |
|------|-----|----|-------|----|-------------|----|---------------|----|----------------|----|------------|-----|------------|----|--------|----|---------|----|
|      | 報告数 | 累積 | 報告数   | 累積 | 報告数         | 累積 | 報告数           | 累積 | 報告数            | 累積 | 報告数        | 累積  | 報告数        | 累積 | 報告数    | 累積 | 報告数     | 累積 |
| 総 数  | -   | 2  | -     | -  | -           | 5  | 2             | 50 | 1              | 25 | 14         | 378 | -          | -  | 1      | 19 | -       | -  |
| 北海道  | -   | -  | -     | -  | -           | 3  | -             | 4  | -              | -  | -          | 5   | -          | -  | -      | 1  | -       | -  |
| 青森県  | -   | -  | -     | -  | -           | -  | -             | 1  | -              | 1  | 1          | 7   | -          | -  | -      | -  | -       | -  |
| 岩手県  | -   | -  | -     | -  | -           | -  | -             | 1  | -              | 1  | -          | -   | -          | -  | -      | -  | -       | -  |
| 宮城県  | -   | -  | -     | -  | -           | -  | -             | 2  | -              | 1  | -          | 2   | -          | -  | -      | -  | -       | -  |
| 秋田県  | -   | -  | -     | -  | -           | -  | -             | 2  | -              | -  | -          | -   | -          | -  | -      | 1  | -       | -  |
| 山形県  | -   | -  | -     | -  | -           | -  | -             | -  | -              | -  | -          | 1   | -          | -  | -      | -  | -       | -  |
| 福島県  | -   | -  | -     | -  | -           | -  | -             | -  | -              | 2  | -          | -   | -          | -  | -      | -  | -       | -  |
| 茨城県  | -   | -  | -     | -  | -           | -  | -             | 2  | -              | -  | -          | 7   | -          | -  | -      | -  | -       | -  |
| 栃木県  | -   | -  | -     | -  | -           | -  | -             | 1  | -              | -  | -          | 5   | -          | -  | -      | -  | -       | -  |
| 群馬県  | -   | -  | -     | -  | -           | -  | -             | 1  | -              | -  | -          | 4   | -          | -  | -      | -  | -       | -  |
| 埼玉県  | -   | -  | -     | -  | -           | -  | -             | -  | -              | -  | 1          | 9   | -          | -  | -      | 1  | -       | -  |
| 千葉県  | -   | -  | -     | -  | -           | -  | -             | 4  | -              | 1  | -          | 23  | -          | -  | -      | 1  | -       | -  |
| 東京都  | -   | -  | -     | -  | -           | 1  | -             | 8  | -              | 2  | 6          | 117 | -          | -  | 1      | 4  | -       | -  |
| 神奈川県 | -   | -  | -     | -  | -           | 1  | -             | 4  | -              | 2  | -          | 15  | -          | -  | -      | 5  | -       | -  |
| 新潟県  | -   | -  | -     | -  | -           | -  | -             | 1  | -              | 1  | -          | -   | -          | -  | -      | -  | -       | -  |
| 富山県  | -   | -  | -     | -  | -           | -  | -             | -  | -              | 1  | -          | 3   | -          | -  | -      | -  | -       | -  |
| 石川県  | -   | -  | -     | -  | -           | -  | -             | -  | -              | 2  | -          | 3   | -          | -  | -      | -  | -       | -  |
| 福井県  | -   | -  | -     | -  | -           | -  | -             | -  | -              | -  | -          | 1   | -          | -  | -      | -  | -       | -  |
| 山梨県  | -   | -  | -     | -  | -           | -  | -             | -  | -              | -  | -          | 1   | -          | -  | -      | -  | -       | -  |
| 長野県  | -   | -  | -     | -  | -           | -  | -             | 2  | -              | -  | 1          | 6   | -          | -  | -      | -  | -       | -  |
| 岐阜県  | -   | -  | -     | -  | -           | -  | -             | 2  | -              | -  | 1          | 3   | -          | -  | -      | -  | -       | -  |
| 静岡県  | -   | -  | -     | -  | -           | -  | -             | 1  | -              | 1  | -          | 17  | -          | -  | -      | 1  | -       | -  |
| 愛知県  | -   | -  | -     | -  | -           | -  | -             | 2  | -              | 1  | -          | 27  | -          | -  | -      | -  | -       | -  |
| 三重県  | -   | -  | -     | -  | -           | -  | -             | -  | -              | -  | -          | 4   | -          | -  | -      | -  | -       | -  |
| 滋賀県  | -   | -  | -     | -  | -           | -  | -             | -  | -              | -  | -          | 1   | -          | -  | -      | -  | -       | -  |
| 京都府  | -   | -  | -     | -  | -           | -  | 1             | 1  | -              | 1  | 1          | 4   | -          | -  | -      | -  | -       | -  |
| 大阪府  | -   | -  | -     | -  | -           | -  | -             | 2  | -              | 3  | 1          | 53  | -          | -  | -      | 2  | -       | -  |
| 兵庫県  | -   | -  | -     | -  | -           | -  | -             | -  | -              | 1  | -          | 9   | -          | -  | -      | -  | -       | -  |
| 奈良県  | -   | -  | -     | -  | -           | -  | -             | 1  | -              | -  | -          | 2   | -          | -  | -      | -  | -       | -  |
| 和歌山県 | -   | -  | -     | -  | -           | -  | -             | -  | -              | -  | -          | 2   | -          | -  | -      | -  | -       | -  |
| 鳥取県  | -   | -  | -     | -  | -           | -  | -             | -  | 1              | 1  | -          | 1   | -          | -  | -      | -  | -       | -  |
| 島根県  | -   | -  | -     | -  | -           | -  | -             | 1  | -              | -  | -          | 1   | -          | -  | -      | -  | -       | -  |
| 岡山県  | -   | -  | -     | -  | -           | -  | -             | -  | -              | -  | -          | 7   | -          | -  | -      | -  | -       | -  |
| 広島県  | -   | -  | -     | -  | -           | -  | -             | 2  | -              | 1  | -          | 5   | -          | -  | -      | -  | -       | -  |
| 山口県  | -   | -  | -     | -  | -           | -  | -             | -  | -              | -  | -          | -   | -          | -  | -      | -  | -       | -  |
| 徳島県  | -   | -  | -     | -  | -           | -  | -             | -  | -              | -  | -          | -   | -          | -  | -      | 1  | -       | -  |
| 香川県  | -   | 1  | -     | -  | -           | -  | -             | 1  | -              | -  | -          | 1   | -          | -  | -      | -  | -       | -  |
| 愛媛県  | -   | -  | -     | -  | -           | -  | -             | -  | -              | -  | -          | 1   | -          | -  | -      | -  | -       | -  |
| 高知県  | -   | 1  | -     | -  | -           | -  | -             | -  | -              | -  | -          | 1   | -          | -  | -      | -  | -       | -  |
| 福岡県  | -   | -  | -     | -  | -           | -  | 1             | 2  | -              | 1  | 1          | 10  | -          | -  | -      | 1  | -       | -  |
| 佐賀県  | -   | -  | -     | -  | -           | -  | -             | 2  | -              | -  | -          | -   | -          | -  | -      | -  | -       | -  |
| 長崎県  | -   | -  | -     | -  | -           | -  | -             | -  | -              | -  | -          | 1   | -          | -  | -      | 1  | -       | -  |
| 熊本県  | -   | -  | -     | -  | -           | -  | -             | -  | -              | 1  | 1          | 4   | -          | -  | -      | -  | -       | -  |
| 大分県  | -   | -  | -     | -  | -           | -  | -             | -  | -              | -  | -          | 1   | -          | -  | -      | -  | -       | -  |
| 宮崎県  | -   | -  | -     | -  | -           | -  | -             | -  | -              | -  | -          | 3   | -          | -  | -      | -  | -       | -  |
| 鹿児島県 | -   | -  | -     | -  | -           | -  | -             | -  | -              | -  | -          | -   | -          | -  | -      | -  | -       | -  |
| 沖縄県  | -   | -  | -     | -  | -           | -  | -             | -  | -              | -  | -          | 11  | -          | -  | -      | -  | -       | -  |

報告数・累積報告数, 疾病・都道府県別

平成17年20週

|      | 髄膜炎菌性髄膜炎 |    | 先天性風しん症候群 |    | 炭疽  |    | つつが虫病 |    | デング熱 |    | 日本紅斑熱 |    | 日本脳炎 |    | 梅毒  |     | 破傷風 |    |
|------|----------|----|-----------|----|-----|----|-------|----|------|----|-------|----|------|----|-----|-----|-----|----|
|      | 報告数      | 累積 | 報告数       | 累積 | 報告数 | 累積 | 報告数   | 累積 | 報告数  | 累積 | 報告数   | 累積 | 報告数  | 累積 | 報告数 | 累積  | 報告数 | 累積 |
| 総数   | -        | 3  | -         | -  | -   | -  | 5     | 42 | -    | 12 | -     | 2  | -    | -  | 6   | 179 | 1   | 29 |
| 北海道  | -        | -  | -         | -  | -   | -  | -     | -  | -    | -  | -     | -  | -    | -  | -   | -   | -   | 2  |
| 青森県  | -        | -  | -         | -  | -   | -  | -     | -  | -    | -  | -     | -  | -    | -  | -   | 1   | -   | -  |
| 岩手県  | -        | -  | -         | -  | -   | -  | 1     | -  | -    | -  | -     | -  | -    | -  | -   | 1   | -   | -  |
| 宮城県  | -        | -  | -         | -  | -   | -  | 1     | 1  | -    | -  | -     | -  | -    | -  | -   | 3   | -   | 1  |
| 秋田県  | -        | -  | -         | -  | -   | -  | 3     | 3  | -    | -  | -     | -  | -    | -  | -   | 2   | -   | 2  |
| 山形県  | -        | -  | -         | -  | -   | -  | 2     | -  | -    | -  | -     | -  | -    | -  | -   | 1   | -   | -  |
| 福島県  | -        | -  | -         | -  | -   | -  | 6     | -  | -    | -  | -     | -  | -    | -  | -   | 3   | -   | -  |
| 茨城県  | -        | -  | -         | -  | -   | -  | 1     | -  | 1    | -  | -     | -  | -    | -  | -   | 2   | -   | 2  |
| 栃木県  | -        | -  | -         | -  | -   | -  | -     | -  | 1    | -  | -     | -  | -    | -  | -   | 2   | -   | -  |
| 群馬県  | -        | -  | -         | -  | -   | -  | 2     | -  | -    | -  | -     | -  | -    | -  | -   | 1   | -   | -  |
| 埼玉県  | -        | -  | -         | -  | -   | -  | -     | -  | -    | -  | -     | -  | -    | -  | -   | 1   | -   | -  |
| 千葉県  | -        | -  | -         | -  | -   | -  | -     | -  | 1    | -  | -     | -  | -    | -  | -   | 3   | 1   | 2  |
| 東京都  | -        | 1  | -         | -  | -   | -  | 2     | -  | 4    | -  | -     | -  | -    | -  | 1   | 33  | -   | 1  |
| 神奈川県 | -        | -  | -         | -  | -   | -  | 1     | -  | -    | -  | -     | -  | -    | -  | -   | 8   | -   | -  |
| 新潟県  | -        | -  | -         | -  | -   | -  | 2     | -  | -    | -  | -     | -  | -    | -  | -   | 1   | -   | -  |
| 富山県  | -        | -  | -         | -  | -   | -  | -     | -  | -    | -  | -     | -  | -    | -  | -   | 3   | -   | -  |
| 石川県  | -        | -  | -         | -  | -   | -  | -     | -  | -    | -  | -     | -  | -    | -  | -   | 2   | -   | -  |
| 福井県  | -        | -  | -         | -  | -   | -  | -     | -  | -    | -  | -     | -  | -    | -  | -   | -   | -   | -  |
| 山梨県  | -        | -  | -         | -  | -   | -  | -     | -  | -    | -  | -     | -  | -    | -  | -   | -   | -   | 1  |
| 長野県  | -        | -  | -         | -  | -   | -  | 1     | 2  | -    | -  | -     | -  | -    | -  | -   | 1   | -   | 1  |
| 岐阜県  | -        | -  | -         | -  | -   | -  | 1     | -  | -    | -  | -     | -  | -    | -  | -   | -   | -   | -  |
| 静岡県  | -        | -  | -         | -  | -   | -  | -     | -  | 1    | -  | -     | -  | -    | -  | -   | 6   | -   | -  |
| 愛知県  | -        | 1  | -         | -  | -   | -  | 1     | -  | -    | -  | -     | -  | -    | -  | 1   | 15  | -   | -  |
| 三重県  | -        | -  | -         | -  | -   | -  | -     | -  | -    | -  | -     | -  | -    | -  | -   | 3   | -   | -  |
| 滋賀県  | -        | -  | -         | -  | -   | -  | -     | -  | 1    | -  | -     | -  | -    | -  | -   | -   | -   | -  |
| 京都府  | -        | -  | -         | -  | -   | -  | -     | -  | -    | -  | -     | -  | -    | -  | -   | 5   | -   | 1  |
| 大阪府  | -        | -  | -         | -  | -   | -  | -     | -  | 3    | -  | -     | -  | -    | -  | 2   | 26  | -   | 1  |
| 兵庫県  | -        | 1  | -         | -  | -   | -  | -     | -  | -    | -  | -     | -  | -    | -  | -   | 7   | -   | 2  |
| 奈良県  | -        | -  | -         | -  | -   | -  | -     | -  | -    | -  | -     | -  | -    | -  | -   | -   | -   | -  |
| 和歌山県 | -        | -  | -         | -  | -   | -  | 1     | -  | -    | -  | -     | -  | -    | -  | -   | -   | -   | -  |
| 鳥取県  | -        | -  | -         | -  | -   | -  | 1     | -  | -    | -  | -     | -  | -    | -  | -   | -   | -   | -  |
| 島根県  | -        | -  | -         | -  | -   | -  | -     | -  | -    | -  | -     | -  | -    | -  | -   | -   | -   | 1  |
| 岡山県  | -        | -  | -         | -  | -   | -  | -     | -  | -    | -  | -     | -  | -    | -  | -   | 1   | -   | -  |
| 広島県  | -        | -  | -         | -  | -   | -  | -     | -  | -    | -  | -     | -  | -    | -  | -   | 4   | -   | 1  |
| 山口県  | -        | -  | -         | -  | -   | -  | 1     | -  | -    | -  | -     | -  | -    | -  | -   | 1   | -   | 3  |
| 徳島県  | -        | -  | -         | -  | -   | -  | 1     | -  | -    | -  | -     | -  | -    | -  | -   | 3   | -   | -  |
| 香川県  | -        | -  | -         | -  | -   | -  | -     | -  | -    | -  | -     | -  | -    | -  | -   | 7   | -   | -  |
| 愛媛県  | -        | -  | -         | -  | -   | -  | -     | -  | -    | -  | -     | -  | -    | -  | -   | -   | -   | 2  |
| 高知県  | -        | -  | -         | -  | -   | -  | -     | -  | -    | 1  | -     | -  | -    | -  | -   | 3   | -   | -  |
| 福岡県  | -        | -  | -         | -  | -   | -  | -     | -  | -    | -  | -     | -  | -    | -  | -   | 5   | -   | -  |
| 佐賀県  | -        | -  | -         | -  | -   | -  | -     | -  | -    | -  | -     | -  | -    | -  | -   | 2   | -   | 1  |
| 長崎県  | -        | -  | -         | -  | -   | -  | -     | -  | -    | -  | -     | -  | -    | -  | -   | -   | -   | -  |
| 熊本県  | -        | -  | -         | -  | -   | -  | 2     | -  | -    | -  | -     | -  | -    | -  | -   | 10  | -   | 1  |
| 大分県  | -        | -  | -         | -  | -   | -  | -     | -  | -    | -  | -     | -  | -    | -  | -   | 3   | -   | -  |
| 宮崎県  | -        | -  | -         | -  | -   | -  | 2     | -  | -    | -  | 1     | -  | -    | -  | -   | 2   | -   | -  |
| 鹿児島県 | -        | -  | -         | -  | -   | -  | 9     | -  | -    | -  | -     | -  | -    | -  | 2   | 7   | -   | 4  |
| 沖縄県  | -        | -  | -         | -  | -   | -  | -     | -  | -    | -  | -     | -  | -    | -  | -   | 1   | -   | -  |

報告数・累積報告数, 疾病・都道府県別

平成17年20週

|      | バンコマイシン<br>耐性腸球菌感染症 |    | ハンタウイルス<br>肺症候群 |    | Bウイルス病 |    | ブルセラ症 |    | 発しんチフス |    | マラリア |    | ライム病 |    | レジオネラ症 |    |
|------|---------------------|----|-----------------|----|--------|----|-------|----|--------|----|------|----|------|----|--------|----|
|      | 報告数                 | 累積 | 報告数             | 累積 | 報告数    | 累積 | 報告数   | 累積 | 報告数    | 累積 | 報告数  | 累積 | 報告数  | 累積 | 報告数    | 累積 |
| 総 数  | -                   | 30 | -               | -  | -      | -  | -     | -  | -      | -  | 1    | 23 | -    | -  | 3      | 45 |
| 北海道  | -                   | -  | -               | -  | -      | -  | -     | -  | -      | -  | -    | -  | -    | -  | -      | 2  |
| 青森県  | -                   | -  | -               | -  | -      | -  | -     | -  | -      | -  | -    | -  | -    | -  | -      | -  |
| 岩手県  | -                   | -  | -               | -  | -      | -  | -     | -  | -      | -  | -    | -  | -    | -  | -      | -  |
| 宮城県  | -                   | 1  | -               | -  | -      | -  | -     | -  | -      | -  | -    | -  | -    | -  | -      | 2  |
| 秋田県  | -                   | -  | -               | -  | -      | -  | -     | -  | -      | -  | -    | -  | -    | -  | -      | -  |
| 山形県  | -                   | -  | -               | -  | -      | -  | -     | -  | -      | -  | -    | -  | -    | -  | -      | 3  |
| 福島県  | -                   | -  | -               | -  | -      | -  | -     | -  | -      | -  | 1    | -  | -    | -  | -      | 1  |
| 茨城県  | -                   | -  | -               | -  | -      | -  | -     | -  | -      | -  | -    | -  | -    | -  | -      | -  |
| 栃木県  | -                   | 1  | -               | -  | -      | -  | -     | -  | -      | -  | -    | -  | -    | -  | -      | -  |
| 群馬県  | -                   | -  | -               | -  | -      | -  | -     | -  | -      | -  | -    | -  | -    | -  | -      | 1  |
| 埼玉県  | -                   | -  | -               | -  | -      | -  | -     | -  | -      | -  | 2    | -  | -    | -  | -      | -  |
| 千葉県  | -                   | -  | -               | -  | -      | -  | -     | -  | -      | -  | 2    | -  | -    | -  | -      | 2  |
| 東京都  | -                   | 5  | -               | -  | -      | -  | -     | -  | -      | 1  | 6    | -  | -    | -  | -      | 4  |
| 神奈川県 | -                   | 2  | -               | -  | -      | -  | -     | -  | -      | -  | 1    | -  | -    | -  | -      | -  |
| 新潟県  | -                   | -  | -               | -  | -      | -  | -     | -  | -      | -  | -    | -  | -    | -  | -      | 1  |
| 富山県  | -                   | 1  | -               | -  | -      | -  | -     | -  | -      | -  | -    | -  | -    | -  | -      | 3  |
| 石川県  | -                   | 1  | -               | -  | -      | -  | -     | -  | -      | -  | -    | -  | -    | -  | 1      | 2  |
| 福井県  | -                   | -  | -               | -  | -      | -  | -     | -  | -      | -  | -    | -  | -    | -  | -      | -  |
| 山梨県  | -                   | -  | -               | -  | -      | -  | -     | -  | -      | -  | -    | -  | -    | -  | -      | -  |
| 長野県  | -                   | -  | -               | -  | -      | -  | -     | -  | -      | -  | -    | -  | -    | -  | -      | -  |
| 岐阜県  | -                   | 4  | -               | -  | -      | -  | -     | -  | -      | -  | -    | -  | -    | -  | -      | 2  |
| 静岡県  | -                   | 2  | -               | -  | -      | -  | -     | -  | -      | -  | -    | -  | -    | -  | -      | 3  |
| 愛知県  | -                   | -  | -               | -  | -      | -  | -     | -  | -      | -  | 6    | -  | -    | -  | 1      | 2  |
| 三重県  | -                   | -  | -               | -  | -      | -  | -     | -  | -      | -  | -    | -  | -    | -  | -      | 1  |
| 滋賀県  | -                   | 2  | -               | -  | -      | -  | -     | -  | -      | -  | -    | -  | -    | -  | -      | -  |
| 京都府  | -                   | 1  | -               | -  | -      | -  | -     | -  | -      | -  | -    | -  | -    | -  | -      | 1  |
| 大阪府  | -                   | 2  | -               | -  | -      | -  | -     | -  | -      | -  | 2    | -  | -    | -  | -      | 3  |
| 兵庫県  | -                   | 1  | -               | -  | -      | -  | -     | -  | -      | -  | 1    | -  | -    | -  | -      | 2  |
| 奈良県  | -                   | -  | -               | -  | -      | -  | -     | -  | -      | -  | -    | -  | -    | -  | -      | 1  |
| 和歌山県 | -                   | 1  | -               | -  | -      | -  | -     | -  | -      | -  | -    | -  | -    | -  | -      | -  |
| 鳥取県  | -                   | -  | -               | -  | -      | -  | -     | -  | -      | -  | 1    | -  | -    | -  | -      | -  |
| 島根県  | -                   | 1  | -               | -  | -      | -  | -     | -  | -      | -  | -    | -  | -    | -  | -      | -  |
| 岡山県  | -                   | -  | -               | -  | -      | -  | -     | -  | -      | -  | -    | -  | -    | -  | -      | 4  |
| 広島県  | -                   | 1  | -               | -  | -      | -  | -     | -  | -      | -  | -    | -  | -    | -  | -      | -  |
| 山口県  | -                   | -  | -               | -  | -      | -  | -     | -  | -      | -  | -    | -  | -    | -  | -      | -  |
| 徳島県  | -                   | -  | -               | -  | -      | -  | -     | -  | -      | -  | -    | -  | -    | -  | -      | -  |
| 香川県  | -                   | -  | -               | -  | -      | -  | -     | -  | -      | -  | -    | -  | -    | -  | -      | -  |
| 愛媛県  | -                   | -  | -               | -  | -      | -  | -     | -  | -      | -  | 1    | -  | -    | -  | -      | -  |
| 高知県  | -                   | -  | -               | -  | -      | -  | -     | -  | -      | -  | -    | -  | -    | -  | -      | -  |
| 福岡県  | -                   | 3  | -               | -  | -      | -  | -     | -  | -      | -  | -    | -  | -    | -  | -      | 1  |
| 佐賀県  | -                   | -  | -               | -  | -      | -  | -     | -  | -      | -  | -    | -  | -    | -  | -      | -  |
| 長崎県  | -                   | 1  | -               | -  | -      | -  | -     | -  | -      | -  | -    | -  | -    | -  | -      | 1  |
| 熊本県  | -                   | -  | -               | -  | -      | -  | -     | -  | -      | -  | -    | -  | -    | -  | -      | -  |
| 大分県  | -                   | -  | -               | -  | -      | -  | -     | -  | -      | -  | -    | -  | -    | -  | -      | -  |
| 宮崎県  | -                   | -  | -               | -  | -      | -  | -     | -  | -      | -  | -    | -  | -    | -  | 1      | 1  |
| 鹿児島県 | -                   | -  | -               | -  | -      | -  | -     | -  | -      | -  | -    | -  | -    | -  | -      | -  |
| 沖縄県  | -                   | -  | -               | -  | -      | -  | -     | -  | -      | -  | -    | -  | -    | -  | -      | 2  |

報告数・累積報告数, 疾病・都道府県別

平成17年20週

|      | 重症急性<br>呼吸器症候群 |    | 痘 そ う |    | E型肝炎 |    | ウエストナイル熱<br>(ウエストナイル脳炎を含む) |    | A型肝炎 |    | 高病原性鳥<br>インフルエンザ |    | サ ル 痘 |    | ニバウイルス<br>感染症 |    | ポツリヌス症 |    |
|------|----------------|----|-------|----|------|----|----------------------------|----|------|----|------------------|----|-------|----|---------------|----|--------|----|
|      | 報告数            | 累積 | 報告数   | 累積 | 報告数  | 累積 | 報告数                        | 累積 | 報告数  | 累積 | 報告数              | 累積 | 報告数   | 累積 | 報告数           | 累積 | 報告数    | 累積 |
| 総 数  | -              | -  | -     | -  | -    | 22 | -                          | -  | 2    | 90 | -                | -  | -     | -  | -             | -  | -      | 1  |
| 北海道  | -              | -  | -     | -  | -    | 4  | -                          | -  | -    | 12 | -                | -  | -     | -  | -             | -  | -      | -  |
| 青森県  | -              | -  | -     | -  | -    | -  | -                          | -  | -    | -  | -                | -  | -     | -  | -             | -  | -      | -  |
| 岩手県  | -              | -  | -     | -  | -    | -  | -                          | -  | -    | 1  | -                | -  | -     | -  | -             | -  | -      | -  |
| 宮城県  | -              | -  | -     | -  | -    | 1  | -                          | -  | -    | 2  | -                | -  | -     | -  | -             | -  | -      | -  |
| 秋田県  | -              | -  | -     | -  | -    | -  | -                          | -  | -    | 1  | -                | -  | -     | -  | -             | -  | -      | -  |
| 山形県  | -              | -  | -     | -  | -    | -  | -                          | -  | -    | -  | -                | -  | -     | -  | -             | -  | -      | -  |
| 福島県  | -              | -  | -     | -  | -    | -  | -                          | -  | -    | -  | -                | -  | -     | -  | -             | -  | -      | -  |
| 茨城県  | -              | -  | -     | -  | -    | -  | -                          | -  | -    | -  | -                | -  | -     | -  | -             | -  | -      | -  |
| 栃木県  | -              | -  | -     | -  | -    | -  | -                          | -  | -    | 2  | -                | -  | -     | -  | -             | -  | -      | -  |
| 群馬県  | -              | -  | -     | -  | -    | 1  | -                          | -  | -    | 1  | -                | -  | -     | -  | -             | -  | -      | -  |
| 埼玉県  | -              | -  | -     | -  | -    | 2  | -                          | -  | -    | 2  | -                | -  | -     | -  | -             | -  | -      | -  |
| 千葉県  | -              | -  | -     | -  | -    | -  | -                          | -  | -    | 1  | -                | -  | -     | -  | -             | -  | -      | -  |
| 東京都  | -              | -  | -     | -  | -    | 3  | -                          | -  | 1    | 10 | -                | -  | -     | -  | -             | -  | -      | 1  |
| 神奈川県 | -              | -  | -     | -  | -    | 2  | -                          | -  | -    | 3  | -                | -  | -     | -  | -             | -  | -      | -  |
| 新潟県  | -              | -  | -     | -  | -    | -  | -                          | -  | -    | -  | -                | -  | -     | -  | -             | -  | -      | -  |
| 富山県  | -              | -  | -     | -  | -    | -  | -                          | -  | -    | -  | -                | -  | -     | -  | -             | -  | -      | -  |
| 石川県  | -              | -  | -     | -  | -    | -  | -                          | -  | -    | -  | -                | -  | -     | -  | -             | -  | -      | -  |
| 福井県  | -              | -  | -     | -  | -    | -  | -                          | -  | -    | -  | -                | -  | -     | -  | -             | -  | -      | -  |
| 山梨県  | -              | -  | -     | -  | -    | -  | -                          | -  | -    | -  | -                | -  | -     | -  | -             | -  | -      | -  |
| 長野県  | -              | -  | -     | -  | -    | 1  | -                          | -  | -    | 3  | -                | -  | -     | -  | -             | -  | -      | -  |
| 岐阜県  | -              | -  | -     | -  | -    | -  | -                          | -  | -    | 3  | -                | -  | -     | -  | -             | -  | -      | -  |
| 静岡県  | -              | -  | -     | -  | -    | -  | -                          | -  | -    | 2  | -                | -  | -     | -  | -             | -  | -      | -  |
| 愛知県  | -              | -  | -     | -  | -    | -  | -                          | -  | -    | 1  | -                | -  | -     | -  | -             | -  | -      | -  |
| 三重県  | -              | -  | -     | -  | -    | -  | -                          | -  | -    | -  | -                | -  | -     | -  | -             | -  | -      | -  |
| 滋賀県  | -              | -  | -     | -  | -    | -  | -                          | -  | -    | -  | -                | -  | -     | -  | -             | -  | -      | -  |
| 京都府  | -              | -  | -     | -  | -    | -  | -                          | -  | -    | 2  | -                | -  | -     | -  | -             | -  | -      | -  |
| 大阪府  | -              | -  | -     | -  | -    | 1  | -                          | -  | 1    | 9  | -                | -  | -     | -  | -             | -  | -      | -  |
| 兵庫県  | -              | -  | -     | -  | -    | -  | -                          | -  | -    | 8  | -                | -  | -     | -  | -             | -  | -      | -  |
| 奈良県  | -              | -  | -     | -  | -    | -  | -                          | -  | -    | 1  | -                | -  | -     | -  | -             | -  | -      | -  |
| 和歌山県 | -              | -  | -     | -  | -    | -  | -                          | -  | -    | -  | -                | -  | -     | -  | -             | -  | -      | -  |
| 鳥取県  | -              | -  | -     | -  | -    | -  | -                          | -  | -    | -  | -                | -  | -     | -  | -             | -  | -      | -  |
| 島根県  | -              | -  | -     | -  | -    | -  | -                          | -  | -    | -  | -                | -  | -     | -  | -             | -  | -      | -  |
| 岡山県  | -              | -  | -     | -  | -    | 2  | -                          | -  | -    | 5  | -                | -  | -     | -  | -             | -  | -      | -  |
| 広島県  | -              | -  | -     | -  | -    | -  | -                          | -  | -    | 6  | -                | -  | -     | -  | -             | -  | -      | -  |
| 山口県  | -              | -  | -     | -  | -    | 1  | -                          | -  | -    | 1  | -                | -  | -     | -  | -             | -  | -      | -  |
| 徳島県  | -              | -  | -     | -  | -    | -  | -                          | -  | -    | 2  | -                | -  | -     | -  | -             | -  | -      | -  |
| 香川県  | -              | -  | -     | -  | -    | -  | -                          | -  | -    | -  | -                | -  | -     | -  | -             | -  | -      | -  |
| 愛媛県  | -              | -  | -     | -  | -    | -  | -                          | -  | -    | -  | -                | -  | -     | -  | -             | -  | -      | -  |
| 高知県  | -              | -  | -     | -  | -    | -  | -                          | -  | -    | 1  | -                | -  | -     | -  | -             | -  | -      | -  |
| 福岡県  | -              | -  | -     | -  | -    | 2  | -                          | -  | -    | 5  | -                | -  | -     | -  | -             | -  | -      | -  |
| 佐賀県  | -              | -  | -     | -  | -    | -  | -                          | -  | -    | -  | -                | -  | -     | -  | -             | -  | -      | -  |
| 長崎県  | -              | -  | -     | -  | -    | 1  | -                          | -  | -    | -  | -                | -  | -     | -  | -             | -  | -      | -  |
| 熊本県  | -              | -  | -     | -  | -    | -  | -                          | -  | -    | 1  | -                | -  | -     | -  | -             | -  | -      | -  |
| 大分県  | -              | -  | -     | -  | -    | -  | -                          | -  | -    | 1  | -                | -  | -     | -  | -             | -  | -      | -  |
| 宮崎県  | -              | -  | -     | -  | -    | -  | -                          | -  | -    | 1  | -                | -  | -     | -  | -             | -  | -      | -  |
| 鹿児島県 | -              | -  | -     | -  | -    | 1  | -                          | -  | -    | 1  | -                | -  | -     | -  | -             | -  | -      | -  |
| 沖縄県  | -              | -  | -     | -  | -    | -  | -                          | -  | -    | 2  | -                | -  | -     | -  | -             | -  | -      | -  |

報告数・累積報告数, 疾病・都道府県別

平成17年20週

|      | 野 兎 病 |    | リッサウイルス<br>感染症 |    | レプトスピラ症 |    | 急性脳炎 |    | バンコマイシン耐性<br>黄色ブドウ球菌感染症 |    |
|------|-------|----|----------------|----|---------|----|------|----|-------------------------|----|
|      | 報告数   | 累積 | 報告数            | 累積 | 報告数     | 累積 | 報告数  | 累積 | 報告数                     | 累積 |
| 総 数  | -     | -  | -              | -  | -       | 2  | 2    | 97 | -                       | -  |
| 北海道  | -     | -  | -              | -  | -       | -  | -    | 2  | -                       | -  |
| 青森県  | -     | -  | -              | -  | -       | -  | -    | 1  | -                       | -  |
| 岩手県  | -     | -  | -              | -  | -       | -  | -    | 2  | -                       | -  |
| 宮城県  | -     | -  | -              | -  | -       | -  | -    | 2  | -                       | -  |
| 秋田県  | -     | -  | -              | -  | -       | -  | -    | 11 | -                       | -  |
| 山形県  | -     | -  | -              | -  | -       | -  | -    | 3  | -                       | -  |
| 福島県  | -     | -  | -              | -  | -       | -  | -    | -  | -                       | -  |
| 茨城県  | -     | -  | -              | -  | -       | -  | -    | 3  | -                       | -  |
| 栃木県  | -     | -  | -              | -  | -       | -  | -    | 3  | -                       | -  |
| 群馬県  | -     | -  | -              | -  | -       | -  | -    | 1  | -                       | -  |
| 埼玉県  | -     | -  | -              | -  | -       | -  | -    | -  | -                       | -  |
| 千葉県  | -     | -  | -              | -  | -       | -  | -    | 1  | -                       | -  |
| 東京都  | -     | -  | -              | -  | -       | 1  | -    | 9  | -                       | -  |
| 神奈川県 | -     | -  | -              | -  | -       | -  | -    | 1  | -                       | -  |
| 新潟県  | -     | -  | -              | -  | -       | -  | -    | 5  | -                       | -  |
| 富山県  | -     | -  | -              | -  | -       | -  | -    | -  | -                       | -  |
| 石川県  | -     | -  | -              | -  | -       | -  | -    | 1  | -                       | -  |
| 福井県  | -     | -  | -              | -  | -       | -  | -    | 1  | -                       | -  |
| 山梨県  | -     | -  | -              | -  | -       | -  | -    | 1  | -                       | -  |
| 長野県  | -     | -  | -              | -  | -       | -  | -    | -  | -                       | -  |
| 岐阜県  | -     | -  | -              | -  | -       | -  | -    | -  | -                       | -  |
| 静岡県  | -     | -  | -              | -  | -       | 1  | -    | 5  | -                       | -  |
| 愛知県  | -     | -  | -              | -  | -       | -  | -    | -  | -                       | -  |
| 三重県  | -     | -  | -              | -  | -       | -  | -    | 3  | -                       | -  |
| 滋賀県  | -     | -  | -              | -  | -       | -  | -    | 1  | -                       | -  |
| 京都府  | -     | -  | -              | -  | -       | -  | -    | 1  | -                       | -  |
| 大阪府  | -     | -  | -              | -  | -       | -  | 1    | 13 | -                       | -  |
| 兵庫県  | -     | -  | -              | -  | -       | -  | -    | 4  | -                       | -  |
| 奈良県  | -     | -  | -              | -  | -       | -  | -    | 1  | -                       | -  |
| 和歌山県 | -     | -  | -              | -  | -       | -  | -    | -  | -                       | -  |
| 鳥取県  | -     | -  | -              | -  | -       | -  | -    | 1  | -                       | -  |
| 島根県  | -     | -  | -              | -  | -       | -  | -    | -  | -                       | -  |
| 岡山県  | -     | -  | -              | -  | -       | -  | -    | 2  | -                       | -  |
| 広島県  | -     | -  | -              | -  | -       | -  | -    | -  | -                       | -  |
| 山口県  | -     | -  | -              | -  | -       | -  | -    | 2  | -                       | -  |
| 徳島県  | -     | -  | -              | -  | -       | -  | -    | -  | -                       | -  |
| 香川県  | -     | -  | -              | -  | -       | -  | -    | -  | -                       | -  |
| 愛媛県  | -     | -  | -              | -  | -       | -  | -    | -  | -                       | -  |
| 高知県  | -     | -  | -              | -  | -       | -  | -    | -  | -                       | -  |
| 福岡県  | -     | -  | -              | -  | -       | -  | -    | 10 | -                       | -  |
| 佐賀県  | -     | -  | -              | -  | -       | -  | 1    | 1  | -                       | -  |
| 長崎県  | -     | -  | -              | -  | -       | -  | -    | -  | -                       | -  |
| 熊本県  | -     | -  | -              | -  | -       | -  | -    | 2  | -                       | -  |
| 大分県  | -     | -  | -              | -  | -       | -  | -    | -  | -                       | -  |
| 宮崎県  | -     | -  | -              | -  | -       | -  | -    | -  | -                       | -  |
| 鹿児島県 | -     | -  | -              | -  | -       | -  | -    | 1  | -                       | -  |
| 沖縄県  | -     | -  | -              | -  | -       | -  | -    | 3  | -                       | -  |

全数把握疾患表注釈

「感染症の予防及び感染症の患者に対する医療に関する法律」の改正( 施行日: 平成15年11月5日、IDWR週報2003年43号参照 )により、全数把握疾患の対象疾患、分類、疾患名の記載方法が一部変更されました。

表でみる「重症急性呼吸器症候群」以降の14の疾患は新システムでの追加疾患、および変更疾患(「乳児ボツリヌス症」「ボツリヌス症」「定点疾患「急性脳炎」全数疾患「急性脳炎」)です。「ウエストナイル熱(ウエストナイル脳炎を含む)」は平成14年11月に追加された疾患です。

旧システムにおける「ウイルス性肝炎」に含まれていた「E型肝炎」「A型肝炎」が独立した疾患となり、新システムにおける「ウイルス性肝炎」はE型肝炎、A型肝炎を除く肝炎となります。

注)表の最後の注釈を参照して下さい。

報告数・定点当り報告数、疾病・都道府県別

平成17年20週

|      | インフルエンザ |      | 咽頭結膜熱 |      | A群溶血性<br>レンサ球菌咽頭炎 |      | 感染性胃腸炎 |       | 水痘   |      | 手足口病 |       | 伝染性紅斑 |      | 突発性発しん |      | 百日咳 |      |
|------|---------|------|-------|------|-------------------|------|--------|-------|------|------|------|-------|-------|------|--------|------|-----|------|
|      | 報告数     | 定点当り | 報告数   | 定点当り | 報告数               | 定点当り | 報告数    | 定点当り  | 報告数  | 定点当り | 報告数  | 定点当り  | 報告数   | 定点当り | 報告数    | 定点当り | 報告数 | 定点当り |
| 総数   | 3248    | 0.69 | 931   | 0.31 | 5820              | 1.91 | 17723  | 5.81  | 5375 | 1.76 | 1561 | 0.51  | 1275  | 0.42 | 2218   | 0.73 | 30  | 0.01 |
| 北海道  | 739     | 3.23 | 47    | 0.32 | 493               | 3.40 | 455    | 3.14  | 218  | 1.50 | 19   | 0.13  | 28    | 0.19 | 86     | 0.59 | -   | -    |
| 青森県  | 99      | 1.52 | 9     | 0.21 | 71                | 1.69 | 125    | 2.98  | 51   | 1.21 | 16   | 0.38  | 23    | 0.55 | 28     | 0.67 | -   | -    |
| 岩手県  | 95      | 1.53 | 3     | 0.08 | 28                | 0.76 | 138    | 3.73  | 49   | 1.32 | 10   | 0.27  | 5     | 0.14 | 13     | 0.35 | -   | -    |
| 宮城県  | 42      | 0.42 | 11    | 0.18 | 122               | 2.00 | 460    | 7.54  | 77   | 1.26 | 33   | 0.54  | 37    | 0.61 | 42     | 0.69 | -   | -    |
| 秋田県  | 161     | 2.93 | 9     | 0.26 | 43                | 1.26 | 215    | 6.32  | 41   | 1.21 | 5    | 0.15  | 22    | 0.65 | 22     | 0.65 | -   | -    |
| 山形県  | 124     | 2.58 | 13    | 0.43 | 147               | 4.90 | 238    | 7.93  | 53   | 1.77 | 1    | 0.03  | 8     | 0.27 | 22     | 0.73 | -   | -    |
| 福島県  | 23      | 0.29 | 13    | 0.27 | 65                | 1.35 | 477    | 9.94  | 109  | 2.27 | 13   | 0.27  | 33    | 0.69 | 37     | 0.77 | -   | -    |
| 茨城県  | 8       | 0.07 | 13    | 0.18 | 141               | 1.91 | 257    | 3.47  | 129  | 1.74 | 11   | 0.15  | 17    | 0.23 | 31     | 0.42 | 1   | 0.01 |
| 栃木県  | 4       | 0.06 | 8     | 0.17 | 72                | 1.57 | 160    | 3.48  | 60   | 1.30 | 10   | 0.22  | 17    | 0.37 | 33     | 0.72 | 3   | 0.07 |
| 群馬県  | 26      | 0.26 | 4     | 0.06 | 105               | 1.69 | 356    | 5.74  | 88   | 1.42 | 53   | 0.85  | 7     | 0.11 | 44     | 0.71 | -   | -    |
| 埼玉県  | 25      | 0.10 | 71    | 0.44 | 421               | 2.58 | 1214   | 7.45  | 304  | 1.87 | 51   | 0.31  | 89    | 0.55 | 123    | 0.75 | 1   | 0.01 |
| 千葉県  | 11      | 0.05 | 18    | 0.14 | 355               | 2.67 | 626    | 4.71  | 286  | 2.15 | 46   | 0.35  | 65    | 0.49 | 94     | 0.71 | -   | -    |
| 東京都  | 56      | 0.31 | 41    | 0.29 | 232               | 1.63 | 830    | 5.85  | 171  | 1.20 | 26   | 0.18  | 82    | 0.58 | 94     | 0.66 | 2   | 0.01 |
| 神奈川県 | 19      | 0.06 | 54    | 0.26 | 461               | 2.24 | 1013   | 4.92  | 379  | 1.84 | 65   | 0.32  | 184   | 0.89 | 154    | 0.75 | 1   | 0.00 |
| 新潟県  | 13      | 0.13 | 53    | 0.88 | 169               | 2.82 | 721    | 12.02 | 142  | 2.37 | 3    | 0.05  | 12    | 0.20 | 39     | 0.65 | -   | -    |
| 富山県  | 4       | 0.08 | 8     | 0.28 | 61                | 2.10 | 248    | 8.55  | 80   | 2.76 | 11   | 0.38  | 13    | 0.45 | 24     | 0.83 | -   | -    |
| 石川県  | 31      | 0.65 | 11    | 0.38 | 83                | 2.86 | 208    | 7.17  | 65   | 2.24 | 2    | 0.07  | 2     | 0.07 | 15     | 0.52 | -   | -    |
| 福井県  | 15      | 0.47 | 15    | 0.68 | 57                | 2.59 | 301    | 13.68 | 44   | 2.00 | 7    | 0.32  | 4     | 0.18 | 16     | 0.73 | -   | -    |
| 山梨県  | 4       | 0.10 | 1     | 0.04 | 23                | 0.92 | 93     | 3.72  | 22   | 0.88 | 1    | 0.04  | 17    | 0.68 | 14     | 0.56 | -   | -    |
| 長野県  | 113     | 1.28 | 11    | 0.20 | 124               | 2.25 | 419    | 7.62  | 105  | 1.91 | 1    | 0.02  | 16    | 0.29 | 51     | 0.93 | -   | -    |
| 岐阜県  | 43      | 0.51 | 25    | 0.47 | 42                | 0.79 | 128    | 2.42  | 73   | 1.38 | 5    | 0.09  | 5     | 0.09 | 23     | 0.43 | 1   | 0.02 |
| 静岡県  | 6       | 0.04 | 29    | 0.34 | 140               | 1.63 | 506    | 5.88  | 208  | 2.42 | 18   | 0.21  | 26    | 0.30 | 67     | 0.78 | 1   | 0.01 |
| 愛知県  | 102     | 0.52 | 81    | 0.45 | 317               | 1.74 | 829    | 4.55  | 352  | 1.93 | 48   | 0.26  | 34    | 0.19 | 138    | 0.76 | 2   | 0.01 |
| 三重県  | 45      | 0.62 | 27    | 0.60 | 69                | 1.53 | 346    | 7.69  | 95   | 2.11 | 7    | 0.16  | 16    | 0.36 | 52     | 1.16 | 1   | 0.02 |
| 滋賀県  | 39      | 0.76 | 15    | 0.45 | 30                | 0.91 | 147    | 4.45  | 45   | 1.36 | 13   | 0.39  | 3     | 0.09 | 20     | 0.61 | -   | -    |
| 京都府  | 47      | 0.39 | 3     | 0.04 | 83                | 1.11 | 464    | 6.19  | 91   | 1.21 | 25   | 0.33  | 20    | 0.27 | 36     | 0.48 | -   | -    |
| 大阪府  | 52      | 0.18 | 42    | 0.21 | 322               | 1.63 | 1324   | 6.69  | 268  | 1.35 | 60   | 0.30  | 60    | 0.30 | 128    | 0.65 | -   | -    |
| 兵庫県  | 149     | 0.77 | 40    | 0.31 | 268               | 2.11 | 1114   | 8.77  | 265  | 2.09 | 28   | 0.22  | 38    | 0.30 | 96     | 0.76 | -   | -    |
| 奈良県  | 9       | 0.17 | 16    | 0.47 | 23                | 0.68 | 189    | 5.56  | 53   | 1.56 | 17   | 0.50  | 7     | 0.21 | 11     | 0.32 | -   | -    |
| 和歌山県 | 3       | 0.06 | 4     | 0.13 | 51                | 1.65 | 156    | 5.03  | 83   | 2.68 | 12   | 0.39  | 13    | 0.42 | 24     | 0.77 | 1   | 0.03 |
| 鳥取県  | 191     | 6.59 | 3     | 0.16 | 27                | 1.42 | 162    | 8.53  | 35   | 1.84 | 62   | 3.26  | 1     | 0.05 | 12     | 0.63 | -   | -    |
| 島根県  | 95      | 2.57 | 4     | 0.17 | 25                | 1.09 | 133    | 5.78  | 54   | 2.35 | 11   | 0.48  | 6     | 0.26 | 27     | 1.17 | 1   | 0.04 |
| 岡山県  | 76      | 0.90 | 10    | 0.19 | 56                | 1.04 | 255    | 4.72  | 87   | 1.61 | 7    | 0.13  | 10    | 0.19 | 35     | 0.65 | -   | -    |
| 広島県  | 330     | 2.75 | 28    | 0.37 | 77                | 1.03 | 382    | 5.09  | 106  | 1.41 | 138  | 1.84  | 16    | 0.21 | 41     | 0.55 | 1   | 0.01 |
| 山口県  | 58      | 0.83 | 27    | 0.55 | 141               | 2.88 | 322    | 6.57  | 138  | 2.82 | 12   | 0.24  | 18    | 0.37 | 53     | 1.08 | -   | -    |
| 徳島県  | 18      | 0.47 | 8     | 0.35 | 18                | 0.78 | 97     | 4.22  | 49   | 2.13 | 10   | 0.43  | 5     | 0.22 | 15     | 0.65 | -   | -    |
| 香川県  | 27      | 0.53 | 7     | 0.22 | 35                | 1.09 | 129    | 4.03  | 31   | 0.97 | 9    | 0.28  | 8     | 0.25 | 22     | 0.69 | 1   | 0.03 |
| 愛媛県  | 52      | 0.85 | 18    | 0.49 | 57                | 1.54 | 216    | 5.84  | 52   | 1.41 | 39   | 1.05  | 3     | 0.08 | 53     | 1.43 | -   | -    |
| 高知県  | 3       | 0.06 | 6     | 0.19 | 84                | 2.71 | 110    | 3.55  | 32   | 1.03 | 31   | 1.00  | 4     | 0.13 | 10     | 0.32 | 2   | 0.06 |
| 福岡県  | 36      | 0.18 | 50    | 0.42 | 238               | 1.98 | 736    | 6.13  | 269  | 2.24 | 83   | 0.69  | 168   | 1.40 | 122    | 1.02 | 5   | 0.04 |
| 佐賀県  | 44      | 1.13 | 6     | 0.26 | 22                | 0.96 | 67     | 2.91  | 53   | 2.30 | 25   | 1.09  | 11    | 0.48 | 26     | 1.13 | -   | -    |
| 長崎県  | 1       | 0.01 | 22    | 0.50 | 60                | 1.36 | 165    | 3.75  | 62   | 1.41 | 18   | 0.41  | 22    | 0.50 | 30     | 0.68 | -   | -    |
| 熊本県  | 5       | 0.06 | 14    | 0.29 | 80                | 1.67 | 237    | 4.94  | 69   | 1.44 | 57   | 1.19  | 15    | 0.31 | 33     | 0.69 | -   | -    |
| 大分県  | 11      | 0.19 | 6     | 0.17 | 86                | 2.39 | 329    | 9.14  | 90   | 2.50 | 16   | 0.44  | 12    | 0.33 | 41     | 1.14 | 1   | 0.03 |
| 宮崎県  | 40      | 0.67 | 17    | 0.46 | 78                | 2.11 | 337    | 9.11  | 76   | 2.05 | 19   | 0.51  | 17    | 0.46 | 50     | 1.35 | 1   | 0.03 |
| 鹿児島県 | 17      | 0.18 | 10    | 0.18 | 84                | 1.50 | 270    | 4.82  | 105  | 1.88 | 33   | 0.59  | 54    | 0.96 | 55     | 0.98 | 1   | 0.02 |
| 沖縄県  | 137     | 2.36 | -     | -    | 34                | 1.00 | 19     | 0.56  | 61   | 1.79 | 374  | 11.00 | 2     | 0.06 | 16     | 0.47 | 3   | 0.09 |

報告数・定点当り報告数, 疾病・都道府県別

平成17年20週

|      | 風しん |      | ヘルパンギーナ |      | 麻しん<br>(成人麻しんを除く) |      | 流行性耳下腺炎 |      | 急性出血性<br>結膜炎 |      | 流行性角結膜炎 |      | 細菌性髄膜炎 |      | 無菌性髄膜炎 |      | マイコプラズマ<br>肺炎 |      |
|------|-----|------|---------|------|-------------------|------|---------|------|--------------|------|---------|------|--------|------|--------|------|---------------|------|
|      | 報告数 | 定点当り | 報告数     | 定点当り | 報告数               | 定点当り | 報告数     | 定点当り | 報告数          | 定点当り | 報告数     | 定点当り | 報告数    | 定点当り | 報告数    | 定点当り | 報告数           | 定点当り |
| 総 数  | 14  | 0.00 | 1510    | 0.50 | 15                | 0.00 | 3352    | 1.10 | 21           | 0.03 | 530     | 0.82 | 6      | 0.01 | 7      | 0.01 | 132           | 0.28 |
| 北海道  | -   | -    | 11      | 0.08 | -                 | -    | 74      | 0.51 | -            | -    | 15      | 0.52 | -      | -    | -      | -    | 1             | 0.04 |
| 青森県  | -   | -    | 6       | 0.14 | 1                 | 0.02 | 19      | 0.45 | -            | -    | 2       | 0.18 | -      | -    | -      | -    | 2             | 0.33 |
| 岩手県  | -   | -    | 19      | 0.51 | -                 | -    | 18      | 0.49 | 1            | 0.08 | 12      | 1.00 | -      | -    | -      | -    | 9             | 0.45 |
| 宮城県  | -   | -    | 19      | 0.31 | -                 | -    | 31      | 0.51 | 3            | 0.25 | 5       | 0.42 | -      | -    | -      | -    | 8             | 0.67 |
| 秋田県  | -   | -    | 3       | 0.09 | -                 | -    | 7       | 0.21 | -            | -    | 3       | 0.43 | -      | -    | -      | -    | 3             | 0.38 |
| 山形県  | -   | -    | 9       | 0.30 | -                 | -    | 31      | 1.03 | -            | -    | 1       | 0.13 | 1      | 0.10 | 1      | 0.10 | 10            | 1.00 |
| 福島県  | -   | -    | 6       | 0.13 | -                 | -    | 42      | 0.88 | -            | -    | 11      | 0.92 | -      | -    | -      | -    | 5             | 0.71 |
| 茨城県  | -   | -    | 6       | 0.08 | -                 | -    | 80      | 1.08 | -            | -    | 38      | 2.38 | -      | -    | -      | -    | -             | -    |
| 栃木県  | -   | -    | 25      | 0.54 | -                 | -    | 18      | 0.39 | 1            | 0.08 | 22      | 1.83 | -      | -    | -      | -    | -             | -    |
| 群馬県  | -   | -    | 125     | 2.02 | 1                 | 0.02 | 42      | 0.68 | -            | -    | 26      | 1.86 | -      | -    | -      | -    | 12            | 1.20 |
| 埼玉県  | -   | -    | 53      | 0.33 | -                 | -    | 206     | 1.26 | 1            | 0.03 | 38      | 0.95 | -      | -    | -      | -    | 16            | 1.78 |
| 千葉県  | 2   | 0.02 | 22      | 0.17 | 2                 | 0.02 | 192     | 1.44 | 2            | 0.06 | 28      | 0.80 | -      | -    | -      | -    | -             | -    |
| 東京都  | 1   | 0.01 | 32      | 0.23 | 2                 | 0.01 | 145     | 1.02 | 1            | 0.07 | 8       | 0.57 | 1      | 0.04 | -      | -    | 6             | 0.24 |
| 神奈川県 | 3   | 0.01 | 34      | 0.17 | -                 | -    | 256     | 1.24 | 3            | 0.07 | 59      | 1.40 | -      | -    | -      | -    | -             | -    |
| 新潟県  | -   | -    | 5       | 0.08 | -                 | -    | 39      | 0.65 | -            | -    | 8       | 0.89 | -      | -    | -      | -    | 3             | 0.23 |
| 富山県  | -   | -    | 38      | 1.31 | -                 | -    | 49      | 1.69 | -            | -    | -       | -    | -      | -    | -      | -    | 2             | 0.40 |
| 石川県  | -   | -    | 1       | 0.03 | -                 | -    | 85      | 2.93 | -            | -    | 4       | 0.57 | -      | -    | -      | -    | 13            | 2.60 |
| 福井県  | -   | -    | 8       | 0.36 | -                 | -    | 85      | 3.86 | -            | -    | -       | -    | 1      | 0.17 | 2      | 0.33 | -             | -    |
| 山梨県  | -   | -    | 1       | 0.04 | -                 | -    | 4       | 0.16 | -            | -    | -       | -    | -      | -    | -      | -    | 2             | 0.20 |
| 長野県  | 1   | 0.02 | 1       | 0.02 | -                 | -    | 47      | 0.85 | -            | -    | 9       | 0.82 | -      | -    | -      | -    | -             | -    |
| 岐阜県  | -   | -    | 81      | 1.53 | -                 | -    | 74      | 1.40 | -            | -    | 5       | 0.42 | -      | -    | -      | -    | -             | -    |
| 静岡県  | -   | -    | 38      | 0.44 | -                 | -    | 109     | 1.27 | -            | -    | 12      | 0.60 | -      | -    | -      | -    | 5             | 0.50 |
| 愛知県  | 1   | 0.01 | 132     | 0.73 | 1                 | 0.01 | 231     | 1.27 | -            | -    | 22      | 0.63 | -      | -    | 1      | 0.08 | 5             | 0.38 |
| 三重県  | -   | -    | 41      | 0.91 | -                 | -    | 91      | 2.02 | -            | -    | 9       | 0.75 | -      | -    | -      | -    | 2             | 0.22 |
| 滋賀県  | -   | -    | 9       | 0.27 | -                 | -    | 31      | 0.94 | -            | -    | -       | -    | -      | -    | -      | -    | -             | -    |
| 京都府  | -   | -    | 13      | 0.17 | -                 | -    | 64      | 0.85 | -            | -    | 7       | 0.39 | -      | -    | -      | -    | -             | -    |
| 大阪府  | 1   | 0.01 | 92      | 0.46 | 4                 | 0.02 | 142     | 0.72 | 1            | 0.02 | 19      | 0.37 | -      | -    | -      | -    | 2             | 0.14 |
| 兵庫県  | 1   | 0.01 | 51      | 0.40 | -                 | -    | 77      | 0.61 | 1            | 0.03 | 24      | 0.69 | -      | -    | -      | -    | -             | -    |
| 奈良県  | -   | -    | 17      | 0.50 | -                 | -    | 35      | 1.03 | -            | -    | -       | -    | -      | -    | -      | -    | -             | -    |
| 和歌山県 | 1   | 0.03 | 35      | 1.13 | -                 | -    | 36      | 1.16 | -            | -    | 2       | 0.50 | -      | -    | -      | -    | 6             | 0.55 |
| 鳥取県  | 1   | 0.05 | 4       | 0.21 | -                 | -    | 9       | 0.47 | -            | -    | 4       | 1.33 | 1      | 0.20 | -      | -    | -             | -    |
| 島根県  | -   | -    | 4       | 0.17 | -                 | -    | 27      | 1.17 | -            | -    | 1       | 0.33 | -      | -    | -      | -    | -             | -    |
| 岡山県  | -   | -    | 4       | 0.07 | -                 | -    | 46      | 0.85 | -            | -    | 5       | 0.42 | 1      | 0.20 | -      | -    | -             | -    |
| 広島県  | -   | -    | 3       | 0.04 | 2                 | 0.03 | 163     | 2.17 | 2            | 0.10 | 21      | 1.05 | -      | -    | 3      | 0.16 | 3             | 0.16 |
| 山口県  | -   | -    | 3       | 0.06 | -                 | -    | 39      | 0.80 | -            | -    | 5       | 0.56 | -      | -    | -      | -    | 10            | 1.11 |
| 徳島県  | 1   | 0.04 | 7       | 0.30 | -                 | -    | 5       | 0.22 | -            | -    | -       | -    | -      | -    | -      | -    | -             | -    |
| 香川県  | -   | -    | 7       | 0.22 | -                 | -    | 47      | 1.47 | -            | -    | -       | -    | -      | -    | -      | -    | -             | -    |
| 愛媛県  | -   | -    | 96      | 2.59 | -                 | -    | 48      | 1.30 | -            | -    | 15      | 1.88 | -      | -    | -      | -    | 1             | 0.17 |
| 高知県  | -   | -    | 58      | 1.87 | -                 | -    | 19      | 0.61 | -            | -    | 4       | 1.33 | -      | -    | -      | -    | 2             | 0.29 |
| 福岡県  | -   | -    | 106     | 0.88 | 1                 | 0.01 | 204     | 1.70 | -            | -    | 18      | 0.69 | -      | -    | -      | -    | 2             | 0.13 |
| 佐賀県  | -   | -    | 31      | 1.35 | -                 | -    | 49      | 2.13 | -            | -    | -       | -    | -      | -    | -      | -    | -             | -    |
| 長崎県  | -   | -    | 44      | 1.00 | -                 | -    | 72      | 1.64 | 5            | 0.63 | 11      | 1.38 | -      | -    | -      | -    | -             | -    |
| 熊本県  | -   | -    | 88      | 1.83 | -                 | -    | 94      | 1.96 | -            | -    | 8       | 0.89 | 1      | 0.07 | -      | -    | 1             | 0.07 |
| 大分県  | -   | -    | 59      | 1.64 | -                 | -    | 32      | 0.89 | -            | -    | 1       | 0.20 | -      | -    | -      | -    | -             | -    |
| 宮崎県  | -   | -    | 31      | 0.84 | -                 | -    | 50      | 1.35 | -            | -    | 33      | 8.25 | -      | -    | -      | -    | -             | -    |
| 鹿児島県 | 1   | 0.02 | 31      | 0.55 | 1                 | 0.02 | 36      | 0.64 | -            | -    | 4       | 0.57 | -      | -    | -      | -    | -             | -    |
| 沖縄県  | -   | -    | 1       | 0.03 | -                 | -    | 52      | 1.53 | -            | -    | 11      | 1.10 | -      | -    | -      | -    | 1             | 0.14 |

報告数・定点当り報告数, 疾病・都道府県別 平成17年20週

|      | クラミジア肺炎<br>(オウム病を除く) |      | 成人麻しん |      | RSウイルス<br>感染症<br>報告数 |
|------|----------------------|------|-------|------|----------------------|
|      | 報告数                  | 定点当り | 報告数   | 定点当り |                      |
| 総 数  | 6                    | 0.01 | -     | -    | 25                   |
| 北海道  | -                    | -    | -     | -    | 3                    |
| 青森県  | -                    | -    | -     | -    | ...                  |
| 岩手県  | -                    | -    | -     | -    | ...                  |
| 宮城県  | -                    | -    | -     | -    | 2                    |
| 秋田県  | -                    | -    | -     | -    | -                    |
| 山形県  | 2                    | 0.20 | -     | -    | -                    |
| 福島県  | -                    | -    | -     | -    | 1                    |
| 茨城県  | -                    | -    | -     | -    | ...                  |
| 栃木県  | -                    | -    | -     | -    | -                    |
| 群馬県  | -                    | -    | -     | -    | ...                  |
| 埼玉県  | -                    | -    | -     | -    | -                    |
| 千葉県  | 3                    | 0.33 | -     | -    | -                    |
| 東京都  | -                    | -    | -     | -    | 3                    |
| 神奈川県 | -                    | -    | -     | -    | ...                  |
| 新潟県  | -                    | -    | -     | -    | ...                  |
| 富山県  | -                    | -    | -     | -    | -                    |
| 石川県  | -                    | -    | -     | -    | 6                    |
| 福井県  | -                    | -    | -     | -    | -                    |
| 山梨県  | 1                    | 0.10 | -     | -    | -                    |
| 長野県  | -                    | -    | -     | -    | -                    |
| 岐阜県  | -                    | -    | -     | -    | ...                  |
| 静岡県  | -                    | -    | -     | -    | ...                  |
| 愛知県  | -                    | -    | -     | -    | -                    |
| 三重県  | -                    | -    | -     | -    | -                    |
| 滋賀県  | -                    | -    | -     | -    | -                    |
| 京都府  | -                    | -    | -     | -    | -                    |
| 大阪府  | -                    | -    | -     | -    | 1                    |
| 兵庫県  | -                    | -    | -     | -    | 2                    |
| 奈良県  | -                    | -    | -     | -    | ...                  |
| 和歌山県 | -                    | -    | -     | -    | -                    |
| 鳥取県  | -                    | -    | -     | -    | -                    |
| 島根県  | -                    | -    | -     | -    | -                    |
| 岡山県  | -                    | -    | -     | -    | ...                  |
| 広島県  | -                    | -    | -     | -    | 2                    |
| 山口県  | -                    | -    | -     | -    | -                    |
| 徳島県  | -                    | -    | -     | -    | ...                  |
| 香川県  | -                    | -    | -     | -    | ...                  |
| 愛媛県  | -                    | -    | -     | -    | 3                    |
| 高知県  | -                    | -    | -     | -    | 1                    |
| 福岡県  | -                    | -    | -     | -    | 1                    |
| 佐賀県  | -                    | -    | -     | -    | -                    |
| 長崎県  | -                    | -    | -     | -    | ...                  |
| 熊本県  | -                    | -    | -     | -    | ...                  |
| 大分県  | -                    | -    | -     | -    | ...                  |
| 宮崎県  | -                    | -    | -     | -    | ...                  |
| 鹿児島県 | -                    | -    | -     | -    | -                    |
| 沖縄県  | -                    | -    | -     | -    | ...                  |

**定点把握疾患表注釈**

「感染症の予防及び感染症の患者に対する医療に関する法律」の改正(施行日:平成15年11月5日、IDWR週報2003年43号参照)により、定点把握疾患の対象疾患、分類、疾患名の記載方法が一部変更されました。

改正により「RSウイルス感染症」が追加されましたが、ゼロ報告も含めて報告自体がなされていない都道府県(…)が多く見られ、その報告はまだ十分ではありません。そのため、「感染症週報」の情報還元としては、報告数のみの掲載とします。宜しく御理解ください。

## 獣医師が届出を行う感染症と対象動物

平成16年10月1日より感染症法に基づく獣医師が届出を行う感染症と対象動物が追加されました。  
\*病原体がSARSコロナウイルスであるものに限る。

報告数・累積報告数, 疾病・都道府県別

平成17年20週

|      | エボラ出血熱 |    | マールブルグ病 |    | ペスト      |    | 重症急性呼吸器症候群* |    |     |    |       |    | 細菌性赤痢 |    | ウエストナイル熱 |    | エキノコックス症 |    |
|------|--------|----|---------|----|----------|----|-------------|----|-----|----|-------|----|-------|----|----------|----|----------|----|
|      | サル     |    | サル      |    | プレーリードッグ |    | イタチアナグマ     |    | タヌキ |    | ハクビシン |    | サル    |    | 鳥類       |    | 犬        |    |
|      | 報告数    | 累積 | 報告数     | 累積 | 報告数      | 累積 | 報告数         | 累積 | 報告数 | 累積 | 報告数   | 累積 | 報告数   | 累積 | 報告数      | 累積 | 報告数      | 累積 |
| 総 数  | -      | -  | -       | -  | -        | -  | -           | -  | -   | -  | -     | -  | 10    | -  | -        | -  | 2        |    |
| 北海道  | -      | -  | -       | -  | -        | -  | -           | -  | -   | -  | -     | -  | -     | -  | -        | -  | 2        |    |
| 青森県  | -      | -  | -       | -  | -        | -  | -           | -  | -   | -  | -     | -  | -     | -  | -        | -  | -        |    |
| 岩手県  | -      | -  | -       | -  | -        | -  | -           | -  | -   | -  | -     | -  | -     | -  | -        | -  | -        |    |
| 宮城県  | -      | -  | -       | -  | -        | -  | -           | -  | -   | -  | -     | -  | -     | -  | -        | -  | -        |    |
| 秋田県  | -      | -  | -       | -  | -        | -  | -           | -  | -   | -  | -     | -  | -     | -  | -        | -  | -        |    |
| 山形県  | -      | -  | -       | -  | -        | -  | -           | -  | -   | -  | -     | -  | -     | -  | -        | -  | -        |    |
| 福島県  | -      | -  | -       | -  | -        | -  | -           | -  | -   | -  | -     | -  | -     | -  | -        | -  | -        |    |
| 茨城県  | -      | -  | -       | -  | -        | -  | -           | -  | -   | -  | -     | -  | 8     | -  | -        | -  | -        |    |
| 栃木県  | -      | -  | -       | -  | -        | -  | -           | -  | -   | -  | -     | -  | -     | -  | -        | -  | -        |    |
| 群馬県  | -      | -  | -       | -  | -        | -  | -           | -  | -   | -  | -     | -  | -     | -  | -        | -  | -        |    |
| 埼玉県  | -      | -  | -       | -  | -        | -  | -           | -  | -   | -  | -     | -  | -     | -  | -        | -  | -        |    |
| 千葉県  | -      | -  | -       | -  | -        | -  | -           | -  | -   | -  | -     | -  | 1     | -  | -        | -  | -        |    |
| 東京都  | -      | -  | -       | -  | -        | -  | -           | -  | -   | -  | -     | -  | -     | -  | -        | -  | -        |    |
| 神奈川県 | -      | -  | -       | -  | -        | -  | -           | -  | -   | -  | -     | -  | -     | -  | -        | -  | -        |    |
| 新潟県  | -      | -  | -       | -  | -        | -  | -           | -  | -   | -  | -     | -  | -     | -  | -        | -  | -        |    |
| 富山県  | -      | -  | -       | -  | -        | -  | -           | -  | -   | -  | -     | -  | -     | -  | -        | -  | -        |    |
| 石川県  | -      | -  | -       | -  | -        | -  | -           | -  | -   | -  | -     | -  | -     | -  | -        | -  | -        |    |
| 福井県  | -      | -  | -       | -  | -        | -  | -           | -  | -   | -  | -     | -  | -     | -  | -        | -  | -        |    |
| 山梨県  | -      | -  | -       | -  | -        | -  | -           | -  | -   | -  | -     | -  | -     | -  | -        | -  | -        |    |
| 長野県  | -      | -  | -       | -  | -        | -  | -           | -  | -   | -  | -     | -  | -     | -  | -        | -  | -        |    |
| 岐阜県  | -      | -  | -       | -  | -        | -  | -           | -  | -   | -  | -     | -  | -     | -  | -        | -  | -        |    |
| 静岡県  | -      | -  | -       | -  | -        | -  | -           | -  | -   | -  | -     | -  | -     | -  | -        | -  | -        |    |
| 愛知県  | -      | -  | -       | -  | -        | -  | -           | -  | -   | -  | -     | -  | -     | -  | -        | -  | -        |    |
| 三重県  | -      | -  | -       | -  | -        | -  | -           | -  | -   | -  | -     | -  | -     | -  | -        | -  | -        |    |
| 滋賀県  | -      | -  | -       | -  | -        | -  | -           | -  | -   | -  | -     | -  | -     | -  | -        | -  | -        |    |
| 京都府  | -      | -  | -       | -  | -        | -  | -           | -  | -   | -  | -     | -  | -     | -  | -        | -  | -        |    |
| 大阪府  | -      | -  | -       | -  | -        | -  | -           | -  | -   | -  | -     | -  | 1     | -  | -        | -  | -        |    |
| 兵庫県  | -      | -  | -       | -  | -        | -  | -           | -  | -   | -  | -     | -  | -     | -  | -        | -  | -        |    |
| 奈良県  | -      | -  | -       | -  | -        | -  | -           | -  | -   | -  | -     | -  | -     | -  | -        | -  | -        |    |
| 和歌山県 | -      | -  | -       | -  | -        | -  | -           | -  | -   | -  | -     | -  | -     | -  | -        | -  | -        |    |
| 鳥取県  | -      | -  | -       | -  | -        | -  | -           | -  | -   | -  | -     | -  | -     | -  | -        | -  | -        |    |
| 島根県  | -      | -  | -       | -  | -        | -  | -           | -  | -   | -  | -     | -  | -     | -  | -        | -  | -        |    |
| 岡山県  | -      | -  | -       | -  | -        | -  | -           | -  | -   | -  | -     | -  | -     | -  | -        | -  | -        |    |
| 広島県  | -      | -  | -       | -  | -        | -  | -           | -  | -   | -  | -     | -  | -     | -  | -        | -  | -        |    |
| 山口県  | -      | -  | -       | -  | -        | -  | -           | -  | -   | -  | -     | -  | -     | -  | -        | -  | -        |    |
| 徳島県  | -      | -  | -       | -  | -        | -  | -           | -  | -   | -  | -     | -  | -     | -  | -        | -  | -        |    |
| 香川県  | -      | -  | -       | -  | -        | -  | -           | -  | -   | -  | -     | -  | -     | -  | -        | -  | -        |    |
| 愛媛県  | -      | -  | -       | -  | -        | -  | -           | -  | -   | -  | -     | -  | -     | -  | -        | -  | -        |    |
| 高知県  | -      | -  | -       | -  | -        | -  | -           | -  | -   | -  | -     | -  | -     | -  | -        | -  | -        |    |
| 福岡県  | -      | -  | -       | -  | -        | -  | -           | -  | -   | -  | -     | -  | -     | -  | -        | -  | -        |    |
| 佐賀県  | -      | -  | -       | -  | -        | -  | -           | -  | -   | -  | -     | -  | -     | -  | -        | -  | -        |    |
| 長崎県  | -      | -  | -       | -  | -        | -  | -           | -  | -   | -  | -     | -  | -     | -  | -        | -  | -        |    |
| 熊本県  | -      | -  | -       | -  | -        | -  | -           | -  | -   | -  | -     | -  | -     | -  | -        | -  | -        |    |
| 大分県  | -      | -  | -       | -  | -        | -  | -           | -  | -   | -  | -     | -  | -     | -  | -        | -  | -        |    |
| 宮崎県  | -      | -  | -       | -  | -        | -  | -           | -  | -   | -  | -     | -  | -     | -  | -        | -  | -        |    |
| 鹿児島県 | -      | -  | -       | -  | -        | -  | -           | -  | -   | -  | -     | -  | -     | -  | -        | -  | -        |    |
| 沖縄県  | -      | -  | -       | -  | -        | -  | -           | -  | -   | -  | -     | -  | -     | -  | -        | -  | -        |    |

感染症週報 第7巻 第20号 平成17年6月3日発行  
発行：国立感染症研究所  
厚生労働省健康局結核感染症課  
厚生労働省大臣官房統計情報部  
事務局：国立感染症研究所感染症情報センター  
〒162-8640東京都新宿区戸山1-23-1  
T E L : 03-5285-1111  
F A X : 03-5285-1129  
U R L : <http://idsc.nih.go.jp/index-j.html>  
< 国立感染症研究所 感染症情報センター >  
<http://www.mhlw.go.jp/>  
< 厚生労働省 >  
<http://www.forth.go.jp/>  
< 旅行者のための海外感染症情報( 厚生労働省検疫所) >

本週報は、感染症新法に基づくものであり、全国の医療従事者、定点医療機関、保健所、保健所設置市、特別区、都道府県、地方衛生研究所、検疫所の皆様のご協力を得て、国立感染症研究所感染症情報センターにおいて編集したものです。

また、本週報は速報性を重視しておりますので、今後調査などの結果に応じて、若干の変更が生じることがありますが、その場合には週報上にて訂正させていただきます。

「感染症の話」及び「読者のコーナー」の回答欄の内容に関する責は、それぞれの執筆者及び回答者に属しますが、内容に関するご質問、ご意見については事務局でお受けいたします。

なお、週報の内容について、学術的研究、あるいは公衆衛生活動にかかわる業務以外の目的においては、無断転載を禁じます。