

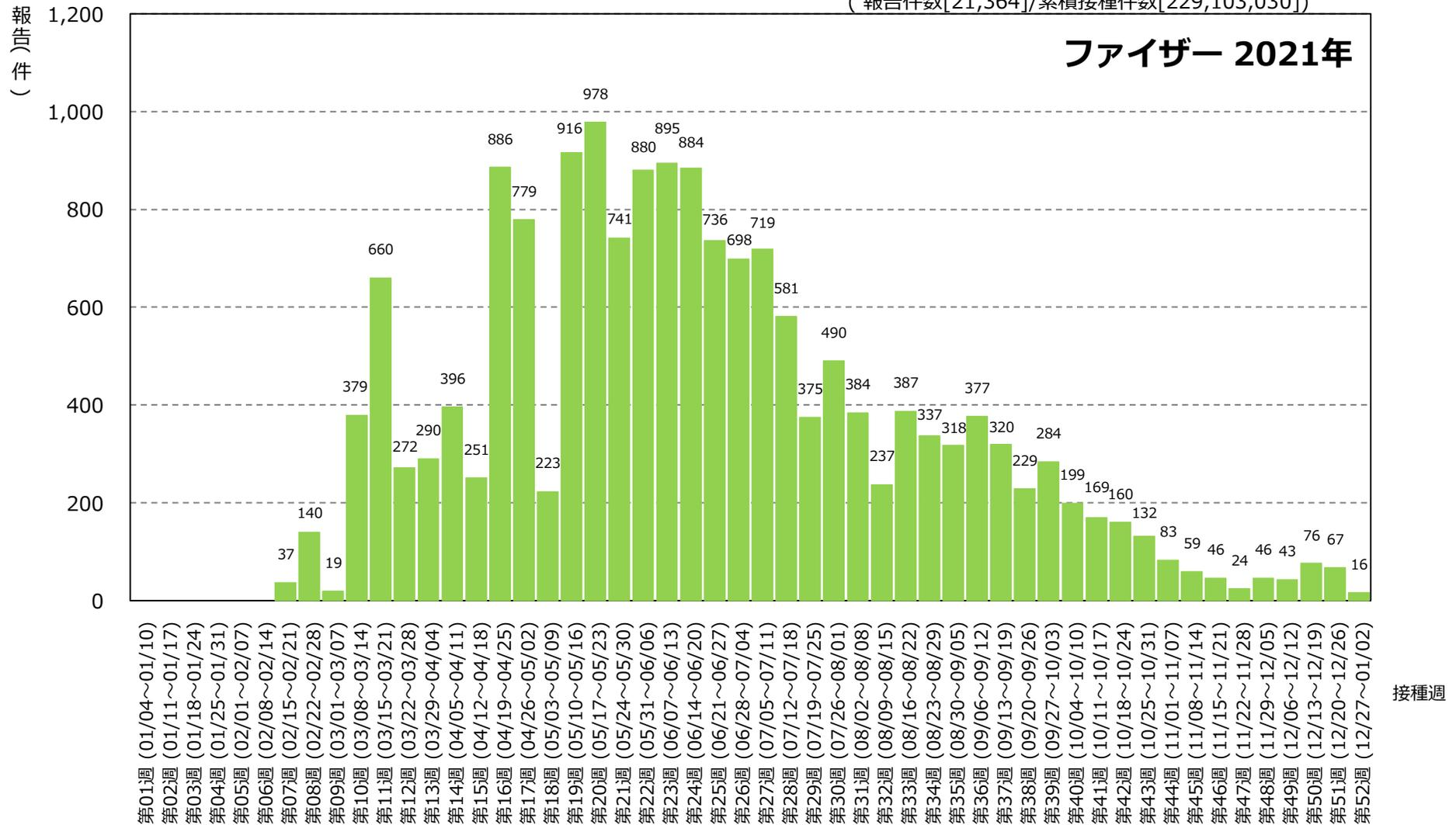
接種週別製造販売業者別報告数（受付日：2021年2月17日～2022年8月7日）

報告頻度=0.009%

（報告件数[21,364]/累積接種件数[229,103,030]）

新型コロナワクチン（ファイザー）（n=21,364）

ファイザー 2021年



※報告件数21,364件（報告人数20,449人）の内訳

グラフ内に表示されている件数：18,433件

グラフ内に表示されている期間よりも以前の接種日：0件

接種日不明：2,931件

※複数の接種日が報告された場合は、該当する疫学週にそれぞれ集計

※複数のワクチンが報告された場合は、該当するワクチンにそれぞれ集計

※2022年から、報告週から受付週へ集計を変更しました

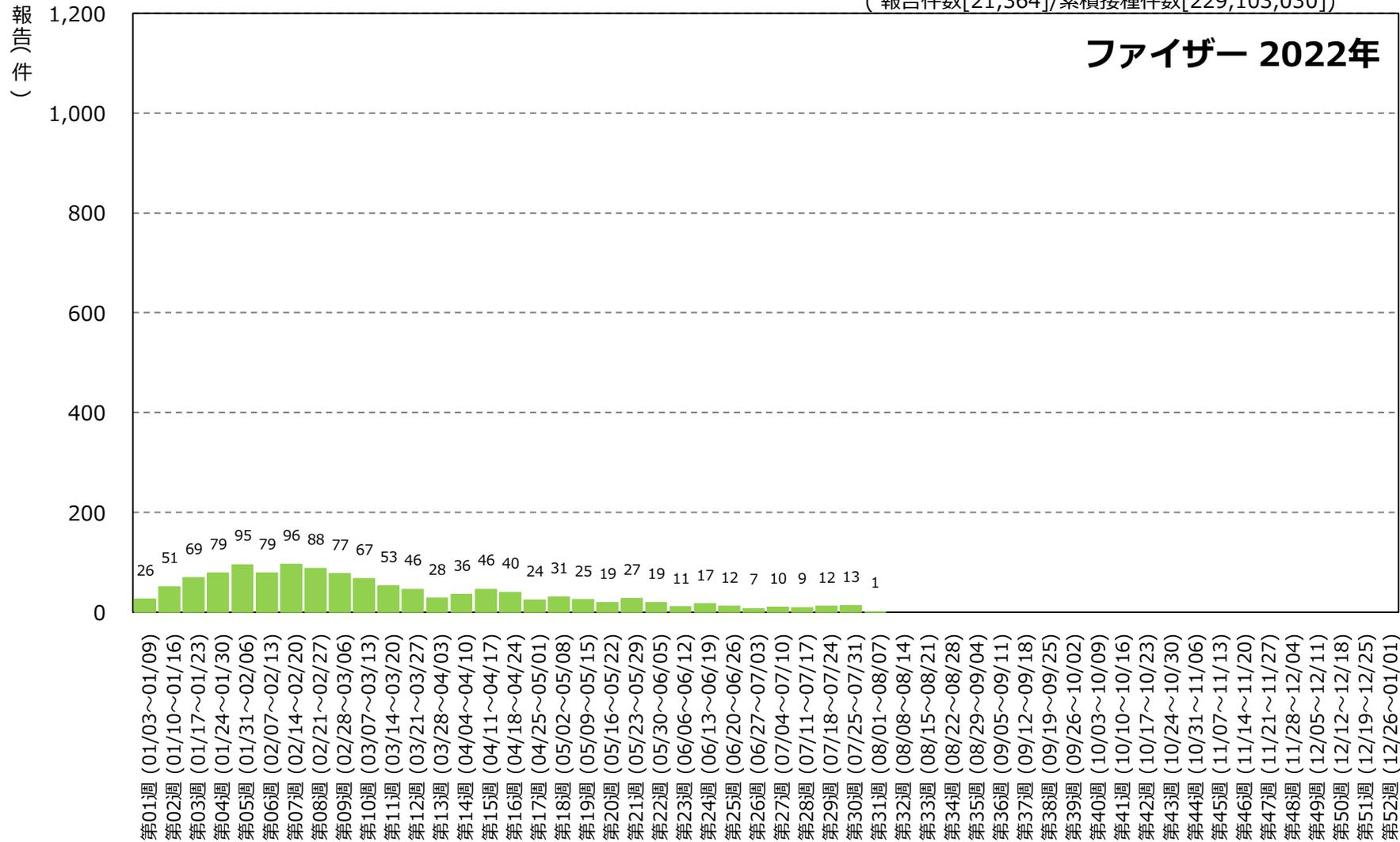
2022年8月7日現在

接種週別製造販売業者別報告数（受付日：2021年2月17日～2022年8月7日）

報告頻度=0.009%  
 （報告件数[21,364]/累積接種件数[229,103,030]）

新型コロナワクチン（ファイザー）（n=21,364）

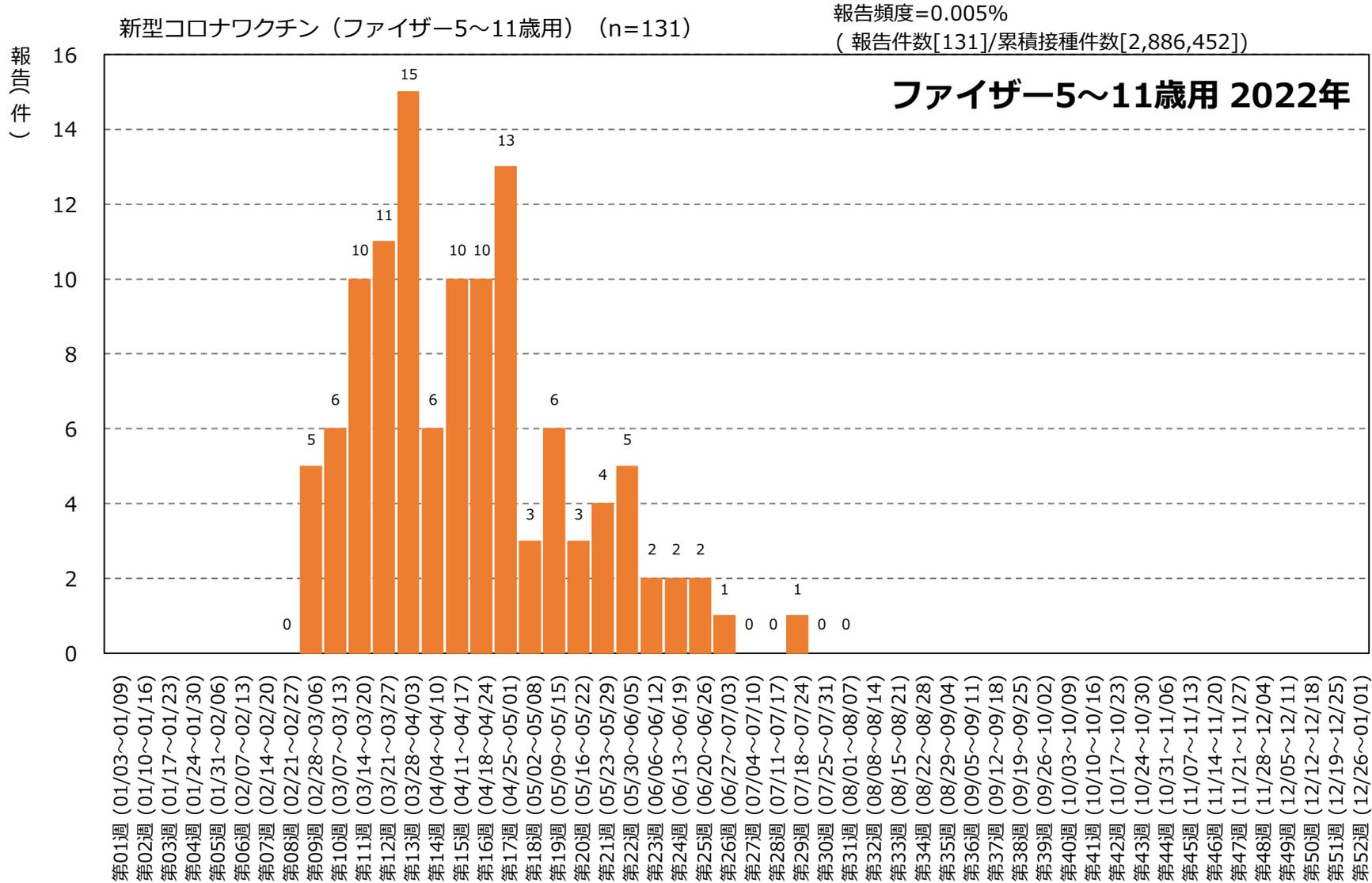
ファイザー 2022年



※複数の接種日が報告された場合は、該当する疫学週にそれぞれ集計  
 ※複数のワクチンが報告された場合は、該当するワクチンにそれぞれ集計  
 ※2022年から、報告週から受付週へ集計を変更しました

2022年8月7日現在

接種週別製造販売業者別報告数（受付日：2022年2月21日～2022年8月7日）



※報告件数131件（報告人数128人）の内訳

グラフ内に表示されている件数：115件

グラフ内に表示されている期間よりも以前の接種日：0件

接種日不明：16件

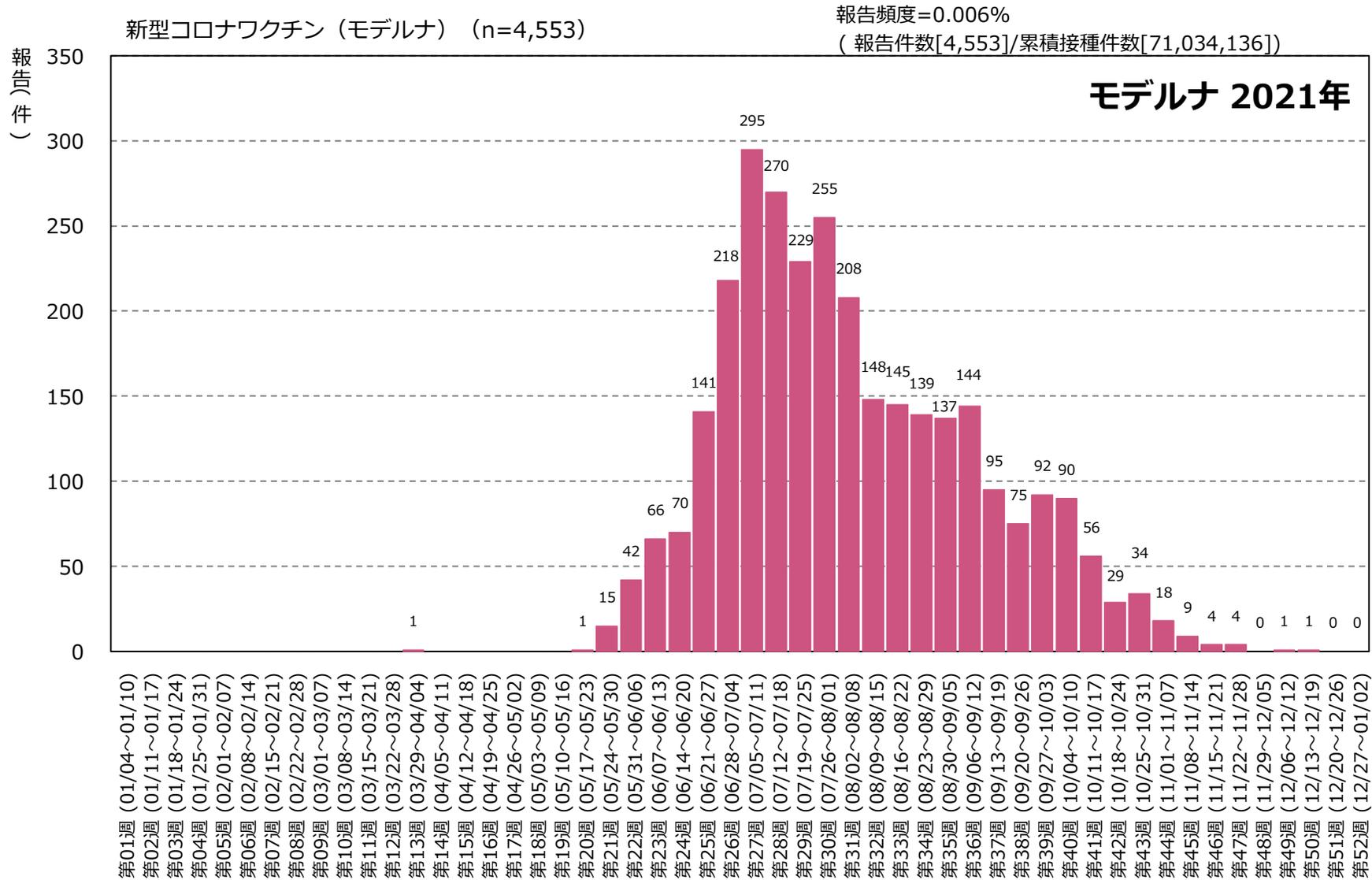
※複数の接種日が報告された場合は、該当する疫学週にそれぞれ集計

※複数のワクチンが報告された場合は、該当するワクチンにそれぞれ集計

※2022年から、報告週から受付週へ集計を変更しました

2022年8月7日現在

接種週別製造販売業者別報告数（受付日：2021年5月22日～2022年8月7日）



※報告件数4,553件（報告人数3,274人）の内訳

グラフ内に表示されている件数：3,614件

グラフ内に表示されている期間よりも以前の接種日：0件

接種日不明：939件

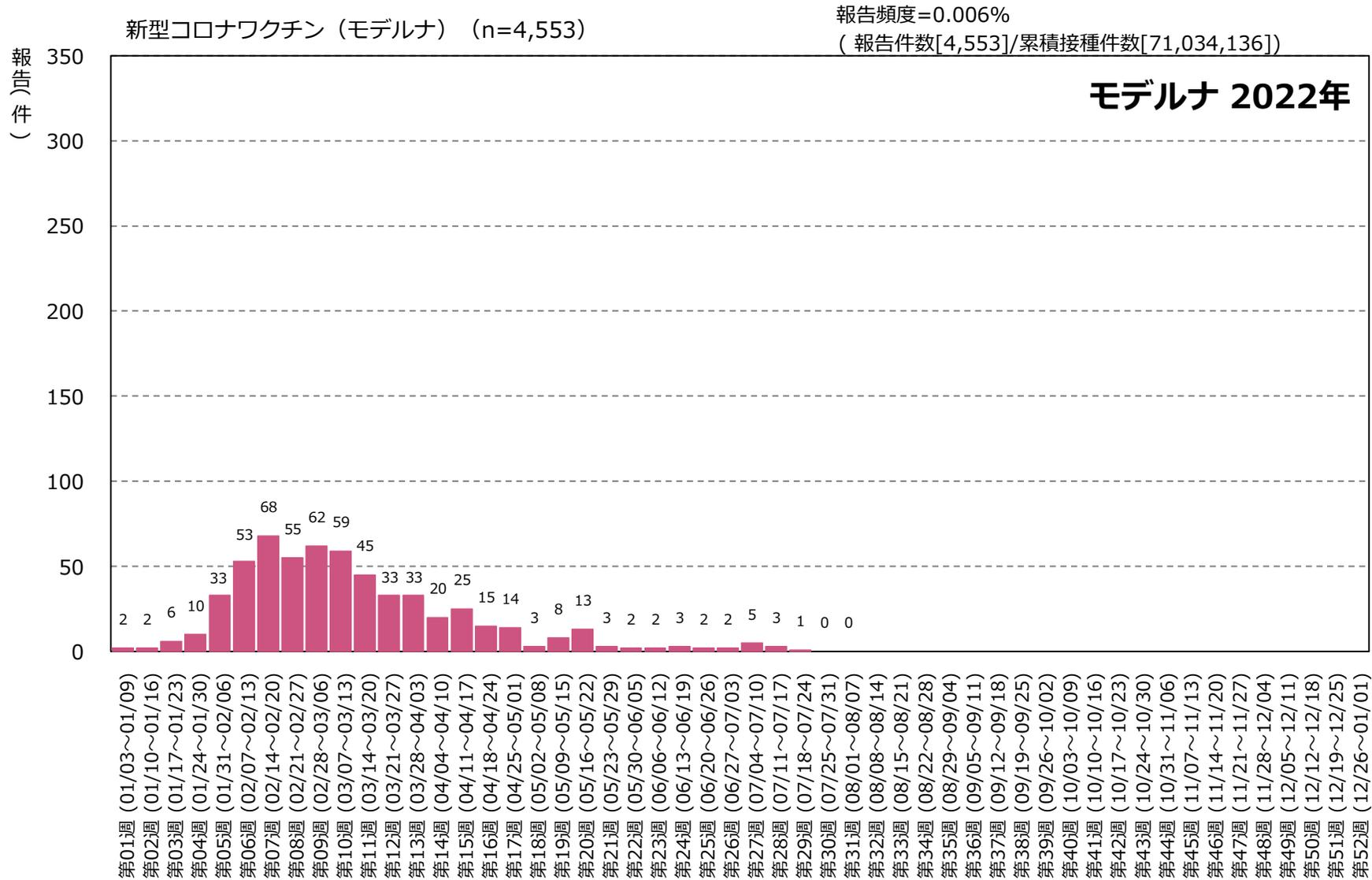
※複数の接種日が報告された場合は、該当する疫学週にそれぞれ集計

※複数のワクチンが報告された場合は、該当するワクチンにそれぞれ集計

※2022年から、報告週から受付週へ集計を変更しました

2022年8月7日現在

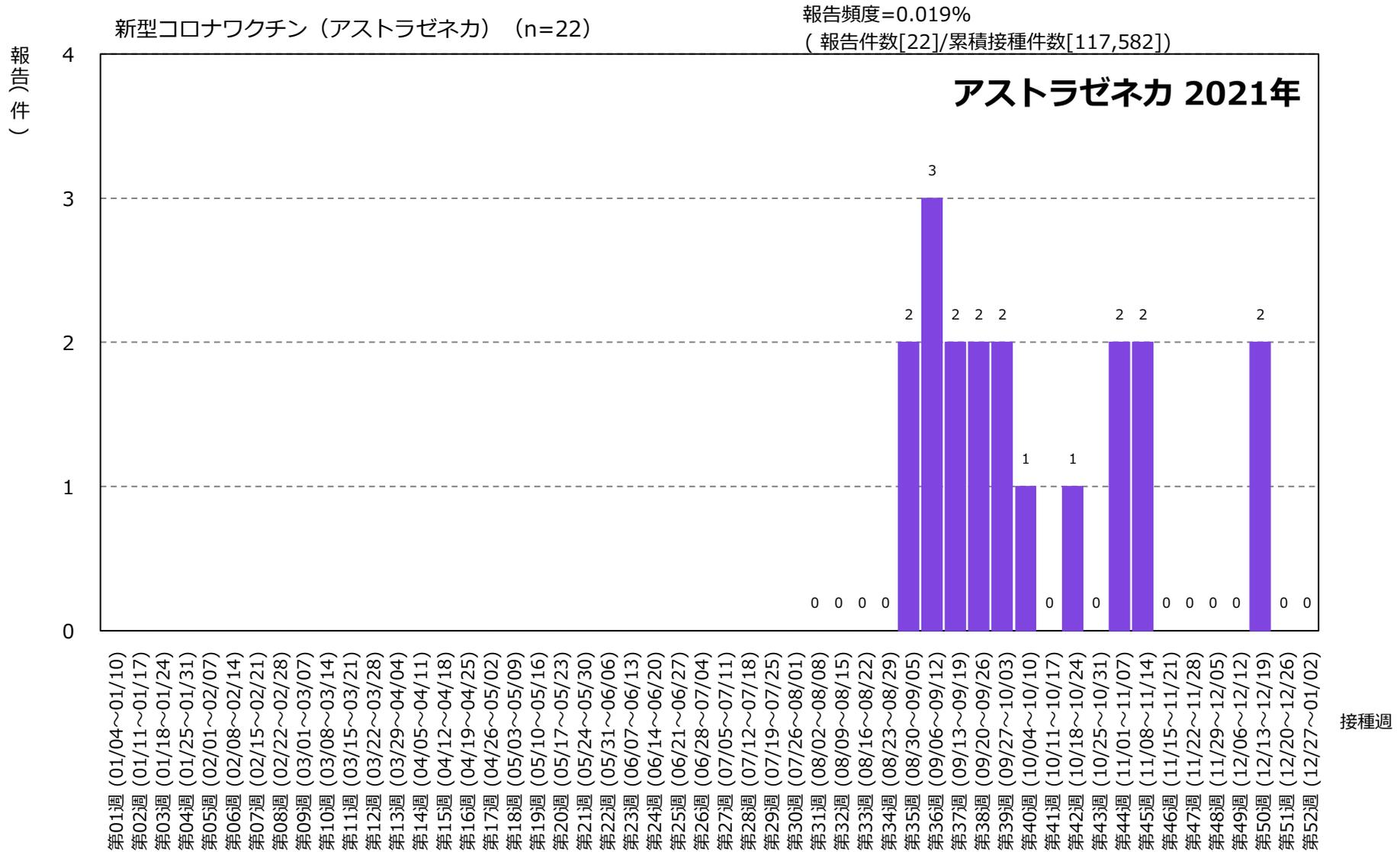
接種週別製造販売業者別報告数（受付日：2021年5月22日～2022年8月7日）



※複数の接種日が報告された場合は、該当する疫学週にそれぞれ集計  
 ※複数のワクチンが報告された場合は、該当するワクチンにそれぞれ集計  
 ※2022年から、報告週から受付週へ集計を変更しました

2022年8月7日現在

接種週別製造販売業者別報告数（受付日：2021年8月3日～2022年8月7日）



※報告件数22件（報告人数18人）の内訳

グラフ内に表示されている件数：19件

グラフ内に表示されている期間よりも以前の接種日：0件

接種日不明：3件

※複数の接種日が報告された場合は、該当する疫学週にそれぞれ集計

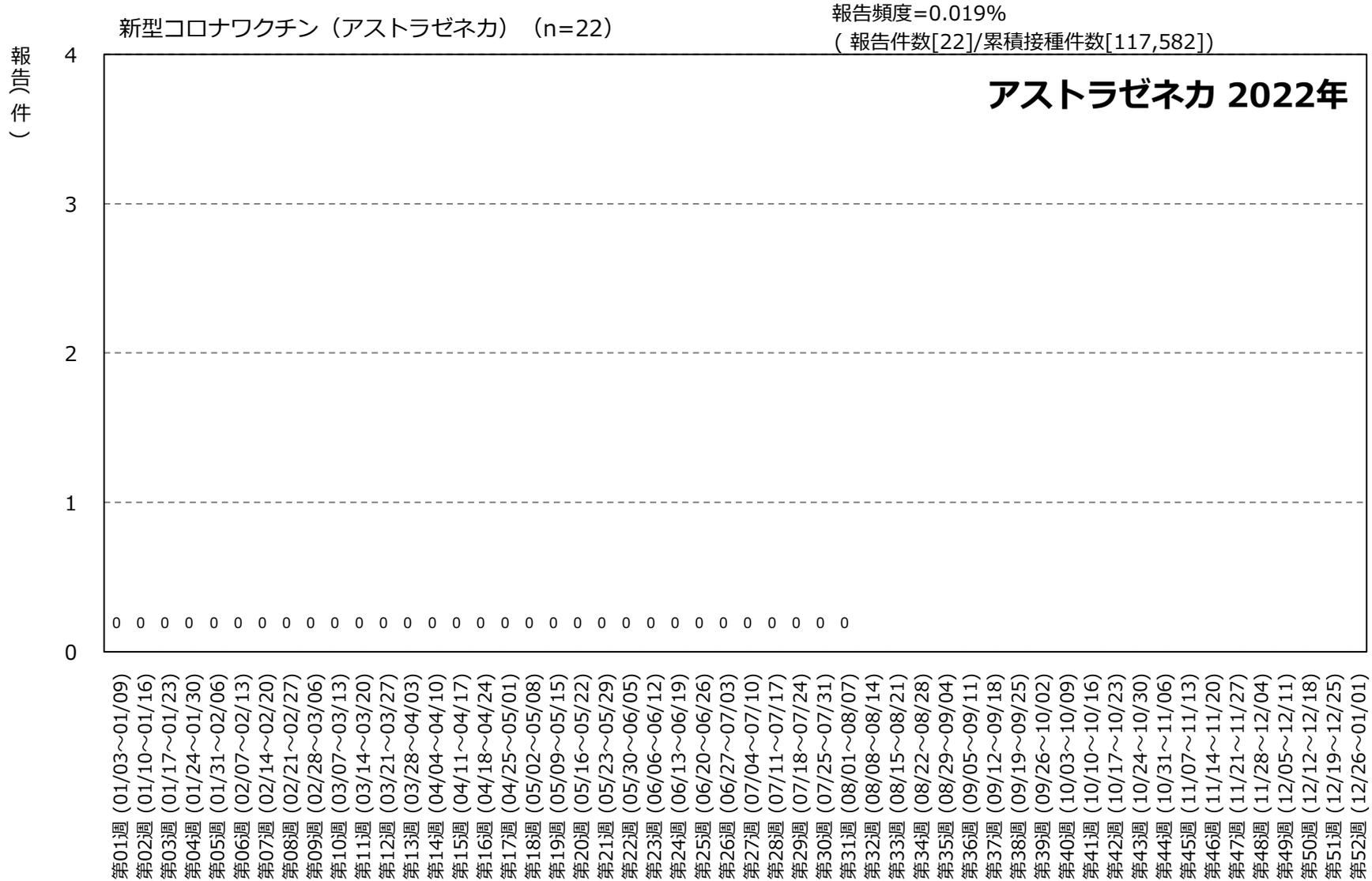
※複数のワクチンが報告された場合は、該当するワクチンにそれぞれ集計

※2022年から、報告週から受付週へ集計を変更しました

2022年8月7日現在

接種週別製造販売業者別報告数（受付日：2021年8月3日～2022年8月7日）

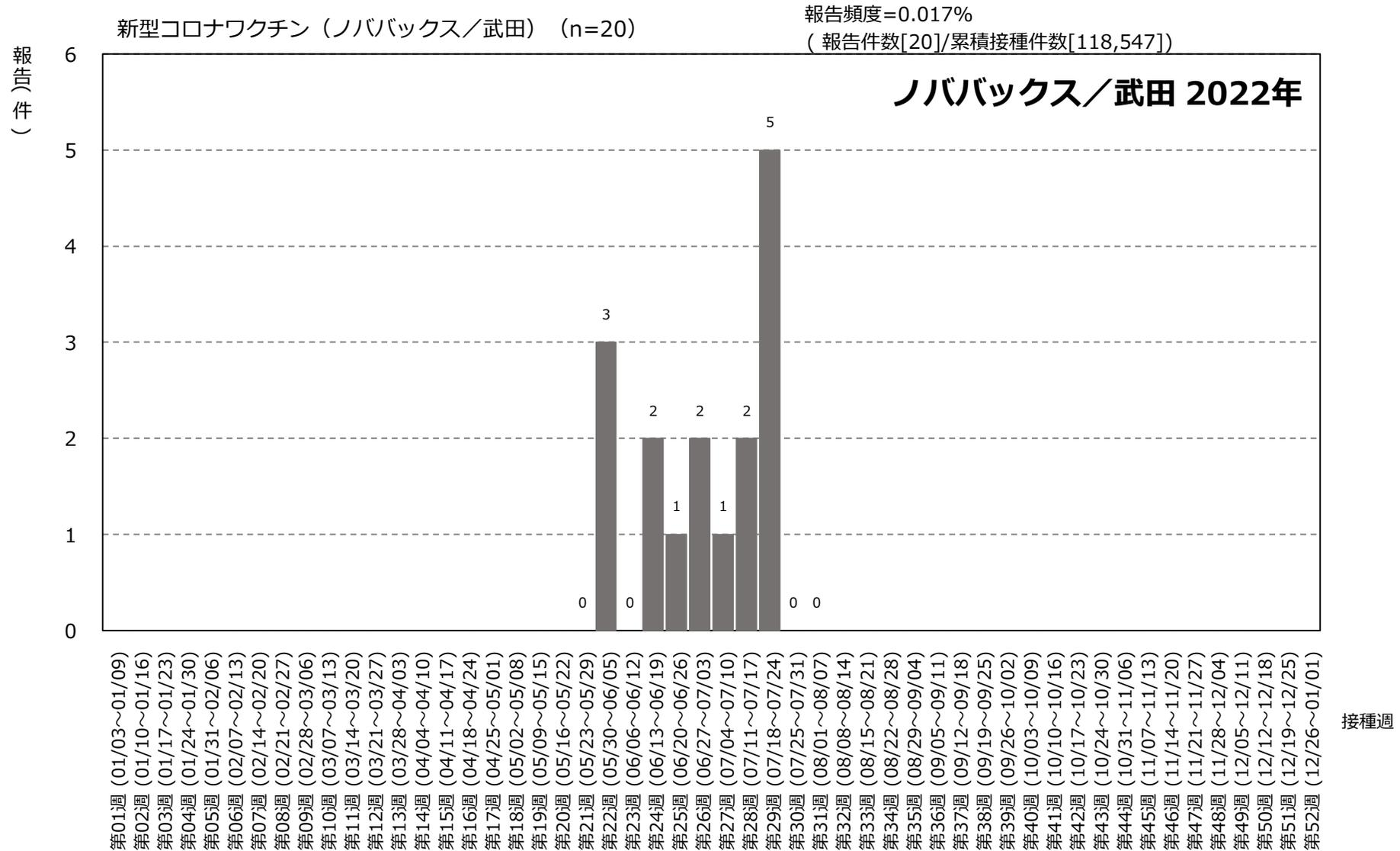
企業報告



※複数の接種日が報告された場合は、該当する疫学週にそれぞれ集計  
 ※複数のワクチンが報告された場合は、該当するワクチンにそれぞれ集計  
 ※2022年から、報告週から受付週へ集計を変更しました

2022年8月7日現在

接種週別製造販売業者別報告数（受付日：2022年5月25日～2022年8月7日）



※報告件数20件（報告人数17人）の内訳

グラフ内に表示されている件数：16件

グラフ内に表示されている期間よりも以前の接種日：0件

接種日不明：4件

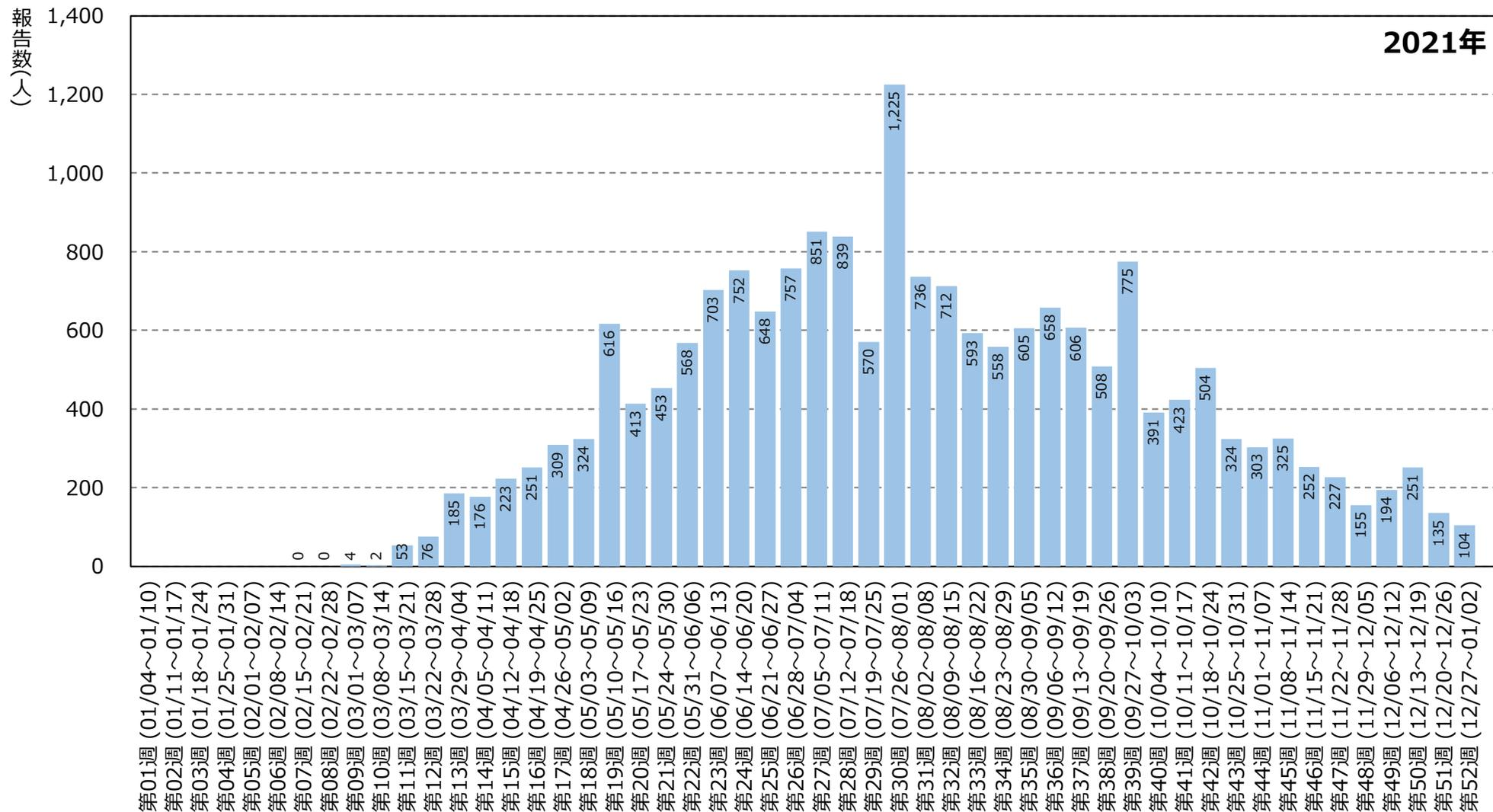
※複数の接種日が報告された場合は、該当する疫学週にそれぞれ集計

※複数のワクチンが報告された場合は、該当するワクチンにそれぞれ集計

※2022年から、報告週から受付週へ集計を変更しました

2022年8月7日現在

週別報告数 (受付日 : 2021年2月17日~2022年8月7日) (n=23,880)

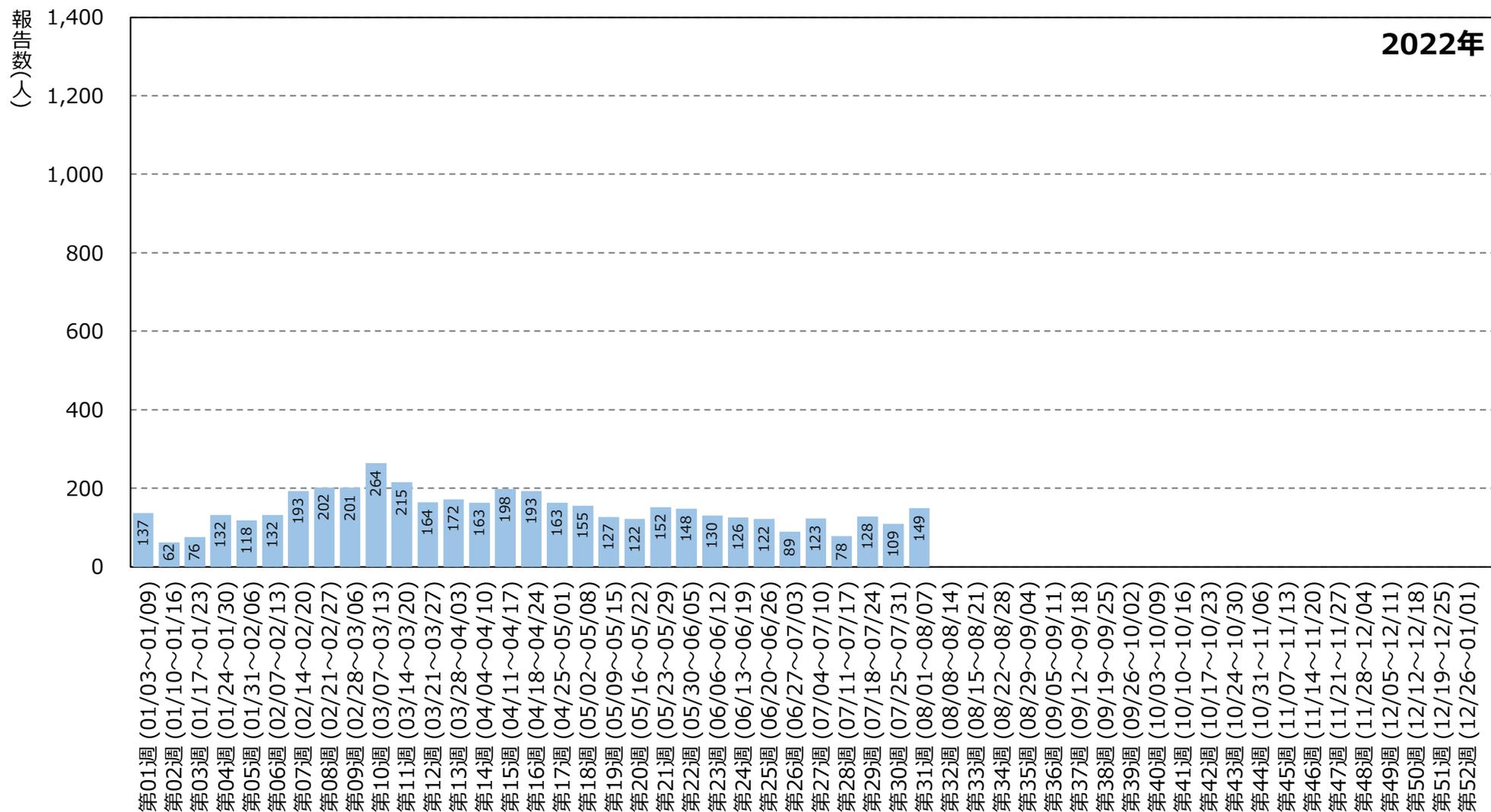


※2022年から、報告週から受付週へ集計を変更しました

届出週

届出週に基づいた報告 2022年8月7日現在

週別報告数 (受付日 : 2021年2月17日~2022年8月7日) (n=23,880)



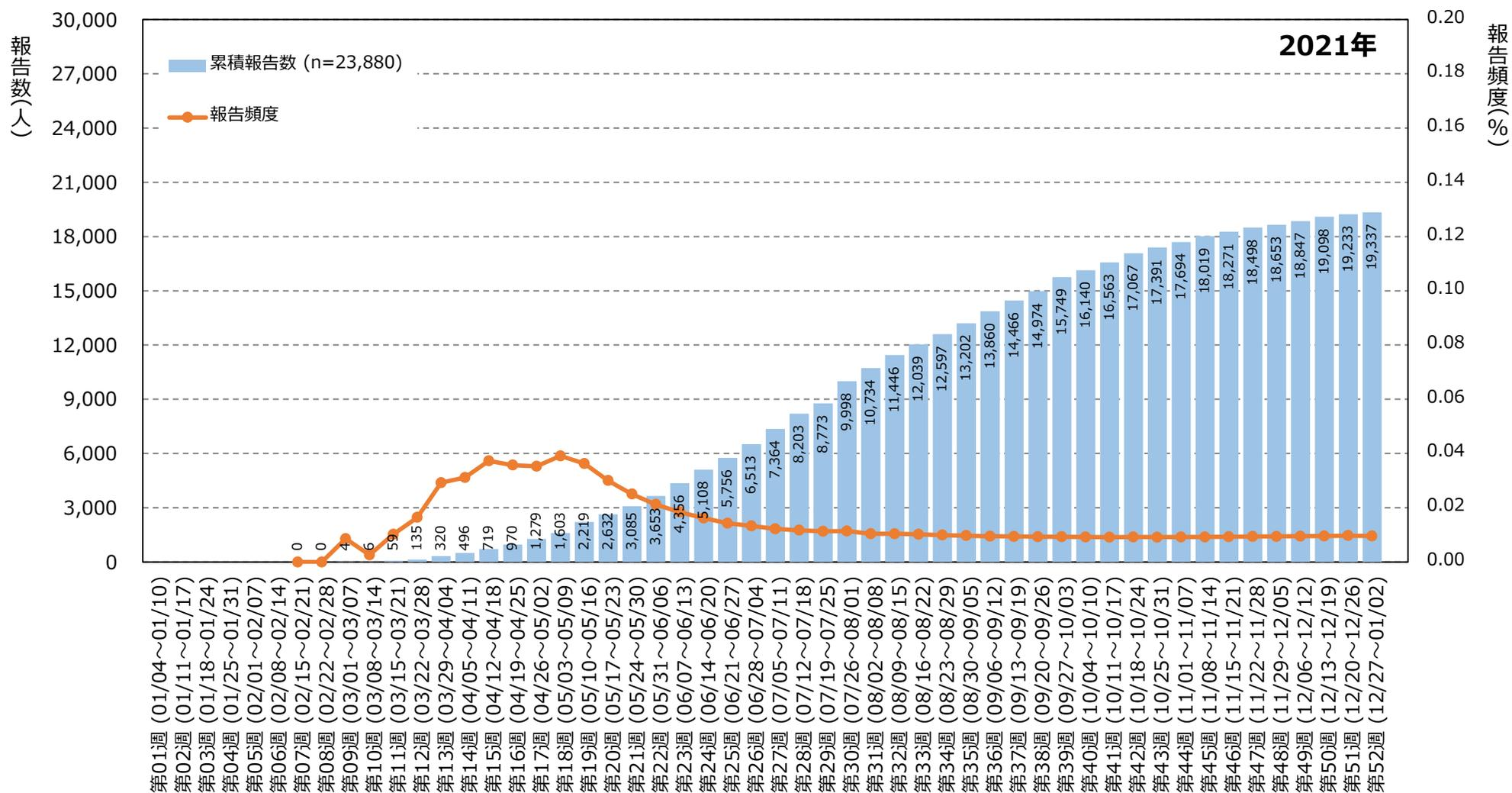
※2022年から、報告週から受付週へ集計を変更しました

届出週

届出週に基づいた報告 2022年8月7日現在

週別累積報告数 (受付日 : 2021年2月17日~2022年8月7日) (n=23,880)

企業報告



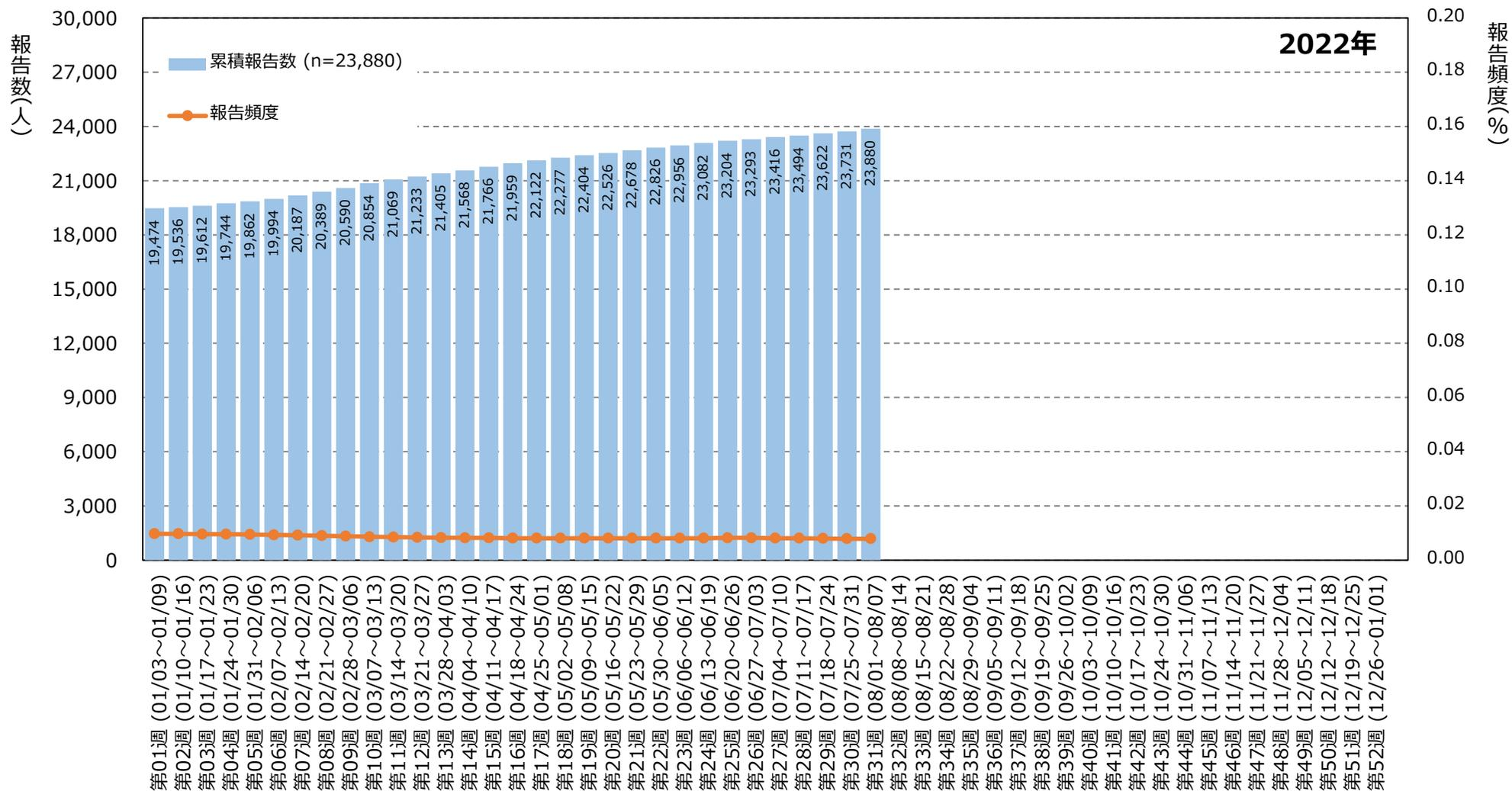
※2022年から、報告週から受付週へ集計を変更しました  
 ※2022年第17週の報告頻度は推計値で算出しました

届出週

届出週に基づいた報告 2022年8月7日現在

週別累積報告数 (受付日 : 2021年2月17日~2022年8月7日) (n=23,880)

企業報告



※2022年から、報告週から受付週へ集計を変更しました  
 ※2022年第17週の報告頻度は推計値で算出しました

届出週

届出週に基づいた報告 2022年8月7日現在

接種から発症までの期間別報告数(ワクチン別・症状別) (受付日: 2021年2月17日~2022年8月7日)

企業報告  
2022年8月7日現在

※1 報告に複数の症状があった場合は、該当する症状にそれぞれ集計  
 ※同じ種類のワクチンを複数回接種した場合は、各接種日から発症までの期間にそれぞれ集計  
 ※複数のワクチンが報告された場合は、該当するワクチンにそれぞれ集計  
 ※症状名「TTS」(血栓症・血栓塞栓症(血小板減少を伴う))は、2021年8月3日以降に報告があったもののみ集計  
 ※症状名「心筋炎」「心膜炎」は、2021年12月6日より、接種から28日以内に発症した場合に予防接種法に基づき報告義務となりました。なお、本票では2021年2月17日以降に報告があったすべてを集計しています。  
 ※2022年から、報告週から受付週へ集計を変更しました

新型コロナワクチン (ファイザー)	合計報告数(人)	合計報告症状数(件)	接種から発症までの期間別報告数(件)																												左記のうち対象外報告数(件)							
			0日	1日	2日	3日	4日	5日	6日	7日	8日	9日	10日	11日	12日	13日	14日	15日	16日	17日	18日	19日	20日	21日	22日	23日	24日	25日	26日	27日		28日	29日	30-60日	61-90日	≥91日	不明	発症後接種
アナフィラキシー	3287	3303	3018	54	12	5	7	1	2	1	1	2	3	1	1	2	1	1	1	1	1	1	2	1	2	1	1	1	1	1	2	2	1	185	3	1		
TTS	57	57	3	3	6	1	2	3	3	2	4	3	1	2	2	1	2	2	1	3	5	5	1	1	1	1	2	1	2	1	1	2	1	14				
心筋炎	479	483	38	54	89	57	27	6	4	7	5	7	1	6	1	2	4	7	1	3	7	1					2	1		1			7	2	4	139		1
心膜炎	199	200	15	30	39	21	9	5	5	4	2	6		6	2	1		2	1	1			2	1			1			1			7			40		

けいれん	496	497	286	54	37	11	8	3	2	3	2	3	2	2	3	1	3	1	2			3	3	2	1	1				1	1	6		2	58		5		
半胱シ・パレ症候群	200	202	26	20	6	11	7	7	6	6	5	7	4	9	6	3	4	3	4	2	3	5	5	1	3	4						6	1	2	35		3		
急性散在性脳脊髄炎(ADEM)	64	64	7	4	5	4	5	2	4	3	3	2	2	1	1	1		1		1	1	1										1		1	12				
血栓性血小板減少性紫斑病	7	7	1					1	1	2	1	1																											
血小板減少性紫斑病	128	132	2	4	10	1	7	5	5	6	4	3	2	1	3	3	2	3		3		1	1	1	1	1			1		1		9	4	1	44		1	
血小板減少症	252	257	14	13	18	19	20	10	6	16	7	7	7	5	1	6	4	4	3	1		5	1	1	2	2	3	3	1	1			12	2	3	61			
DIC	59	59	2	6	2	5	2	2	2	2	5	1	4		2				1		1	1	1	1			2					1	1	1	16		1		
血管炎	96	97	8	7	7	6	6	3	2	2	2	4	3	1		1	3		1	2		1								1		2	2	3	29		2		
毛細血管障害症候群	8	8	1	2	2																																3		
精嚢性結膜炎	48	48	9	4	1	4	3	2		4	1	1		1	1		1	1	1		1	1	1	1							4		1	7					
結膜炎	19	20	2	1	2		1	1	1	1	1	1																								1	9		
脳炎・脳症	83	86	13	8	2	7	2	1	2	4	4	2	1	1	2				1	1	1	1			1						3	1	4	24		1			
神経炎	54	56	5	8	3	5	3	3	2				3	2	1			1	1		1	3	1	2						1						11			
摂食神経性嘔吐(NMO)	25	26	1	2		1	1	1	1		1						1				1	1	1		1						2	1	1	8					
摂食神経炎	22	22	1		1	3	1	1	1								1	1	1																	8			
摂食神経周囲炎	1	1																																		1			
顔面神経麻痺	279	283	37	26	26	32	15	15	4	6	4	9	5	6	3	2	2	3	1	3	4	5	2		1	1		2			3	5	2	1	57		1		
血管迷走神経反射・失神を伴う	34	34	1	1	1																															3		2	
血管迷走神経反射	635	635	600	7	5	1					1	1																								18		6	
失神	222	224	149	12	7	5	4		2		4	1	2	1	1	1	1				1	1	1		1	1									1	30			
失神寸前の状態	275	275	242	2	3	1															1														26		2		

好酸球性心筋炎	4	4			1																															2				
免疫性心筋炎	3	3																																		3				
敗血症性心筋炎	1	1																																						
胸膜心膜炎	1	1																																			1			
収縮性心膜炎	3	3					1																													2				
急性心不全	105	106	26	18	14	6	6	5	3	3	2			2	1																					16		1		
心不全	221	223	26	34	17	12	17	6	4	7	5	2	5	6	2		1	6	1	1		1			1	1						11	1	2	54		4			
その他の心不全			5	4	6	5	4	1	2							1					1	1	1												1	1	8			
心筋梗塞	319	321	50	38	26	30	13	7	8	2	4	3	5	6	2	7	4	3	2	2	1	3		2	1								6	2	2	91		2		
心筋症	43	43	4	6	5	4	6	2		1	1		1								1															10				
ストレス心筋症	28	28	6	3	2	3	2																													6		1		
不整脈性右室心筋症	1	1	1																																					
心筋損傷	3	3																																		2				
大動脈解離	71	72	17	11	3	3	2	3	1	1	2			2		1	2	1					1	1										2		1	18		3	
不整脈	234	237	69	17	23	18	8	4	1	1	2	3		1	1	4		1		1	1															79				
その他の不整脈			118	43	34	35	19	12	9	2	14	5	6	3	1	8	7	4	4	2	7	1	2	2			1	2	1	3	1		9	2	6	97		6		
血栓症	171	174	15	10	11	10	7	8	8	3	3	1	3	2			1	3	1		2	4	1		1	1	2	2		1	1	2	2		4	2	1	67		3
大脳静脈洞血栓症	24	24	1	2	1	1	3	2	2				2																							2		6		
大脳静脈血栓症	10	10				1							1	1																						1	6			
その他の脳動脈血栓症			4	3	5	1	1		2	2	1		2																							3		6		
深部静脈血栓症	100	101	4	10	3	8	7	6	3	1	1	1	1	5	4	3	1	2	3	2	2	2	1	1	1		1	2				1	1	2	1	22		1		
四肢静脈血栓症	26	26	2	4	1	2	1				1	1	2	1	1	2																								







